

# **BALANCE GENERAL**

•3

 $\mathbf{x}$ 

# AL 31 DE MARZO DE 2019 Y 2018

# (Expresado en Guaraníes)

	31.03.2019	31.03.2018
ACTIVO		3
Corriente		
Disponibilidades - Nota 4	226.513.670	75.882.676
Créditos - Nota 5	19.596.382.147	24.961.763.615
Inversiones	594.624.627	44.624.627
Bienes de Cambio - Nota 6	33.232.834.455	31,693.602.464
Cargos Diferidos - Nota 6 , a)	2.593.875.095	4.504.552,018
Total Activo Corriente	56.244.229.994	61.280.425.400
No Corriente		
Bienes de Uso - Nota 2, c) - Anexo A	52.362.783.589	51.059.933.202
Software Anexo B a)	250.597.339	510.467.773
Intangibles Anexo B b)	872.319.217	1,317,233,236
Cargos Diferidos No Corrientes- Nota 6 , b)	4.318.289.189	4.251.696,660
Créditos No Corrientes - Nota 5	12.986.503.233	
Total Activo no Corriente	70.790.492.567	57.139.330.871
TOTAL ACTIVO	127.034.722.561	118.419.756.271
PASIVO		
Corrient <del>e</del>		
Deudas Comerciales - Nota 7	18.797.420.547	18.725.178.958
Deudas Financieras - Nota 8	7.032.706.141	9.464.723.788
Deudas Fiscales - Nota 9	146.290.653	331.920.923
Deudas Sociales - Nota 9, a)	7.014.519,283	8.325.462.709
Otras Deudas		
Provisiones - Nota 10	871.134.435	3.286.658.666
Total Pasivo Corriente	33.862.071.059	40.133.945.044
No Corriente		
Deudas Comerciales - Nota 7	8.476.900,000	9.217.599.111
Deudas Financieras - Nota 8	29.805.619.422	27.933.866,585
Total Pasivo no Corriente	38.282.519.422	37.151.465.696
TOTAL PASIVO	72.144.590,481	77.285.410.740

PATRIMONIO NETO			
Capital Social - Nota 14	52.896.000.000		44.496.000.000
Aporte Irrevocable a Capitalizar	36.487.534.110	52	8.403.600.000
Reserva Legal	815.186.100		815.186.100
Reserva de Revalúo Ley 125/91	7.199.789.169		5.538.188.310
Revalúo Técnico - Nota 12	8.712.553.621		8.712.553.621
Resultados Acumulados	{44,785,031,659}		(23.925.389.147)
Resultado del Ejercicio	(6.435.899.261)		(2.905.793.353)
TOTAL PATRIMONIO NETO	54.890.132.080		41.134.345.531
TOTAL PASIVO Y PATRIMONIO NETO	127.034.722.561		118.419.756.271

Las notas y anexos que se adjuntan forman parte de los estados financieros

1

13



MIGUEL Firmado GUILLERMO digitalmente por MIGUEL GUILLERMO OLMEDO VERA OLMEDO Fecha: 2019.05.30 10:54:38 -04'00' VERA





















### **ESTADO DE RESULTADOS**

# AL 31 DE MARZO DE 2019 Y 2018

# (Expresado en guaraníes)

8	31.03.2019	31.03.2018
Ventas Netas	14.335.995.760	16.838.788.765
Menos: Costos de Mercaderías Vendidas (Anexo	(13.733.176.382)	(14.111.717.587)
Ganancia Bruta	602.819.378	2.727.071.178
Menos: Gastos Operativos		
De Comercialización (Anexo H)	(739.940.851)	(186.658.063)
De Administración (Anexo H)	(2.724.449.650)	(4.845.355.678)
	(3.464.390.501)	(5.032.013.741)
Resultado por Operaciones Ordinarias	(2.861.571.123)	(2.304.942.563)
Más: Ingresos Extraordinarios - Nota 11	579.951.915	428.744.612
90066 1	579.951.915	428.744.612
Menos: Gastos No Operativos (Anexo H) - Nota	{1.342.176.448}	2 <del>7</del>
Menos: Gastos Financieros (Anexo H)	(2.812.103.605)	(1.029.595.402)
	(4.154.280.053)	(1.029.595.402)
Resultado por Operaciones No Operativas	(3.574.328.138)	(600.850.790)
Ganancia del Ejercicio	(6.435.899.261)	(2.905.793.353)
Impuesto a la Renta		
Ganancia Neta	(6.435.899,261)	(2.905.793.353)

Las notas y anexos que se adjuntan forman parte de los estados financieros

÷.

16

# JORGE ROLANDO BUNCHICOFF

Firmado digitalmente por JORGE ROLANDO BUNCHICOFF Fecha: 2019.05.30 10:04:41 -04'00'

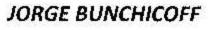
Firmado MIGUEL digitalmente por GUILLERM MIGUEL GUILLERMO O OLMEDO OLMEDO VERA Fecha: 2019.05.30 VERA 10:55:15 -04'00'



**5**8

32



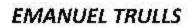















# ESTADO DE EVOLUCIÓN DEL PATRIMONIO NETO AL 31 DE MARZO DE 2019 Y 2018

RUBROS	CAPITAL SOCIAL	APORTE DE CAPITAL		RESERVAS		RESERVAS RESULTADOS		005	Total Patrimonio Neto al
	INTEGRADO		Legal	Revalúo	Técnico	Acumulados	Ejercicio	cierre	
Saldo al 30/09/2017	44.496.000.000	8.403.600.000	815.186.100	5.538.188.310	8.712.553.621	(23.925.389,147)	(2.905.793.353)	41.134.345.531	
Transferencia de cuentas	1000 1		-	-	-	(20,859,642,512)		(20.859.642.512	
Aporte Irrevocable a Capitalizar	8,400,000.000	28.083.934.110	-	-	-	-	2	36.483.934.110	
Reserva de Revalúo del Ejercício	6 <u>1</u> 0		-	1.661.600.859	**	<b>1</b> 5		1.661,600.859	
Reserva Técnico	1.51		* -	-			<u>~</u>	3 <b>4</b> 43	
Reserva Legal			-	-			÷		
Resultado del Ejercicio	(450)		50 10		-	-	(3.530.105.908)	(3.530.105.908	
Totales al 31/03/2019	52.896.000.000	36.487.534.110	815.186.100	7.199.789.169	8.712.553.621	(44.785.031.659)	(6.435.899.261)	54.890.132.080	
Totales al 31/03/2018	44.496.000.000	8.403.600.000	815.186.100	5.538.188.310	8.712.553.621	(23.925.389.147)	(2.905,793.353)		

Las notas y anexos que se adjuntan forman parte de los estados financieros

74





(Expresado en guaraníes)









### ESTADO DE FLUJOS DE EFECTIVO

### AL 31 DE MARZO DE 2019 Y 2018

## (Expresado en guaraníes)

10

DESCRIPCION	31.03.2019	31.03.2019
FLUJO DE EFECTIVO POR ACTIVIDADES OPERATIVAS	(34.757.200.814)	2.487.911.910
VENTAS NETAS (COBRO NETO)	(6.724.905.811)	21.435.540.076
PAGO A PROVEEDORES (PAGO NETO)	(24.287,994.553)	(18.030.276.579)
EFECTIVO PAGADO A EMPLEADOS	(1.346.829.624)	2.842.391.583
EFECTIVO GENERADO (USADO) POR OTRAS ACTIVIDADES OPERATIVAS	(1.245.763.801)	(3.402.146.856)
PAGO DE IMPUESTOS	(1.151.707.025)	(357.596.314)
FLUJO DE EFECTIVO POR ACTIVIDADES DE INVERSIÓN	(1.042.979.953)	(1.145.371.938)
AUMENTO/DISMINUCIÓN NETO/A DE INVERSIONES TEMPORARIAS		
AUMENTO/DISMINUCIÓN NETO/A DE INVERSIONES A LARGO PLAZO		2 <b></b> ()
AUMENTO/DISMINUCIÓN NETO/A DE PROPIEDAD, PLANTA Y EQUIPO	(1.042.979.953)	(1.145.371.938)
FLUJO DE EFECTIVO POR ACTIVIDADES DE FINANCIAMIENTO	35.950.811.761	(2.261.847.803)
APORTE DE CAPITAL	36.483.934.110	8.403.600.000
AUMENTO/DISMINUCIÓN NETO/A DE PRÉSTAMOS	(533.122.349)	(10.665.447.803)
DIVIDENDOS PAGADOS	•	
AUMENTO/DISMINUCIÓN NETO/A DE INTERESES		( <del>14</del> )
EFECTO DE LAS GANANCIAS O PÉRDIDAS POR DIFERENCIAS DE TIPO DE CAMBIO	226.513.670	75,882,676
AUMENTO/DISMINUCIÓN NETO/A DE EFECTIVOS Y SUS EQUIVALENTES	150.630.994	(919.307.831)
EFECTIVO Y SUS EQUIVALENTES AL COMIENZO DEL PERIODO	75.882.676	995.190.507
EFECTIVO Y SUS EQUIVALENTES AL CIERRE DEL PERIODO	226,513.670	75,882,676

- 51

3

23

53

Las notas y anexos que se adjuntan forman parte de los estados financieros

20

12

100



MIGUEL **GUILLERMO** OLMEDO VERA Fecha: 2019.05.30 10:56:34 -04'00'

Firmado digitalmente por MIGUEL GUILLERMO OLMEDO VERA

Firmado digitalmente Emm <sup>digit</sup> anuel Trulls Fecha: Trulls 2019.05.28 15:56:31 -04'00' 











#### NOTAS A LOS ESTADOS FINANCIEROS AL 31 DE MARZO DE 2019

#### 1. El Ente.

La empresa Blue Design S.A. fue constituida por Escritura Pública Nº 30 de fecha 12 de abril de 1999, pasada ante el Escribano José Maria Livieres Guggiari siendo aprobados sus Estatutos Sociales e Inscripta en el Registro Público de Comercio, Bajo el Nº 530, Serie B, Folio 3026 y siguientes, Sección Contratos, el 27 de Mayo 1999.

Los Estatutos Fueron modificados según Escrituras Pública Nº 4 de 15 diciembre de 2011, Inscripta en el Registro Público de Comercio de 16 de Marzo de 2011, bajo el Nº 161 Serie D y al folio 1790.

La Sociedad tiene como actividad principal la producción, industrialización, comercialización y transformación de materias primas, insumos fabricación y/o la elaboración de prendas de vestir así como aquellas actividades directa y/o indirectamente relacionadas como éstas, como maquila importación de materias primas, suministros, máquinas y equipos la distribución, comercialización y exportación de productos en el ramo textil. Su domicilio legal actual está ubicado en la calle del Carmen Nº 300, Barrio Fátima de la ciudad de San Lorenzo, República del Paraguay.

El 02 de enero de 2009 la sociedad suscribió un contrato de suministro bajo sistema de maquila de exportación entre Blue Design Holding Inc. y Blue Design S.A. considerada como Matriz y Maquiladora respectivamente. La Matriz proporcionará las materias primas y los insumos necesarios o, los medios que considere necesarios para adquirirlos, así como la asistencia técnica y formación del personal de la maquiladora. La maquiladora es la elaboradora de productos del ramo textil y se compromete a suministrar la totalidad de los productos que se obtiene de los procesos sobre la materia prima suministrada por la matriz.

En fecha 15 de diciembre de 2011 la sociedad suscribió un acuerdo de incorporación de accionistas, en razón de una estrategia comercial, operativa y financiera de Blue Design S.A. y Blue Design Holding INC, con Trenou Company Sociedad Anónima. A través del referido acuerdo las partes acordaron que este último ingrese como accionista con una cantidad de acciones que represente el 25% del capital social, realizando un aporte de U\$S. 2.500.000, tal como se menciona en la página 1. Cabe señalar que de conformidad con lo establecido en el mencionado acuerdo, la totalidad del aporte será destinado exclusivamente al proyecto.

En fecha 29 de julio de 2013 los estatutos sociales fueron nuevamente modificados según escritura Pública Nº 38, en el mismo la participación accionaria de la sociedad al 31 de diciembre de 2013 queda conformada de la siguiente manera; A}Jorge Bunchicoff suscribe 8.076 acciones clase A por un valor de ocho mil setenta y seis millones de guaraníes, B)Blondies S.A. suscribe 8.076 acciones clase A por un valor de ocho mil setenta y seis millones de guaraníes y C)Trenou Company S.A. suscribe 5.384 acciones clase B.

Según Acta Asamblea General extraordinaria Nro. 34 de fecha 26 de diciembre de 2014 se ha tomado la decisión de modificación de los estatutos sociales. Artículo 1º del Capítulo I. La sociedad Blue Design S.A. girará a partir de la inscripción en los registros públicos bajo la denominación de Blue Design S.A.E. Artículo 5to. del Capítulo II de la presente acta, se establece que el capital social se fija en la cantidad de guaraníes veinte y dos mil millones (22.000.000.000)

en que se encuentran representadas en 22.000 acciones ordinarias nominativas con un valor nominal guaraníes un millón (1.000.000) cada una. La composición accionaria queda de la siguiente manera, mencionada en el artículo trigésimo primero del capítulo III, quedan emitidas veintidós mil acciones nominativas de un millón de guaraníes cada una, de las cuales quedan suscriptas e integradas 21.536 acciones de la siguientes manera A)Jorge Bunchicoff suscribe 6.784 acciones clase a por un valor de seis mil setecientos ochenta y cuatro millones de guaraníes, numeradas del 1 al 6.784 B)Blondies S.A. suscribe 6.784 acciones clase A por un valor de seis mil setecientos ochenta y cuatro millones de guaraníes, numeradas del 6.785. al 13.568 C)Zelinger Company S.A. suscribe 7.968 acciones clase B por un valor de siete mil novecientos sesenta y ocho millones de guaraníes.

Las acciones de Blue Design S.A. pertenecientes a Trenou Company S.A. pasaron a pertenecer a la empresa Zelinger Internacional S.A. en fecha 31/12/2014, este hecho es posterior a la Asamblea General Extraordinaria № 34 de fecha 26/12/2014.

A fin de cumplir con los requisitos previstos en la Ley 1.284/98 del Mercado de Valores, los estatutos de la sociedad fueron modificados por Escritura Pública Nº 11 del 25 de febrero de 2015, pasada ante la Escribana Pública Silvana Peroni Giralt, titular del Registro Nº 527; Inscripta en el Registro Público de comercio bajo en Nº 499, Serie "B", Folio 6517, el 20/05/2015 y en el Registro de Personas Jurídicas y Asociaciones, bajo en Nº 170, Folio 1622 y siguientes, serie E, el 20/05/2015.-

Según Acta de asamblea extraordinaria de accionistas Nº 36 del 20 de abril de 2015, los accionistas deciden aumentar el capital social de la empresa. Capital

Social (de acuerdo al artículo 5 de los estatutos sociales): Gs. 27.568.000.000 (Guaraníes Veintisiete Mil Quinientos Sesenta y Ocho Millones).

Representado por 27.568 (Veintisiete mil Quinientos Sesenta y Ocho) acciones ordinarias de Gs. 1.000.000 (Un Millón) cada una, que a la vez están enumeradas del 0001 al 13.784 Clase A y del 0001 al 13.784 Clase B. Las cuales según Acta de Asamblea Ordinaria de Accionistas Nº 37 del 20 de abril de 2015 quedan suscriptas e integradas 27.568 acciones de la siguientes manera A)Jorge Bunchicoff suscribe 6.892 acciones clase A por un valor de seis mil ochocientos noventa y dos millones de guaraníes, numeradas del 1 al 6.892 B}Blondies S.A. suscribe 6.892 acciones clase A por un valor de seis mil ochocientos noventa y dos millones de guaraníes, numeradas del 6.893 al 13.784 C)Zelinger Company S.A. suscribe 13.784 acciones clase B por un valor de Trece mil setecientos ochenta y cuatro millones de guaraníes. Pendiente de la protocolización por escritura pública la presente acta y formalización de la inscripción del estatuto aprobada por unanimidad en Asamblea Extraordinaria.

#### 2. Políticas de Contabilidad,

La Sociedad adopta sus políticas de contabilidad, siguiendo los lineamientos generales de las prácticas contables usuales en el país.

#### a) Efectos de la Inflación en los Estados Financieros.

Los estados financieros han sido preparados sobre la base de cifras históricas y no reconocen en forma integral los efectos de la inflación sobre la situación patrimonial, financiera y resultados de la Sociedad al 31 de marzo de 2.018. Consecuentemente, no se determina el resultado por exposición de la inflación. Constituye, sin embargo, un reconocimiento parcial del efecto inflacionario, el revalúo de los bienes de uso practicado de acuerdo a los procedimientos descriptos en el punto c), de esta nota, y el ajuste de los tipos de cambio de activos y pasivos en moneda extranjera.

#### b) Moneda Extranjera.

Los activos en moneda extranjera se valúan al tipo de cambio comprador vigente a la fecha de cierre y los pasivos se valúan al tipo de cambio vendedor, de conformidad con principios de contabilidad generalmente aceptados, a saber:

Moneda	Comprador	Vendedor
Dólares Americanos	6.175,18	6.187,55

Las diferencias netas de cambio devengadas por la variación de la moneda extranjera entre las fechas de concertación de las operaciones y su liquidación o valuación al cierre del período se imputan a resultados en la cuenta Diferencia de Cambio.

#### c) Bienes de Uso.

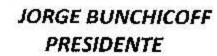
Los bienes del Activo Fijo están valuados a su costo de adquisición y revaluado de acuerdo con las disposiciones de la Ley Nº 125/91, utilizando los coeficientes que reflejan la inflación en el país. El incremento neto en el valor de los bienes tiene como contrapartida una reserva especial que forma parte del Patrimonio Neto. Los bienes son depreciados utilizando el método línea recta de acuerdo con sus años de vida útil.

Tipos de Bienes	Años de Vida Útij
Mejoras en Predio Ajeno	5
Rodados	5
Muebles y Equipos	10
Equipos de Informática	4
Sistemas Informáticos	4



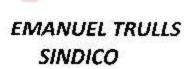
Firmado digitalmente MIGUEL por MIGUEL GUILLERMO GUILLERMO **OLMEDO VERA** OLMEDO VERA Fecha: 2019.05.30 10:57:08 -04'00'













#### d) Criterio de lo Devengado.

La sociedad adopta el criterio contable de lo devengado para el reconocimiento de sus egresos. También es aplicada la misma política para el reconocimiento de los ingresos,

#### 3. Ejercicio Fiscal,

El cierre de su ejercicio fiscal es el 31 de diciembre de cada año, por tanto los estados financieros abarcan el periodo correspondiente entre el 01 de enero y el 31 de diciembre de cada año civil.

Los estados financieros que se presentan corresponden al periodo del 01 de Enero de 2019 al 31 de Marzo de 2019. El Balance General, Estado de Resultados, Evolución del Patrimonio Neto y Estado de Flujos de Efectivo al 31 de Marzo de 2018 son expuestos con fines comparativos.

### 4. Disponibilidades,

El saldo de este rubro al 31 de Marzo de 2019 y 2018, está compuesta por:

	31.03.2019	31.03.2018
Fondo Fijo Fab	4.141.176	1.022.740
Fondo Fijo Paseo	5,847,887	296.290
Fondo Fijo Mcal.	-	311.154
Fondo Fijo Mantenimiento	63.349	
Recaudaciones a Depositar Gs,	9.182.857	
Recaudaciones a Depositar Soulfly	207.458	19.566.948
Recaudaciones a Depositar Luque	2.050.366	
Recaudaciones a Depositar San Lorenzo	6.565.625	200 - 200 <u>-</u>
Banco BBVA Cta. Cte. Gs 21.0001.01929.0	-	840.858
Banco Itau Cta. Cte. Gs 0.0.055661/1	20	20
Banco Itau Caja Ahorro Gs 025901214	41.786.246	12.138.692
Banco GNB Cta. Cte. Gs 1193226-001	7.149.025	3,052,390
Banco Familiar Caja Ahorro Gs 00871110	10.866.434	11.387.538
Banco Nac. Arg. Cta Cte. Gs 539899	5.000.000	5.000.000
Banco BBVA Cta. Cte. USD 21.0001.01040,5	128.611.091	3.706.301
Banco Itau Cta. Cte. USD 0.5.000940/6	410.574	373,850
Banco Do Brasil Cta. Cte. USD 1032668-2	111.454	1.022.864
Banco GNB Cta. Cte. USD 1193226-020		42,955
Banco Nac. Arg. Cta. Cte. USD 539902	4.520,108	17.120.076
Total	226.513.670	75.882.676

### 5. Créditos.

El saldo de este rubro al 31 de Marzo de 2019 y 2018, está compuesta por:

Cuentas	31.03.2019	31.03.2018
Clientes Locales	1.988.282.848	2.338.094.86
Previsión Incobrables Clientes Locales	-	-37.342.20
Clientes del Exterior	809.666.710	2.667,154,76
Cheques Diferidos en custodia GS	69.867.654	
TOTAL CREDITOS COMERCIALES	2.867.917.212	4.967.907.41
Anticipos a Proveedores Locales en Gs.	4,170,670	31.191.85
Anticipos a Proveedores del Exterior	2.141.787.627	2.566.874.696
Anticipos al Personal	-	600.000
Anticipos al Personal Superior USD	411.426.668	G. Staffard Laborator
Anticipos a Despachantes	-4.804.915	1940 985 18 18 18 18 18 18 18 18 18 18 18 18 18
Anticipos a Rendir	-	1.200.000
Anticipo Blue Textil S.A. Gs.	-	1.215.343.033
Anticipo a Blue Textil S.A. en USD	566.130.809	2.170.902.116
Anticipo a Proveedores Locales en USD		83.615.472
Anticipo Prestadores de Serv. USD	9.100.369	
Anticipos al Personal Superior GS	110.551.966	3
TOTAL CREDITOS POR ANTICIPOS ENTREGADOS	3.238.363.194	6.069.727.176
Préstamos al Personal	32,104,200	8.780.165
Garantías de Alquiler	105.007.854	117.884.718
Gastos a Recuperar	-	659.094
Vlaticos a Rendir	······································	16.176.56
Deuda del Personal por Prendas	51.356.866	22.618,142
Provision de Gastos Bancarios	-	92.211.041
TOTAL OTROS DEUDORES	188.468.920	258.329.721
I.V.A. Crédito Fiscal 10%	57.144.129	
I.V.A. Excedente Fiscal	8.149.681.374	7.165.494.541
Retenciones Computables I,V,A,	144.297.346	136,221,210
Retenciones Renta	353,206	7.097.474
Anticipo Impuesto a la Renta	453.849	105.817.548
Certificado de Crédito en Gestión	527.306.846	549.455.966
Certificado de Crédito Tributario	47.769.773	-
Ret. Renta Despachos	2.926,809	
Retonciones a Recibir	30.162	
TOTAL CREDITO FISCAL	8.930.163.494	7.964.086.739
Cuentas a Cobrar B Textiles SA		3.273.588,464
Cuentas a Cobrar BH Panama USD	4.156.888.955	2.428.124.097
Cuentas a Cobrar BH Panama GS	214.680.372	
TOTAL CREDITO CON VINCULADAS	4.371.569.327	5.701.712.561
Total Creditos Corrientes	19.596.382.147	24.961.763.615
Cuentas a Cobrar B Textiles SA NC	1,868,077,127	
Cuentas a Cobrar BH Panama USD NC	9.910.102.091	
Cuentas a Cobrar BH Panama GS NC	1.130.390.893	11
Cuentas a Cobrar Blue Brasil USD NC	77.933.122	
TOTAL CREDITO CON VINCULADAS NO CORRIENTES	12.986.503.233	
Total Creditos No Corrientes	12.986.503.233	

Anexo I

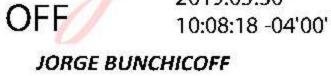
Composicion de la Cartera de Creditos al 31/03/2019

Situacion	Mont	Monto		Prev	isiones
Situation	Mont			En Gs	% Prev. s/Cartera
A. Tota Cartera no Vencida	2	2.867.8	7.212	0	0,00%
Composicion Cartera Vencida					ARABKS WY CURAL CONTRACT
Normal			-		-
En Gestion de Cobro		1-92-2003			
En Gestion de Cobro Judicial	42	rente comune de la			and exclusion of
B. Total de Cartera Vencida	1. (1997) - (1997)				-
Total de la Cartera de Creditos al 31/03/2019		2.867.8			
(-) Previciones al 31/03/2019	and the second production of the second		100391		0
Tota Neto Cartera de Creditos al 31/03/2019					2,867,817,212
Observaciones					
Criterios de Clasificacion Utilizados					
Normal	de	0 a	120	Dias de atraso	
En Gestion de Cobro	de 1	121 a	365	Dias de atraso	C.S. (2010) - C.S. (2010)
En Gestion Judicial	de	365 a	(+)	Días de atraso	



Firmado digitalmente MIGUEL por MIGUEL **GUILLERMO OLMEDO GUILLERMO** VERA OLMEDO VERA Fecha: 2019.05.30 10:57:41 -04'00'

Emm Firmado digitalmente por Emmanuel anuel Trulls Fecha: 2019.05.28 Trulls 15:55:32 -04'00'





MIGUEL OLMEDO



8





. ...



#### 6. Bienes de Cambio,

Las mercaderías están compuestas, entre otras por existencia, materia prima e insumos, productos terminados, productos en proceso, Importaciones en cursos en general. Los productos terminados se valúan a su costo de producción o valor neto de realización, el que resulte menor. El resto de las existencias se valúan a su costo de adquisición o producción, de acuerdo con el criterio de valuación de salida de existencias "promedio ponderado". El valor contable de las existencias, en su conjunto no supera su valor probable de realización. Al 31 de Diciembre de 2.018 y 2.017 se compone de la siguiente manera:

Cuentas	31.03.2019	31,03,2018
Productos Terminados - Exportación	6.675.649.118	8.939.627.703
Productos Terminados - Saldos	2.372.219.952	3.176.734.251
Productos Terminados Soul Fly	1.139.025.953	1.525.315,034
Tejidos	7.116.659.855	9,530,202,752
Avíos	2.372,219,952	3.176.734.251
Insumos	711.665.985	953.020.275
Importaciones en Curso	35.348.422	47.336.400
Productos en Proceso Costura	4,744,439,903	6.353.468.501
Productos en Proceso Lavandería	4.269.995.913	5.718,121,651
Productos en Proceso Terminación	3.795.609.403	5.082.851.776
Previsión por Obsolescencia	-	(12.809.810.210)
Total	33.232.834.455	31.693.602.464

#### 6. a) Cargos Diferidos Corriente

Cuentas	31.03.2019	31.03.2016
Seguros a Devengar	9.079.374	5,493.036
Seguros a Devengar USD	93.129.109	67.653.617
Gastos a Devengar	83.743.099	781.277.468
Intereses a Devengar Préstamos	993.957.467	677.039.606
Intereses a Devengar Bonos	1.092.543.730	2,175.251.617
Intereses a Devengar IPS	214.037.541	418.186.058
Iva a Devengar Prestamos	107.384.775	359.450.396
Total	2.593.875.095	4,504,552,018

#### 6. b) Cargos Diferidos No Corriente

Cuentas	31.03.2019	31,03,2019
Intereses a Devengar LP	3.176.755.586	2,824,779,656
Intereses a Devengar IPS LP	1.141.533.603	1.426.917.004
Total	4.318.289.189	4.251.696.660

#### 7, Deudas Comerciales.

Este rubro corresponde a obligaciones contraídas con terceros, se compone de:

Cuentas	31.03,2019	31.03.2018
Corto Plazo		
Proveedores Locales	2.219.671.699	2,244.168,182
Proveedores del Exterior	5,365,403.636	6.278.812.021
Cheques Diferidos a Pagar Regional Gs 4000184857	1.703.223.206	8.080.683.970
Cheques Diferidos a Pagar Regional USD 4000184865	8.066.342.128	956.264.954
Anticipos de Clientes	1.442.779.878	1.164.763.881
Anticipos de Clientes Locales		485.950
Total Corto Plazo	18.797.420.547	18.725.178.958
Largo Plazo		
Anticipo de Accionistas	8.476,900.000	9.217.599.111
Total Largo Plazo	8.476.900.000	9.217.599.111

#### 8. Deudas Financieras.

Las deudas financieras se componen de la siguiente manera, en guaraníes:

1 2.14 A	Cuentas	31.03.2019	31.03.2018
	Corto Plazo		

265830-051		
4.325.060.324	7.782.783.237	
1,454,998.051	1.274.093.403	
94.306.551	179.712.434	
1.119.261.489	161.912.527	
39,079,726	66.222.187 9.464.723.788	
13,788,027,043	11.137.569.201	
	2.416.746.358	
	12.109.318.760	
	2.270.232.266	
29.805.619.422	27.933.866.585	
	94.306.551 1.119.261.489 39.079.726 7.032.706.141 13.768.027.043 2.091.661.615 12.783.478.300 1.142.452.464	

#### 9. Deudas Fiscales.

Cuentas	31.03.2019	31.03.2018
Retenciones I.V.A. a Pagar	63.009.927	109.275.197
Retenciones Ocacionales I.V.A. a Pagar	864.082	-
Retenciones Ocacionales Renta a Pagar	12.374.712	16.080.501
Tributo Único Maquila a Pagar	47.514.711	117.135,507
Provisión de Impuesto a Pagar	22.527.221	89,429,718
Total	146.290.653	331.920.923

#### 9. a) Deudas Sociales.

Las deudas Sociales se componen de la siguiente manera, en guaraníes:

Cuentas	31.03.2019	31.03.2019
Sueldos y Jornales a Pagar	708.902.804	902,438,379
I.P.S. Aportes y Retenciones a Pagar Provision	554.373.088	443.428.360
Aguinaldos a Pagar	335,622.661	389.535.070
Descuentos Judiciales	2.292.207	2.194.468
I.P.S. Deuda a Pagar C/P	4,110.865.697	4.742.989.238
1.P.S. Intereses a Pagar C/P	1.302.462.826	1.844.877.174
Total	7.014.519.283	8.325.462.709

#### **10.** Provisiones.

Cuentas	31,03,2019	31.03.2018
Provisiones Costos de Importación	1	12.470.832
Provisiones Costos de Exportación		\$15.011
Provisiones Varias	126.172.694	3.261.821.513
Provisión Leasing	317.772.612	11.851.310
Provisiones Blue Textiles USD	384,542,858	11.001.010
Provision Aguinaldos BT USD	24.300.213	
Provision Aguinaldos BT GS	18.346.057	
Total	871.134.435	3.286.658.666

#### 11. Ingresos Extraordinarios

Cuentas	31.03.2019	31,03.2018
Ganancia por Diferencia de Cambio	509.723.261	
Descuentos Obtenidos	61.215.061	71.645.017
Recupero de Gastos		251.400
Otros Ingresos no Operacionales	8.986.770	9.633.972
Redondeo	26.823	
Diferencias de Inventario Mercaderías		347.214.223
Total	579,951,915	428,744,612

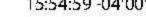


Firmado digitalmente MIGUEL por MIGUEL GUILLERMO **GUILLERMO** OLMEDO VERA Fecha: 2019.05.30 **OLMEDO VERA** 10:58:43 -04'00'

Emma Firmado digitalmente por **Emmanuel Trulls** nuel Fecha: 2019.05.28 Trulls 15:54:59 -04'00'





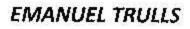
















#### 12. Revalúo Técnico.

En el ejercicio 2013, La sociedad ha registrado la retasación extraordinaria de sus maquinarias e instalaciones de la planta industrial ubicada en San Lorenzo, de acuerdo con un informe técnico al efecto de la retasación de dichos bienes derivó en el incremento de los mismos en la suma de Gs. 6.885.749.991. (2012: Gs. 1.826.803.630) con crédito a la cuenta Revalúo Técnico del activo Fijo del patrimonio. No se han registrado movimientos posteriores.

#### 13. Vinculación con Otras Empresas.

Referente a la vinculación con otras empresas el señor Jorge Bunchicoff es presidente del Directorio de Blue Holding S.A y Blondies S.A y accionista en la empresa Blue Textiles S.A (Consultar Anexo I de Personas Vinculadas o Relacionadas).

#### 14. Capital Social Integrado.

Según acta de asamblea general extraordinaria de fecha 30/04/18 la composicion del capital de Blue Design S.A.E. queda conformado de la forma sgte: 1) Jorge Bunchicoff, con 11.124 acciones de Gs. 1.000.000, cada una, que totalizan la cantidad de (Gs. 11.124.000.000); 2) Blondies S.A con 11.124 acciones de Gs. 1.000.000, cada una, que totalizan (Gs. 11.124.000.000) representada por el Señor Jorge Bunchicoff; 3) Zelinger Internacional S.A, con 30.648 de Gs. 1.000.000 cada una, que totalizan la cantidad de (Gs. 30.648.000.000) representada por el señor Laureano Rauek, por lo que el capital total asciende a la suma de Gs. 52.896.000.000.

#### Cuentas 31.03.2019 31.03.2018 Diferencias de Inventario Mercaderías Diferencias de Inventario Materias Primas (33.986,121) Revalorizacion de Inventario 979.773 Multas y Recargos 15.771.539 Gastos no Deducibles 99.015.059 Depreciación 1.063.154.676 Amortizacion Llave de Negocios 19.484.692 Amortizacion Desarrollo de Marcas 101.704.427 Amortizacion Software Informatico 76.052.403 Total 1.342.176.448

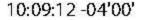
#### 15. Gastos No Operativos



MIGUEL GUILLERMO OLMEDO VERA

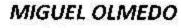
Firmado digitalmente por MIGUEL GUILLERMO OLMEDO VERA Fecha: 2019.05.30 11:00:43 -04'00' Emma nuel Trulls

Firmado digitalmente por Emmanuel Trulls Fecha: 2019.05.28






















#### **BIENES DE USO**

	VALORES DE ORIGEN										
Cuentas	Al Inicio del Periodo	Altas y TransI. Del Perlodo	Bajas del Período/Amortizaciones	Revalúa del Período	Al Clerre del Periodo						
Terrenos	5.077.732.310			162,487,434	5.240.219.74						
Edificios	32.632.855.397	8.700.000	-	995.947.653	33.637.503.05						
Instalaciones	414.622.559	1.100.387.148	ার	13.663.780	1,528.673.48						
Máquinas y Herramientas	20.084.731.574	1.536.064,118	(192.078.035)	437.803.197	21.866.520.854						
Muebles y Equipos	1.056,505,463	5,009.091	(33.536.415)	20.013.376	1.047.991.51						
Enseres	8.772.000	28.553.558	-	<b>3</b> . 5	37.325.55						
Equipos de Informática/Software	1.047.706.154	78.158.449		5.227.036	1.131.091.63						
Equipos en Leasing	154.267.602	441.116.406	-	877.815	596.261.823						
Rodados	611.652,952	158.549.092	-	2.793.772	772,995,816						
Mejoras en Predio de Terceros	794.183.002	20,439,091		22.786.796	837.408.889						
Herramientas y Equipos	~	280.282.696		-	280.282.696						
Obras en Curso	-	140.732.020	2 U	2	140.732.020						
Depreciaciones Acumuladas	(10.823.095,811)	ې ٦):	(3.931.127.691)	5	(14.754.223.502						
Fotales al 31/03/2019	51.059.933.202	3.797.991.669	(4.156.742.141)	1.661.600.859	52,362,783,589						
Totales al 31/03/2018	50,882,101,353	10.374.387,819	(10.196.555.970)		51.059.933.202						

64

33

Las notas y anexos que se adjuntan forman parte de los estados financieros

ANEXO A

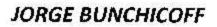
JORGE JORGE Firmado ROLANDO JORGE ROLANDO BUNCHIC OFF BUNCHICOFF Fecha: 2019.05.30 10:10:53 -04'00' OFF 0

3

MIGUEL **GUILLERMO** OLMEDO **VERA** 

Firmado digitalmente por MIGUEL GUILLERMO **OLMEDO VERA** Fecha: 2019.05.30 11:02:35 -04'00'





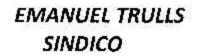












VALORES DE ORIGEN				W. 1					
Cuentas del Periodo	Aumentos	Disminución	Al Cierre del Periodo	Acumulados al inicio del Periodo	Del Periodo	Bajas	Acumulados al Cierre del Periodo	Neto Resultante	
Software Informático	1.994.059.441	49.252.620		2.043.312.061	(1.483.591.668)	(309.123.054)	-	(1.792.714.722)	250.597.339
Totales al 31/03/2019	1.994.059.441	49.252.620	-	2.043.312.061	(1.483.591.668)	(309.123.054)	-	(1.792.714.722)	250.597.339
Totales al 31/03/2018	1.840.829.888	153.229.553	920	1.994.059.441	(1.203.721.376)	(279.870.292)	e e e e e e e e e e e e e e e e e e e	(1.483.591.668)	510.467.773

# Intangibles Anexo B b)

	VALORES DE ORIGEN								
Cuentas Al Inicio del A Periodo	Aumentos	Disminución	Al Cierre del Periodo	Acumulados al inicio del Período	Del Periodo	Bajas	Acumulados al Cierre del Periodo	Neto Resultante	
Desarrollo de marcas	1.349.339.711	7.028.390	-	1.356.368.101	(247.237,108)	(396.960.179)			712.170.814
Llaves de Negocios	305.375.736	33.394.751	-	338.770.487	(90.245,103)	(88.376.981)			160.148.403
Totales al 31/03/2019	1.654.715.447	40.423.141	-	1.695.138.588	(337.482.211)	(485.337.160)	-	(822.819.371)	872.319.217
Totales al 31/03/2018	1.640.903.253	13.812.194	-	1.654.715.447	-	(337.482.211)		(337.482.211)	1.317.233.236

15.

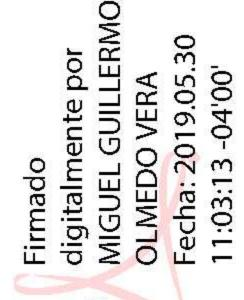
Las notas y anexos que se adjuntan forman parte de los estados financieros

8





# Software Anexo B a)



GUILLERMO OLMEDO MIGUEL VERA









# INVERSIONES, ACCIONES, DEBENTURES Y OTROS TITULOS EMITIDOS EN SERIE PARTICIPACION EN OTRAS SOCIEDADES

Denominación y Características de los Valores Emisor	Clase	Valor Nominal Unitario	Cantidad	Valor Nominal Total	Va Patri Propo
Inversiones Temporarias					$\bigcirc$
Totales al 31/03/2019		<u> </u>	1		1
Totales al 31/03/2018					
Inversiones Permanentes		1.0 1.1 <b>1</b> .1 -		$\mathbb{N}$	$\bigcirc$
Totales al 31/03/2019					
Totales al 31/03/2018					

Las notas y anexos que se adjuntan forman parte de los estados financieros






ANEXO C

29

alor	Valor de	and filling and the second	Información sobre el Emisor					
imonial			% de	Actividad		Según L	Jltimo Balance	
orcional	Libros	Cotización	Participación	Principal	Capital	Resultado	Patrimonio Neto	
				_				
$ \Delta\rangle$								
<i>U</i> V								
				3				
		-				978		
Control Mar	na na manana ang kanana na manana na man Na manana na mana na m							
$\wedge$	$\square$	TO I						
U ·								
	45. 19 :	÷		) <del>(2 12 1</del> 4	the the second	E	28	





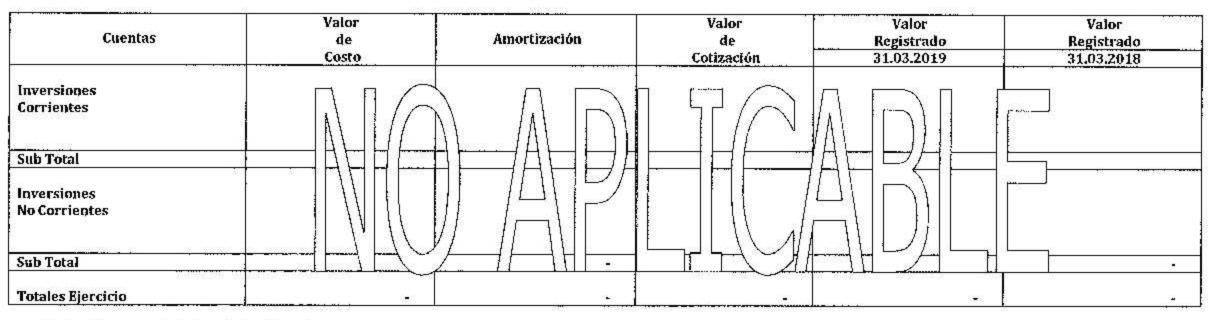






64

### **OTRAS INVERSIONES**



Las notas y anexos que se adjuntan forman parte de los estados financieros

2

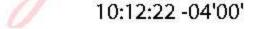
ANEXO D

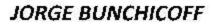
JORGE ROLANDO BUNCHICOFF BUNCHICOFF Fecha: 2019.05.30 MIGUEL GUILLERM O OLMEDO VERA

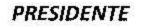
Firmado digitalmente por MIGUEL GUILLERMO OLMEDO VERA Fecha: 2019.05.30 11:04:25 -04'00'

1.2

Emm Firmado digitalmente por Emmanuel Trulls Fecha: 2019.05.28 15:50:47 -04'00'



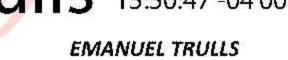


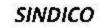














# AL 31 DE MARZO DE 2019 Y 2018

## (Expresado en guaraníes)

**BALANCE GENERAL** 

### PREVISIONES

RUBRO	Saldo al Inicio del	Aumentos	Disminución	Saldo al Cierre		
	Ejercicio	i companya na sana sa		31.03.2019	31.03.2018	
Deducidas del Activo Incobrabilidad	_		o a compositivamente a compositivamente		10.000 10.000 10.000 10.000 10.000	
Obsolecencia	12.809.810.210		(12.809.810.210)	2 <b>-</b> 2	12.809.810,210	
Total	12.809.810.210	· · · · · · · · · · · · · · · · · · ·	(12.809.810.210)	-	12.809.810.210	
Incluidas en el Pasivo	-	-		2002	-	
Total	-		4.1.	an and the second s	na ca a a a contra ca a casa	

Las notas y anexos que se adjuntan forman parte de los estados financieros

ANEXO E

ŝä

33

52

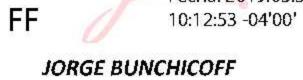
JORGE Firmado digitalmente por ROLANDO JORGE ROLANDO BUNCHICO BUNCHICOFF Fecha: 2019.05.30

MIGUEL **GUILLERMO OLMEDO VERA** 

- 25

Firmado digitalmente por MIGUEL GUILLERMO **OLMEDO VERA** Fecha: 2019.05.30 11:05:05 -04'00'



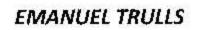
















# COSTO DE MERCADERÍAS O PRODUCTOS VENDIDOS O SERVICIOS PRESTADOS

	Detalle	Ejercicio					
	Detaile	31.03.2019		31.03.2018			
1	COSTO DE MERCADERÍAS O PODUCTOS VENDIDOS						
	Existencias al comienzo del periodo Mercaderías Materias Primas y Materiales Otros	17.986.308.706 13.707.293.758		17.450.753.041 12.190.441.925			
			31.693.602.464		29.641.194.966		
	Compras y Costos de Producción dei						
	a} Compras b) Devoluciones	15.272.408.373		16.164.125.085			
		••••	15.272.408.373	10 (11) (11) (11)	16.164.125.085		
	Existencia al Clerre del Periodo Mercaderías Materias Primas y Materiales Otros	(20.505.703.705) 1.244.171.873 (13.971.302,623)		(17.986.308.706); (13.707.293.758)			
			(33.232,834,455)		(31.693.602.464)		
8	COSTO DE SERVICIOS PRESTADOS						
	COSTO DE MERCADERÍAS O PRODUCTOS VENDIDOS Y SERVICIOS PRESTADOS		13.733.176.382	St. 10	14.111.717.587		

Las notas y anexos que se adjuntan forman parte de los estados financieros

ANEXO F

JORGE Firmado digitalmente por ROLANDO JORGE ROLANDO BUNCHICOFF **BUNCHICO** Fecha: 2019.05.30

2

MIGUEL **GUILLERMO** OLMEDO VERA 11:05:35 -04'00'

Firmado digitalmente por MIGUEL GUILLERMO OLMEDO VERA Fecha: 2019.05.30

Firmado Emma Firmado digitalmente por Emmanuel nuel Trulls Fecha: 2019.05.28 15:49:25 -04'00' Trulls











 $\mathbb{R}^{2}$ 





ANEXO G

 $\mathbf{S}^{(1)}$ 

# **BALANCE GENERAL** AL 31 DE MARZO DE 2019 Y 2018 (Expresado en guaraníes) ACTIVOS Y PASIVOS EN MONEDA EXTRANJERA

	DETALLE	Moncda Extranjera		Cambiollizanta	Moneda Local	
	DETALLE	Clase	Monto	CambioVigente	Monto Ejer 31.03.2019	
	ACTIVO		10.0000000		31.03.2019	31.03.2018
	이는 이상 사람들은 것이 없는 것이 없는 것이 같아요. 같은 것이 같아요. 같이 많아요.	+				
	ACTIVO CORRIENTE		1			
100000	BANCOS	8	1			
202	Recaudaciones a Depusitar USD	US\$	•	6.175,18		1
403	Banco BBVA Cta. Cte. USD	US\$	20,827,10	6.175,18	128.611.091	3,706,3
405	Banco Itau Gta, Cte, USD	US\$	66,49	6.175,18	410.574	373.8
406	Banco Do Brasil Cta, Cte, USD	US\$	18,05	6.175,18	111.454	1.022.8
407	Banco GNB Cta. Cte. USD	US\$		6.175,10	-	42.9
408	Banco Continental Cta. Cte. USD	US\$		6,175,18	-	
411	Banco Nac. Arg. Cta. Cte. USD	US\$	731,98	6.175,18	4.520.108	17.120.0
	CREDITOS	0.54	101,00	0.170,10	4.520.100	17.120.4
103	Clientes del Exterior	05\$	131.116,29	6,175,18	000 666 710	7 667 164 7
202	Anticipos a Proveedores del Exterior				809.666.710	2.667.154.7
10		US\$	346.838,09	6,175,18	2.141.787.627	2.566.874.6
204	Anticipos al Personal Superior USD	US\$	66,625,86	6.175,18	411.426.668	10
208	Anticipo a Blue Textil S.A. en USD	USS	91.678,43	6.175,10	566.130.809	2.170,902.1
209	Anticipo a Proveedores Locales en USD	US\$		6.175,18	64 - WEST (1997)	83.615.4
211	Anticipo Prestadores de Serv. USD	US\$	1.473,70	6.175,18	9,100,369	
502	Cuentas a Cobrar BH Paname USD	US\$	673.160,78	6.175,18	4.156.888.955	2.428.124.0
503	Cuentas a Cobrar Blue Brasil	US\$		6.175,18		0
103	Intereses a Devengar Préstamos	US\$	160.960,08	6.175,18	993.957.467	677.039.6
104	Intereses a Devengar Bonos	US\$	176.925,00	6.175,18	1.092,543,730	2.175.251.6
106	Seguros a Devengar USD	US\$	15.081,20	6,175,18	93.129.109	87.853.8
107	lva a Devengar Prestamos	US\$	17,389,74	6.175,18	107.384.775	359.450.3
101	hitereses e Devengar I,P	US\$	514,439,35	6.175,18	3.176.755.586	2.824.779.6
***	Sub-Totales	034		0.1/0,10		
	ACTIVO NO CORRIENTE		2.217.332,13	ł	13.692.425.032	16.063.312.2
102	이 가슴이 가슴이 가슴이 많이 있는 것을 수 있다. 그는 것은 것을 가슴을 가슴을 가슴에 가슴이 가슴이 있는 것을 잘 했다. 것이 다.	LICE	1 (04 000 05	4 ATE 40	D 040 400 004	
102	Cuentas a Cobrar BH Panama USD NG	US\$	1.604.828,05	6,175,1B	9.910.102.091	÷-
104	Cuentas a Cobrar Blue Bras   USD NC	US\$	12.620,38	6.175,18	77.933.122	10 <del>-</del>
	Sub-Totales		1,617,448,43		9.988.035.213	Antes Statistical Statistics
L	TOTAL ACTIVO		3,834,780,56		23,680.460.245	16.063.312.2
	PASIVO				0.	
2	PASIVO CORRIENTE					
	OBLIGACIONES FINANCIEROS	~		1		
202	Cheques Dif. a Pagar Regional USD	US\$	1.303.640,72	6.187,55	8.066.342.128	956.264.9
	Préstamos Bancarlos Locales a Pagar	US\$	698,994,00	6.187,55	4.325.060.324	7.782.783.2
102	Int. por Prést, Bane, Locales a Pagar	US\$	235.149,30	6.187,55	1.454.998.051	1.274.093.4
104	Sobregiros en Cta. Cte. USD	US\$	180.889,28	6.107,55	1.119.261.489	161,912,5
1	OBLIGACIONES COMERCIALES	034	100.007,20	0.107,55	1.115.201.409	101,712,2
	가슴이 알려진 수가 이렇게 안 안 가지 않는다. 이렇게 알려진 것이야 하는 것이야지 않는다. 이렇게 가지 않는다. 이렇게 하는 것이야 하는 것이야. 이렇게 하는 것이야 하는 것이야. 이렇게 하는 것이야 하는 것이야 하는 것이야? 이야 하는 것이야 하는 것이야 하는 것이야? 이야 하는 것이야 하는 것이야. 이야 하는 것이야 하는 것이야. 이야 하는 것이야 하는 것이야. 이야 하는 것이야 하는 것이 하는 것이야 하는 것이야 하는 것이야 하는 것이야 하는 것이 않아야 하는 것이야 하는 것이야 하는 것이야 하는 것이야 하는 것이야 하는 것이야 하는 것이 않아야 하는 것이 하는 것이야 하는 것이야 하는 것이야 하는 것이 하는 하는 것이 이 이 하는 것이 하는 것이 하는 것이 하는 것이 하는 것이 이 하는 것이 이 하는 것이 이 하는 것이 하는 것이 하는 것이 하는 것이 이 이 하는 것이 이 하는	TICA			FREE INDIANS	
102	Proveedores del Exterior	US\$	867.128,93	6,187,55	5,365,403,636	6,278,812,0
301	Anticipos de Clientes Exterior USD	US\$	233.174,66	6.187,55	1.442.779.878	1.164.763.8
104	Provisiones Blue Textiles USD	115\$	62.147,84	6.187,55	364.542.858	42
106	Provision Aguinaldos BT USD	US\$	3.927,28	6.187,35	24.300.213	
	Sub Totales		3,585,052,01		22.182.688.577	17.618.630.0
	PASIVO NO CORRIENTE					
	OBLIGACIONES FINANCIEROS					
101	Préstamos Banc. Locales a Pagar LP	US\$	2.228.350,00	6.187,55	13.788.027.043	11.137.569,2
103	int. por Préstamos Banc. Locales a Pagar LP	US\$	338.043,59	6.187,55	2.091.661.615	2.416.746.3
201	Bones Emilidos	US\$	2.066.000,00	6.187,55	12.783.478.300	12.109.318.7
202	Intereses a Fagar por Bonos	US\$	184.637,29	6.187,55		Z.270.232,2
-02	· ' 이 이는 것 같은 것 같	0.34	10,6031,53	0.101,00	1.142.452.464	2.210.232,2
00	OBLIGACIONES COMERCIALES	110+		I		
0.000 AUG	Otros Deudas USD	US\$	1.369.992,97	6.187,55	8.476.900.000	9.217.599.1
	Sub Totales	<i>2</i>	6.187,023,85		38,282,519,422	37,151,465,6
	TOTAL PASIVO		9,772.075,86	and the second se	60.465.207.999	54.770.095.7

101/101/101/0	6	777720073100 1	및 집안(A) · 백지(A) · 200	00.103.207.377	34.//0.0/3./19

Las notas y anexos que se adjuntan forman parte de los estados financieros



MIGUEL **GUILLERMO** OLMEDO **VERA** 

Firmado digitalmente por **MIGUEL GUILLERMO OLMEDO VERA** Fecha: 2019.05.30 11:06:29 -04'00'

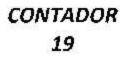


JORGE BUNCHICOFF



 $\mathbb{R}^{2}$ 











ANEXO H

-22

# BALANCE GENERAL AL 31 DE MARZO DE 2019 Y 2018 (Expresado en guaraníes) INFORMACIÓN REQUERIDA SOBRE GASTOS

RUBRO	Gastos de	Gastos	Gastos de	Otros Gastos no	Total a	0100-00-00000
	Administrac.	Financieros	Comercializ.	Operativos	31.03.2019	31.03.2018
Remuneraciones de administradores, directores, síndicos y consejo de vigilancia	277.665.454		B,970,263		286.535.717	824.825.080
Sueldos y Jornales	1.096.128.918	10	176.252.089		1.272.381.007	606.485.747
Contribuciones Sociales	70.428.663	222210	26.660.767		97.089.430	87.209.706
Regalías y lionorarlos por servicios técnicos	541.100.245		51,513,278		592.613.523	95.349.949
Gastos de publicidad y propaganda			18.044.784		18.044,764	
Servicios Básicos	7.239.721		37.273,576		44.513.297	161.670.262
Impnestos, Tasas, Contribuctones e Impuesto a la Renta y Maguila	175.141.817		22.961.866		198.103.683	240,368,720
Intereses a Bancos e Institucionos Financieras		841.926.324			841.926.324	1.108.478.910
Diferencia de Camblo	Holet not town towns	1,759.255,007			1,759.255,007	-78.883.508
Amortizaciones Dienes de Uso				1.260.396.198	1.260.396.198	1.094,180.828
Gastos Rodedos			42.334.542		42.334.542	5.979.089
Créditos Incobrables					-	-
Otros Gastos	556.744.832	210.922.274	356.029.686	81.780,250	1.205.477.042	1,915,944,360
Totales al 31/03/2019	2.724.449,650	2.812.103.605	739.940.851	1.342.176.448	7.618.670.554	
Totales al 31/03/2018	4.845.355.678	1.029,595,402	186.658,063	-		6.061.609.143

Las notas y anexos que se adjuntan forman parte de los estados financieros

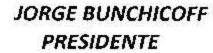
24



MIGUEL GUILLERMO OLMEDO VERA

Firmado digitalmente por MIGUEL GUILLERMO OLMEDO VERA Fecha: 2019.05.30 11:07:02 -04'00'

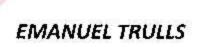
















ANEXO I

# **BALANCE GENERAL** AL 31 DE MARZO DE 2019 Y 2018 (Expresado en guaraníes)

### DATOS ESTADISTICOS

Acumulado al Fin del Periodo			
31.03.2019	31.03.2018		
14.335.996	16.838.789		
512	597		
139.849	130.915		
1	1		
-	<u>31.03.2019</u> 14.335.996 512		

30

32

Las notas y anexos que se adjuntan forman parte de los estados financieros

JORGE Firmado digitalmente por ROLANDO JORGE ROLANDO BUNCHICOF BUNCHICOFF Fecha: 2019.05.30 F // 10:17:42 -04'00'

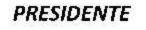
MIGUEL **GUILLERMO** OLMEDO VERA

Firmado digitalmente por MIGUEL GUILLERMO OLMEDO VERA Fecha: 2019.05.30 11:07:42 -04'00'

Emma Firmado digitalmente por Emmanuel Trulls nuel Fecha: 2019.05.28 Trulls 15:47:15 -04'00'



JORGE BUNCHICOFF



MIGUEL OLMEDO









#### **INDICES ECONOMICO - FINANCIEROS**

INDICES	Acumulado al F	Acumulado al Final del Periodo		
	31.03.2019	31.03.2018		
Liquidez (1)	1,66	1,53		
Endeudamiento (2)	1,31	1,88		
Rentabilidad (3)	(0,1049)	(0,0660)		
(1)		Resultado Antes Del Impuesto a la Renta		
Pasivo Corriente Patrimonio Neto		Patrimonio Neto Excluído el Resultado Del Periodo		

35

Las notas y anexos que se adjuntan forman parte de los estados financieros

ANEXO J

87

Firmado JORGE digitalmente por ROLANDO JORGE ROLANDO BUNCHICOF BUNCHICOFF Fecha: 2019.05.30 F 10:18:15 -04'00'

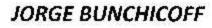
MIGUEL **GUILLERMO** OLMEDO VERA 11:08:29 -04'00'

Firmado digitalmente por MIGUEL GUILLERMO OLMEDO VERA Fecha: 2019.05.30

32

Firmado Emm digitalmente por Emmanuel anuel Trulls Trulls 2019.05.28 15:46:21 -04'00'



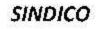
















# **INFORME DEL SÍNDICO**

A los Señores Socios DE **BLUE DESIGN S.A.E.** 

He examinado el Balance General de "**BLUE DESIGN S.A.E.**" al 31 de Marzo de 2019. Así como el correspondiente Estado de Resultado por el ejercicio terminado en esta fecha. El examen fue practicado de acuerdo con las disposiciones legales vigentes.

En mi opinión, los Estados Financieros expresan razonablemente la situación de la Sociedad al 31 de Marzo de 2019 y los Resultados de sus operaciones por el ejercicio terminado en esa fecha, de conformidad con Principios de Contabilidad Generalmente Aceptados.

Asunción - Paraguay 20 de Mayo de 2019

Emman Firmado digitalmente por **Emmanuel Trulls** uel Fecha: 2019.05.28 Trulls 15:44:57 -04'00' **Emmanuel Trulls** Síndico Titular

**.** 

951

¥32



# **ACTA DE DIRECTORIO**

En la Ciudad de San Lorenzo de la República del Paraguay, a los 30 días del mes de Abril del año dos mil diecinueve, en su local social sito en la calle Del Carmen Nº 300, siendo las 10:00 horas, se reúne el Directorio de la firma BLUE DESIGN S.A.E. con la presencia de los Directores, Sr. Jorge Rolando Bunchicoff y el Sr. Laureano Rauek, para tratar el siguiente orden del día:

#### Aprobación de los Estados Contables al 31 de Marzo del 2019. 1-

El Sr. Jorge Rolando Bunchicoff propone al directorio reunido, la aprobación del ejercicio contable correspondiente al 31 de Marzo del 2019 conforme a los Estados Contables.

Seguidamente los miembros del directorio de BLUE DESIGN S.A.E. resuelven aprobar el ejercicio contable correspondiente al 31 de Marzo del 2019.

No habiendo otro punto que tratar se levanta la sesión siendo las 10:30 horas.



1

Jorge Bunchicoff DIRECTOR

Laureano Rauek

DIRECTOR