

CREDICENTRO S.A.E.C.A.  
BALANCE O ESTADO DE SITUACION PATRIMONIAL  
Por el trimestre finalizado el 31/03/2018 comparativo con el ejercicio anterior  
(Expresado en Guaraníes)

ACTIVO	31/03/2018	31/03/2017	PASIVO	31/03/2018	31/03/2017
<b>CIRCULANTE</b>			<b>EXIGIBLE A CORTO PLAZO</b>		
Disponibilidades (Nota 3)	11.418.012.856	3.728.118.948	Prestamos en Bancos (Nota 12)	109.828.584.483	82.067.049.910
Cientes CP (Nota 4)	164.066.021.704	121.410.776.605	Sobregiro Bancario	0	3.179.068.723
Menos: Prevision para incobrables	-4.086.011.211	-4.086.011.211	Deudas comerciales (Nota 13)	839.520.453	1.177.686.432
Inversiones en CDA (Nota 5)	13.340.528.311	0	Deudas Fiscales (Nota 14)	2.405.053.146	503.089.411
Deudores varios -corriente (Nota 6)	17.384.847.894	16.840.093.310	Documentos a pagar (Nota 16)	958.451.939	906.983.319
Créditos Fiscales (Nota 7)	2.495.481.171	797.308.884	Provisiones	722.489.655	339.177.058
Valores Afectados en garantia (Nota 8)	283.844.139	283.844.139	<b>Total pasivo exigible a corto plazo</b>	<b>114.754.099.676</b>	<b>88.173.054.853</b>
<b>Total activo circulante</b>	<b>204.902.724.864</b>	<b>138.974.130.675</b>			
<b>REALIZABLE A LARGO PLAZO</b>			<b>EXIGIBLE A LARGO PLAZO</b>		
Cientes LP (Nota 4)	106.438.894.990	77.966.909.183	Prestamos en Bancos (Nota 12)	101.860.368.544	63.336.573.101
Deudores varios - no corriente (Nota 6)	330.000.000	8.122.734.716	Prestamos de Accionistas (Nota 15)	0	5.639.623.083
Inversiones en otras empresas (Nota 9)	23.436.799.200	21.990.643.339	Documentos a Pagar (Nota 16)	5.890.864.339	0
Propiedad, Planta y Equipo (Nota 10)	12.335.782.583	11.772.033.128	<b>Total pasivo exigible a largo plazo</b>	<b>107.751.232.883</b>	<b>68.976.196.184</b>
Propiedad, Planta y Equipo dación en pago(Nota 10)	21.157.063.975	0			
Activos intangibles (Nota 10)	6.609.423.131	7.567.720.553	<b>TOTAL PASIVO</b>	<b>222.505.332.559</b>	<b>157.149.251.037</b>
<b>Total activo realizable a largo plazo</b>	<b>170.307.963.879</b>	<b>127.420.040.919</b>			
<b>TOTAL ACTIVO</b>	<b>375.210.688.743</b>	<b>266.394.171.594</b>	<b>PATRIMONIO NETO</b>		
			Capital social (Nota 18)	122.653.000.000	79.063.000.000
			Reserva legal	1.939.291.249	1.939.291.249
			Reserva de revalúo	5.955.044.440	5.433.383.532
			Aporte no capitalizados	14.000.000	11.777.000.000
			Reservas para Incobrables	3.702.675.340	0
			Resultado Acumulado	14.582.234.360	8.635.711.507
			Resultados del ejercicio	3.859.110.795	2.396.534.269
			<b>TOTAL PATRIMONIO NETO</b>	<b>152.705.356.184</b>	<b>109.244.920.557</b>
			<b>TOTAL PASIVO Y PATRIMONIO NETO</b>	<b>375.210.688.743</b>	<b>266.394.171.594</b>

CUENTAS DE CONTINGENCIAS (Nota 20)	21.393.403.639
CUENTAS DE ORDEN (Nota 4)	114.700.370.299

Las nota y anexos que se acompañan forman parte integrante de estos estados.

VICTOR VAZQUEZ  
REPRESENTANTE  
CREDICENTRO S.A.E.C.A.  
RUC: 80011000-5

JORGE GROSS BROWN  
SINDICO

MIGUEL VILLANUEVA  
CONTADOR

**CREDICENTRO S.A.E.C.A.**  
**ESTADO DE RESULTADOS**  
 Por el trimestre finalizado el 31/03/2018 comparativo con el ejercicio anterior  
 (Expresado en Guaraníes)

	31/13/2018	31/03/2017
Ventas Netas	21.631.103.895	16.629.226.168
- Gastos de operación	-1.752.503.742	-1.257.694.483
- Gastos de comercialización	-1.209.041.629	-2.156.875.341
- Gastos de administración	-4.404.947.265	-4.793.832.319
- Otros	-4.079.137.446	-902.036.280
- Gastos financieros	-6.326.363.018	-5.122.253.476
Resultado antes de impuesto a la renta	3.859.110.795	2.396.534.269
Impuesto a la Renta	0	0
Ganancia del ejercicio	3.859.110.795	2.396.534.269
Resultado neto distribuible	3.859.110.795	2.396.534.269

*[Handwritten signature]*  
 VÍCTOR VAZQUEZ  
 REPRESENTANTE  
**CREDICENTRO S.A.E.C.A.**  
 RUC: 80011000-5

*[Handwritten signature]*  
 JORGE GROSS BROWN  
 SINDICO

*[Handwritten signature]*  
 MIGUEL VILLANUEVA  
 CONTADOR

**CREDECENTRO S.A.E.C.A.**  
**ESTADO DE ORIGEN Y APLICACIÓN DE FONDOS**  
 Por el ejercicio finalizado el 31/03/2018  
 (Expresado en Guaraníes)

	Ejercicio finalizado el	
	31/03/2018	31/03/2017
<b>FLUJO DE EFECTIVO POR LAS ACTIVIDADES OPERATIVAS</b>		
Ventas Netas (Cobro Neto)	21.631.103.895	7.861.999.658
Prestamos otorgados a Clientes (Capital)	-130.316.807.558	-89.823.670.490
Prestamos cobrados a Clientes (Capital)	123.946.472.467	68.169.258.506
Pago a Proveedores	-14.835.386.778	-8.382.881.616
Efectivo Pagado a Empleados	-4.263.239.059	-2.440.590.253
Efectivo generado (usado) para otras actividades	-56.514.122.614	-831.227.037
Pago de Impuestos	-216.551.011	-1.225.838.701
Otros Ingresos	-	5.921.376.728
<b>Total de efectivo de las actividades operativas antes de cambios en los activos de operaciones</b>	<b>-60.568.530.657</b>	<b>-20.751.573.205</b>
<b>(Aumento) disminución de los activos de operación</b>		
Fondos colocados a corto plazo	0	0
Fondos anticipados a clientes	0	0
Incremento neto a cobrar por tarjeta de Crédito	0	0
<b>(Aumento) disminución en pasivos operativos</b>		
Pagos a Proveedores	0	0
<b>Efectivo neto de actividades de operación antes de impuestos</b>		
Impuesto a la renta	0	0
<b>Efectivo Neto de actividades de operación</b>	<b>-60.568.530.657</b>	<b>-20.751.573.205</b>
<b>FLUJO DE EFECTIVO POR LAS ACTIVIDADES DE INVERSION</b>		
Inversion en otras empresas	-23.436.799.200	-21.706.799.200
Inversiones temporarias	-10.000.000.000	0
Fondos con destino especial	0	0
Compra de propiedad, planta y equipo	-1.158.442.262	-1.043.530.921
<b>Efectivo Neto (usado) por actividades de inversión</b>	<b>-34.595.241.462</b>	<b>-22.750.330.121</b>
<b>FLUJO DE EFECTIVO POR LAS ACTIVIDADES DE FINANCIAMIENTO</b>		
Aportes de capital	16.892.000.000	0
Aportes no capitalizados	14.000.000	11.777.000.000
Préstamos Corto Plazo	67.338.640.116	14.766.927.995
Préstamos Largo Plazo	24.624.295.829	8.631.100.069
Dividendos Pagados	0	0
Intereses Pagados	-6.015.269.917	-4.864.879.340
<b>Efectivo neto en actividades financieras</b>	<b>102.853.666.027</b>	<b>30.310.148.724</b>
Efectos de las ganancias o pérdidas en cambio en efectivo y sus equivalente	155.773.200	129.509.459
<b>Efectos de las ganancias o pérdidas de cambio en el efectivo y sus equivalentes</b>		
Aumento (disminución) netos de efectivo y sus equivalentes	7.689.893.908	-13.191.754.601
Efectivo y su equivalente al comienzo del periodo	3.728.118.948	16.919.873.549
<b>Efectivo y su equivalente al cierre del periodo</b>	<b>11.418.012.856</b>	<b>3.728.118.948</b>

VICTOR VAZQUEZ  
 REPRESENTANTE

JORGE GROSS BROWN  
 SINDICO

MIGUEL VILLANUEVA  
 CONTADOR

CREDICENTRO S.A.E.C.A.  
 ESTADO DE EVOLUCION DEL PATRIMONIO NETO  
 Por el trimestre finalizado el 31/03/2018 comparativo con el ejercicio anterior  
 (Expresado en Guaraníes)

RUBROS	Aporte de los socios				Total	Ganancias Reservadas		Total	Ejercicio finalizado		31/03/2018	31/12/2017
	Capital Social	Primas de emisión	Aportes no Capitaliz.	Revalúo		Reserva Legal	Otras reservas		Resultados acumulados	Resultados no asignados	Total del patrimonio Neto	Total del patrimonio Neto
SALDO AL INICIO DEL EJERCICIO	105.761.000.000	0	16.732.000.000	5.955.044.440	128.448.044.440	1.939.291.249	3.702.675.340	5.641.966.589	0	14.582.234.360	148.672.245.389	95.071.386.288
* SEGÚN ESTADOS CONTABLES DEL EJERCICIO ANTERIOR	0	0	0	0	0	0	0	0	0	0	0	0
* AJUSTES DEL SALDO	0	0	0	0	0	0	0	0	0	0	0	0
* SALDOS AJUSTADOS	105.761.000.000	0	16.732.000.000	5.955.044.440	128.448.044.440	1.939.291.249	3.702.675.340	5.641.966.589	0	14.582.234.360	148.672.245.389	95.071.386.288
AUMENTO DE CAPITAL REALIZADO	0	0	0	0	0	0	0	0	0	0	0	0
CAPITALIZACION DE RESERVA	0	0	0	0	0	0	0	0	0	0	0	0
CAPITALIZACION DE RESULTADOS	0	0	0	0	0	0	0	0	0	0	0	0
DISTRIBUCION DE RESULTADOS	0	0	0	0	0	0	0	0	0	0	0	0
* RESERVA LEGAL	0	0	0	0	0	0	0	0	0	0	0	-8.635.711.507
* RESERVA DE REVALUO	0	0	0	0	0	0	0	0	0	0	0	0
* OTRAS RESERVAS	0	0	0	0	0	0	0	0	0	0	0	521.660.908
* DESAFECTACION DE RESERVAS	0	0	0	0	0	0	0	0	0	0	0	3.702.675.340
* APORTES EN EFECTIVO (O EN ESPECIE)	0	0	0	0	0	0	0	0	0	0	0	0
* RESULTADOS ACUMULADOS	0	0	0	0	0	0	0	0	0	0	0	26.698.000.000
DESAFECTACION DE RESERVAS	0	0	0	0	0	0	0	0	14.582.234.360	0	0	0
APORTES NO CAPITALIZADOS	16.892.000.000	0	-16.718.000.000	0	174.000.000	0	0	0	0	0	0	0
GANANCIA (PERDIDA) DEL EJERCICIO	0	0	0	0	0	0	0	0	0	0	174.000.000	16.732.000.000
SALDOS AL 31/03/2018	122.653.000.000	0	14.000.000	5.955.044.440	128.622.044.440	1.939.291.249	3.702.675.340	5.641.966.589	14.582.234.360	18.441.345.155	152.705.356.184	148.672.245.389
SALDOS AL 31/12/2017	105.761.000.000	0	16.732.000.000	5.955.044.440	128.448.044.440	1.939.291.249	3.702.675.340	5.641.966.589	0	14.582.234.360	148.672.245.389	0

Las notas y anexos que se acompañan forman parte integrante de estos estados.

VICTOR VAZQUEZ  
 REPRESENTANTE

JORGE GROSS BROWN  
 SINDICO

MIGUEL VILLANUEVA  
 CONTADOR

**CREDICENTRO S.A.E.C.A.**  
 RUC: 80011000-5

NOTAS A LOS ESTADOS FINANCIEROS  
AL 31 DE MARZO DE 2018 COMPARATIVAS CON EL EJERCICIO ANTERIOR

**NOTA 1 - Información básica sobre la entidad.**

**Naturaleza jurídica.**

La firma comercial Credicentro Sociedad Anónima fue constituida por Escritura Pública de fecha 13 de diciembre de 1994 ante la escribana María de Jesús Basualdo, habiéndose aprobado los Estatutos Sociales e inscripto en el Registro Público de Comercio bajo el N° 146, en fecha 23 de febrero de 1995 incluyendo sus modificaciones correspondientes, los cuales constan en los registros legales pertinentes.

En fecha 31 de octubre del 2011 por Escritura Pública N° 61 ante la escribana Alma María Ayala de Benitez se realizó la protocolización del Acta de Asamblea Extraordinaria de Accionistas para la transformación de la firma Credicentro Sociedad Anónima a Credicentro Sociedad Anónima Emisora de Capital Abierto. Dicha protocolización fue inscripta en el Registro Público de Comercio bajo el N° 93 de fecha 20 de febrero de 2012.

Por Resolución 39E/13 de fecha 30 de julio de 2013 la Comisión Nacional de Valores calificó a Credicentro como Sociedad Anónima Emisora de Capital Abierto.

El 15 de enero del 2014, ante el Escribano Carlos Alberto Insfran Ojeda, por Escritura Pública N° 5, se realizó la protocolización del Acta de Asamblea Extraordinaria N° 22 de fecha 18 de octubre de 2013 para el aumento del Capital Social a Gs. 85.000.000.000. La mencionada protocolización fue inscripta en el Registro Público de Comercio bajo el N° 104 en fecha 27 de enero de 2014.

El 07 de Junio del 2017, ante la Escribana María Teresa Lopez de Aponte, por Escritura Pública N° 74, se realizó la protocolización del Acta de Asamblea Extraordinaria N° 27 de fecha 07 de abril de 2017 para el aumento del Capital Social a Gs. 150.000.000.000. La mencionada protocolización fue inscripta en el Registro Público de Comercio bajo el N° 1 en fecha 30 de junio de 2017.

**Actividades.**

La firma tiene por objeto principal la actividad de servicios y mandatos orientado al negocio de créditos por cuenta propia o de terceros o asociada a terceros dentro o fuera del país.

**NOTA 2 - Base de preparación de los estados financieros.**

Los estados financieros han sido elaborados de acuerdo con las normas contables y criterios de valuación dictados por la Comisión Nacional de Valores y con normas de información financiera emitidos por el Consejo de Contadores Públicos del Paraguay.

A continuación, se describen las políticas de contabilidad más significativas aplicadas por la Sociedad:

**2.1 Periodo contable.**

El periodo contable al que se refiere los presentes estados financieros corresponde al periodo iniciado el 1 de enero de 2018 y finalizado el 31 de marzo de 2018.

**2.2 Moneda de cuenta.**

La Sociedad efectúa sus registraciones contables en guaraníes, unidad monetaria de curso legal en la República del Paraguay.

### 2.3 Ajuste por inflación de la moneda de cuenta.

Los estados financieros han sido preparados sobre la base de cifras históricas, por consiguiente, no reconocen en forma integral los efectos de la inflación en la situación patrimonial y financiera de la Sociedad, en los resultados de sus operaciones y en los cambios en su situación financiera.

### 2.4 Moneda extranjera.

Los activos y pasivos en moneda extranjera (dólares estadounidenses) fueron valuados a los tipos de cambio que se encontraban vigentes a la fecha de cierre del balance general, de acuerdo con publicaciones efectuadas por el Banco Central del Paraguay.

Al 31 de marzo de 2018 y 2017 los tipos de cambio utilizados para valorar dichos activos y pasivos fueron Gs. 5.548,29 y Gs. 5.638,14 respectivamente.

Las diferencias de cambio que se produjeron entre el valor histórico de registración y los valores revaluados fueron reconocidas como ingresos y/o gastos en el período en que incurrieron.

### 2.5 Bienes de uso.

Los bienes de uso están registrados de acuerdo con los siguientes criterios:

- i. Los valores de origen de los bienes de uso y sus depreciaciones acumuladas existentes al inicio del ejercicio, se encuentran revaluados de acuerdo a lo establecido en la Ley N° 125/91, y la Ley N° 2421/04 considerando los coeficientes de actualización anual suministrados a tal efecto por el Ministerio de Hacienda.
- ii. Los bienes incorporados en el ejercicio se hallan registrados por su valor de adquisición; el revalúo y depreciación de los mismos se computan al año siguiente de su adquisición.
- iii. Las mejoras o adiciones son capitalizadas, mientras que los gastos de mantenimiento y/o reparaciones que no aumentan el valor de los activos ni prolongan su vida útil, son imputados como gastos en el período en que se originan.
- iv. El valor residual de los bienes revaluados considerados en su conjunto no excede su valor recuperable al cierre del ejercicio.

### 2.6 Provisiones para incobrables.

En cuanto a la constitución de provisiones, la entidad se encuentra ceñida a lo establecido en el Art. N° 126 de la Ley N° 5810/17 del Mercado de Valores, así como lo señalado por la Subsecretaria de Estado de Tributación en el Artículo N° 33 del Decreto N° 6359/05 que reglamenta la Ley N° 2421/04.

Los factores principales a considerar en el momento de constituir provisiones son los expuestos a continuación:

- a) Las garantías reales y/o financieras con las que cuenta la entidad, siempre que sean eficaces, se hallen adecuadamente formalizadas y registradas.
- b) La Reserva para Créditos Incobrables constituida por la entidad, para mitigar el impacto que eventualmente pudiera generar la cartera en mora.

Al 31 de marzo de 2018 las provisiones contabilizadas y registradas son suficientes para cubrir holgadamente los requerimientos establecidos por la Subsecretaria Estado de Tributación y la Ley del Mercado de Valores.

## 2.7 Cuentas de resultados.

Los ingresos y egresos de la Sociedad se reconocen siguiendo el criterio de lo devengado.

## 2.8 Impuesto a la renta.

De acuerdo con la Ley N° 2.421/04, el Impuesto a la Renta de las Actividades Comerciales, Industriales y de Servicios que se carga a los resultados del año, corresponde a los ingresos gravados y se basa en la utilidad contable antes de este concepto, ajustada por las partidas que la referida Ley y sus reglamentaciones complementarias incluyen o excluyen para la determinación de la utilidad contable gravable, a la cual se le aplica una tasa del 10%, y cuando las utilidades fueren distribuidas, se aplicará adicionalmente la tasa del 5%.

Además, los dividendos abonados o acreditados a accionistas del exterior (en su caso) están sujetos a una retención del 15%.

## 2.9 Reserva legal.

La Sociedad constituye anualmente, una vez que la Asamblea General de Accionistas haya aprobado los estados financieros, una reserva legal equivalente al 5% de la utilidad neta del ejercicio en cumplimiento a lo establecido en el Art. 91° de la Ley N° 1034/83.

## 2.10 Distribución de utilidades.

La distribución de utilidades se realiza una vez que la Asamblea General de Accionistas haya aprobado los estados financieros y en el momento y condiciones que la misma establezca, de conformidad con el Art. 89° de la Ley N° 1034/83.

### NOTA 3 – Disponibilidades.

Las cuentas de disponibilidades han sido conciliadas periódicamente y los saldos expuestos en el Balance General, representan los fondos disponibles en efectivo y en cuentas bancarias. La composición del saldo se observa en el siguiente cuadro:

Descripción	31/03/2018	31/03/2017
	Gs.	Gs.
Caja	1.397.937.396	1.043.988.726
Banco Atlas	47.520.000	0
Banco BASA S.A.	559.849.535	30.869.338
Banco BBVA	15.589.119	0
Banco Continental S.A.E.C.A.	5.469.198.701	1.700.433.885
Banco Familiar S.A.E.C.A.	0	7.575.028
Banco GNB Paraguay S.A.	122.904.807	10.261.820
Banco Itapúa S.A.E.C.A.	80.512.272	1.410
Banco ITAU S.A.E.C.A.	157.051.132	0
Banco Nacional de Fomento	13.495.510	2.877.010
Visión Banco S.A.E.C.A.	265.539.713	23.729.526
Interfisa Banco S.A.E.C.A.	179.918.736	706.243.005
Bancop S.A.	183.373.579	1.069.818
CEFISA S.A.E.C.A.	4.852.784	0
FIC S.A.	609.926.078	0
Financiera el Comercio S.A.E.C.A.	97.640.178	76.270.188
Financiera Río S.A.E.C.A.	59.894.015	101.399.754
Financiera Solar S.A.	114.361.313	7.564.636
Finexpar S.A.E.C.A.	1.920.877.383	15.834.804
Finlatina S.A. de Finanzas	49.916.483	0
TU Financiera S.A.	67.654.122	0
<b>Totales</b>	<b>11.418.012.856</b>	<b>3.728.118.948</b>

**NOTA 4 – Clientes.**

El rubro Clientes se compone de la siguiente manera:

	31/03/2018	31/03/2017
	Gs.	Gs.
<b>Corriente</b>		
Créditos concedidos – Capital	155.682.170.583	115.478.775.072
Productos financieros documentados	15.521.324.591	10.724.747.726
(-) Productos financieros documentados a devengar	(7.137.473.470)	(4.792.746.193)
<b>Total corriente</b>	<b>164.066.021.704</b>	<b>121.410.776.605</b>
<b>No corriente</b>		
Créditos concedidos - Capital	106.309.992.036	77.966.909.183
Productos financieros documentados	9.087.571.997	14.045.297.380
Productos financieros documentados a devengar	(8.958.669.043)	(14.045.297.380)
<b>Total, no corriente</b>	<b>106.438.894.990</b>	<b>77.966.909.183</b>
<b>Total, Clientes corriente y no corriente</b>	<b>270.504.916.694</b>	<b>199.377.685.788</b>

Composición de la Cartera de Créditos al 31/03/2018

Situación	Monto (en Gs.)	Previsiones	
		en Gs.	% Prev. S/ Cartera
<b>A. Total Cartera no Vencida</b>	<b>229.319.984.330</b>		
<b>Composición Cartera Vencida</b>			
Normal	18.521.698.396	0	0
En Gestión de Cobro	12.551.015.517	0	0
En Gestión de Cobro Judicial	10.112.218.451	-4.086.011.211	40%
<b>B. Total Cartera Vencida</b>	<b>41.184.932.364</b>		
TOTAL DE LA CARTERA DE CREDITOS AL 31/03/2018 (A+B)	270.504.916.694		
(-) TOTAL PREVISIONES AL 31/03/2018	-4.086.011.211		
<b>TOTAL NETO CARTERA DE CREDITOS AL 31/03/2018</b>	<b>266.418.905.483</b>		

Observaciones	
<b>Criterios de Clasificación utilizados</b>	
Normal	de 1 a 60 días de atraso
En Gestión de Cobro	de 61 a 365 días de atraso
En Gestión de Cobro Judicial	de 366 días de atraso en adelante

**Aclaración:**

Los factores principales a considerar en el momento de constituir provisiones son los expuestos a continuación:

**La Reserva para Créditos Incobrables** al 31 de marzo de 2018 totalizan Gs 3.702.675.340, constituida por la entidad para mitigar el impacto que eventualmente pudiera generar la cartera en mora.

**Garantías sobre la cartera de clientes:** Las garantías sobre la cartera de clientes al 31 de marzo de 2018 totalizan Gs 114.700.370.299 y las mismas están compuestas como sigue:

**Tipos de Garantías – Cuentas de Orden.**

Garantías - Derechos de bienes inmuebles  
 Garantías - Cheques en Caución  
 Garantías - CDA

**Importe Gs.**

Gs 28.255.600.067  
 Gs 56.646.480.232  
 Gs 29.798.290.000

**Totales**

Gs 114.700.370.299

**NOTA 5 – Inversiones en CDA.**

El rubro Inversiones en CDA está compuesto por lo siguiente;

Corriente.	31/03/2018	31/03/2017
	Gs.	Gs.
CDA – Banco Continental	10.280.273.974	0
CDA – Banco Bancop	3.060.254.337	0
<b>Total corriente</b>	<b>13.340.528.311</b>	<b>0</b>

**NOTA 6 - Deudores varios.**

El rubro de Deudores varios se compone de la siguiente manera:

Corriente	31/03/2018	31/03/2017
	Gs.	Gs.
Garantía de alquiler	60.000.000	60.000.000
Anticipo a proveedores	438.560.779	280.335.837
Operaciones a liquidar - Cobro de préstamos	776.432.617	84.876.663
Otros deudores	1.871.428.483	1.670.081.296
Electrolar S.A.	-	6.403.423.527
Accionistas pagos de dividendos	-	13.829.443
Obras en curso PG	993.149.269	-
Transferencias bancarias U\$S	1.788.280.446	667.749.183
Préstamos a desembolsar en caja	-	9.505.000
Transferencias bancarias pendientes	4.091.234.319	3.437.885.412
Diferencia de caja - faltantes	8.007.037	172.267
Cheques comprados del país	6.894.300.247	3.845.706.930
Tigo Money	-	219.225
Gastos pagados por adelantado	463.454.697	366.308.527
<b>TOTAL CORRIENTE</b>	<b>17.384.847.894</b>	<b>16.840.093.310</b>

No corriente	31/03/2018	31/03/2017
	Gs.	Gs.
Gastos local mercado (en sucesión)	-	1.066.966.905
Cuentas a cobrar a franquicias	-	2.950.767.811
FMW SAICAG	-	3.775.000.000
Inmuebles a transferir	330.000.000	330.000.000
<b>Total no corriente</b>	<b>330.000.000</b>	<b>8.122.734.716</b>

**NOTA 7 – Crédito Fiscal.**

El rubro de Crédito Fiscal se compone de la siguiente manera:

Descripción	31/03/2018	31/03/2017
	Gs.	Gs.
Anticipo de Impuesto a la Renta	1.139.105.488	541.152.904
IVA - Compras Directo 5%	4.225.218	6.051.649
IVA - Crédito Fiscal 10%	311.867.452	250.104.331
IVA Crédito Fiscal	1.035.277.098	-
Retención de IVA Computable	5.005.915	-
<b>Totales</b>	<b>2.495.481.171</b>	<b>797.308.884</b>

**NOTA 8 – Valores afectados en garantía.**

El rubro Valores afectados en garantía por lo siguiente;

Corriente.	31/03/2018	31/03/2017
	Gs.	Gs.
Valores afectados en garantía (*)	283.844.139	283.844.139
<b>Total corriente</b>	<b>283.844.139</b>	<b>283.844.139</b>

(\*) Fondos en Garantía que la empresa mantiene con el procesador de Tarjetas de Crédito.

**NOTA 9 – Inversiones en otras empresas.**

El rubro Inversiones en otras empresas está compuesto por lo siguiente;

Corriente.	31/03/2018	31/03/2017
	Gs.	Gs.
Compra de Acciones Crediplus S.A.	23.356.799.200	21.990.643.339
Compra de Acciones BIC S.A.	80.000.000	-
<b>Total corriente</b>	<b>23.436.799.200</b>	<b>21.990.643.339</b>

**NOTA 10 - Propiedad, Planta y Equipo.**

Los Bienes de uso de la Sociedad se componen como sigue:

Descripción	31/03/2018	31/03/2017
	Gs.	Gs.
Edificios	3.307.248.999	3.075.162.925
Terrenos	2.259.090.020	2.273.858.385
Muebles, útiles e instalaciones	4.050.499.791	3.701.549.357
Equipos de Informática	1.910.997.939	1.757.240.417
Rodados	1.274.602.528	1.389.260.991
Equipos de Seguridad	615.760.018	538.610.516
Mejoras en Inmuebles arrendados	5.272.650.929	3.992.687.443
(-) Depreciación acumulada	(6.355.067.641)	(4.956.336.906)
<b>Totales</b>	<b>12.335.782.583</b>	<b>11.772.033.128</b>

Los bienes recibidos en dación de pago se describen como sigue:

Descripción	31/03/2018	31/03/2017
	Gs.	Gs.
Edificios	3.423.073.827	-
Terrenos	17.733.990.148	-
Inmuebles a Transferir	492.412.546	-
<b>Totales</b>	<b>21.649.476.521</b>	<b>-</b>

**NOTA 11 - Activos intangibles.**

El rubro Activos intangibles está compuesto como sigue:

Descripción	31/03/2018	31/03/2017
	Gs.	Gs.
Software	2.093.075.046	2.023.010.183
Licencias Informáticas	1.736.615.787	1.650.416.696
Proyectos de desarrollo (*)	6.298.793.236	5.488.958.821
Amortización acumulada	(3.519.060.938)	(1.594.665.147)
<b>Totales</b>	<b>6.609.423.131</b>	<b>7.567.720.553</b>

(\*) En el mes de febrero de 2016 se contrató los servicios de London Business Services Ltd. para el desarrollo e implementación de sistemas de trabajo de la Sociedad.

**NOTA 12 - Préstamos en Bancos.**

Los Préstamos financieros se componen de la siguiente forma:

Corriente.	31/03/2018	31/03/2017
	Gs.	Gs.
Préstamos - Saldo capital	108.529.902.266	81.021.355.091
Intereses documentados	4.826.526.242	3.373.146.383
Menos: Intereses no devengados	(3.527.844.025)	(2.327.451.564)
<b>Totales</b>	<b>109.828.584.483</b>	<b>82.067.049.910</b>

No Corriente.	31/03/2018	31/03/2017
	Gs.	Gs.
Préstamos - Saldo capital	99.655.353.923	63.033.159.001
Intereses documentados	18.173.598.420	16.151.942.739
Menos: Intereses no devengados	(15.968.583.799)	(15.848.528.639)
<b>Totales</b>	<b>101.860.368.544</b>	<b>63.336.573.101</b>

**NOTA 13 – Deudas Comerciales.**

El rubro de deudas Comerciales está compuesto como sigue;

Descripción	31/03/2018 Gs.	31/03/2017 Gs.
ABEL VERA ORTIZ	-	1.650.000
FRANCISCO SOLANO LOPEZ	445.000	-
COMPAÑIA GASTRONOMICA PARAGUAYA S.R.L	20.000	-
GESTION DE SERVICIOS S.A.	6.349.698	550.167
WENCESLAO ROJAS A.	200.000	-
FERIA ASUNCION S.A	264.000	-
DEFENSORES S.A.	179.600	-
GRUPO GABANA ESTACIONES DE SERVICIO	9.945.417	-
COMBUBAR COMPANY S.R.L.	650.043	-
MARA RECEPCIONES SA	39.000	-
ASUNCION GRAN HOTEL S.R.L	220.000	-
MUNICIPALIDAD DE ASUNCION	20.934.500	-
ZUSA SACI	475.701	-
JULIA CARDOZO DE FLECHA	200.000	-
CELIA MARIA BOGADO DE ZARATE	150.000	-
TORO EMPRENDIMIENTOS S.A	351.000	-
GLOBAL MARKET PARAGUAY SA	1.972.272	-
ITAUGUA POTY S.A	300.000	-
CRITERION S.A.	2.500.000	-
CAST S.R.L.	3.399.000	2.574.000
SERVELEC S.R.L.	490.000	-
TEISA	15.868.155	-
CAROLINA MARIA GALEANO GUTIERREZ	5.500.000	-
CLUD ATLETICO CIUDAD NUEVA	7.000.000	-
PABLO DANIEL ADORNO CARDOZO	1.500.000	-
MV&A S.A	6.223.360	6.435.000
MONITAL S.R.L.	1.883.253	-
VHV	6.775.000	-
LILIAN ARCE ORREGO	3.500.000	-
ALARMAS PROSEGUR PARAGUAY S.A.	1.092.624	408.751
BLUE TOWER VENTURES PARAGUAY SOCIEDAD ANONIMA.	29.110.807	-
PAMAQ S.A	2.090.000	-
TELEFONICA CELULAR DEL PARAGUAY S.A.	4.125.375	6.446.719
NANCY ESTELA VRIGNAUD MARTINEZ	3.877.830	-
HM EXPRES S.A.	2.770.000	14.880.000
ESTUDIO BECONI S.A	4.000.000	-
ITAPUA CONFIDENCIAL S.R.L	2.611.400	-
WILLIAN ANTONIO RUIZ MALDONADO	3.680.000	24.526.000
CARLOS A. FERNANDEZ M.	4.949.500	-
NLW S.R.L.	3.300.000	-
CAMARA DE ANUNCIANTES DEL PARAGUAY	400.000	400.000
COPIPUNTO S.A	1.832.000	392.000
MULTILLAVE SRL	90.000	-

LA HAYA S.A	8.000.000	-
CESAR GALEANO THOMPSON	1.600.000	-
LASER COMPANY SA	1.150.500	-
SCARPETTA & HIJOS S.R.L.	960.000	3.789.000
MYRIAN GAONA DE AVALOS	93.000	-
EMPRESA DE TRANSPORTE Y TURISMO SAN LUIS S.A	275.000	-
JESSICA ROMEI	1.617.300	-
MANPOWER PARAGUAY SRL	2.200.000	-
PKF CONTROLLER CONTADORES & AUDITORES	3.500.000	-
CADIEM CASA DE BOLSA S.A.	770.000	-
RETAIL S.A.	215.441	-
NUCLEO S.A.	38.351.592	-
PETROSUR S.A.	120.000	-
VIVIANA ROCIO GILL LLANO	3.190.000	-
INNOVA S.A.	25.244.000	-
RUBEN DARIO ARZAMENDIA AVALOS	73.000	-
INNOVATION IMP. EXP. S.A.	69.000	-
FUJII DAVALOS S.A	26.850	-
EVELYN MARLENE KISSER PIOCH	7.129.850	260.000
PORTAL SERVICE S.R.L.	50.000	-
SERVICIOS RAPIDOS DEL PARAGUAY S.A	21.500	27.000
BIG BOX S.R.L.	2.104.590	-
AMARES HOTEL S.A	600.000	-
NASA TRANSPORTE NUEVA ASUNCION S.A.	65.000	-
TAJY INTERNACIONAL S.A	990.000	-
FUNDACION PARAGUAYA	1.740.000	-
MARIA RAQUEL MENDOZA BARONE	700.000	-
JAVIER C SOTO MENDOZA	50.000	-
CIRILA CONCEPCION GOMEZ BOBADILLA	65.000	-
ESTABLECIMIENTO JEROVIA SACI	100.000	-
POSTA S.A.I.C.I.F.A.	200.000	-
ADMINISTRACION NACIONAL DE ELECTRICIDAD	2.484.000	-
EMILIANO DOMINGUEZ MEAURIO	107.925	-
MARIBEL PEREIRA FERREIRA	2.200.000	-
ALBERTANO REYES RODRIGUEZ	150.000	-
JOAQUIN IRUN CROSKEY	2.750.000	-
CELIA BEATRIZ FERNANDEZ GARCIA	3.750.000	840.000
ENGINEERING & SAFETY SOLUTIONS S.R.L.	5.514.983	-
FUMISA S.A.	1.100.000	-
SAN JOSE GROUP CORPORATION S.A	100.000	-
VICTORIUS SOCIEDAD ANONIMA	5.500.000	-
GERTRUDIS ELISA EICHENBRENNER MORALES	1.185.800	-
EQUIFAX PARAGUAY S.A	35.974.835	41.381.131
ANA MARIA FARIÑA MANCHINI	505.000	-
CAVIDA S.A.	6.600.000	-
REINALDO VARGAS ACHUCARRO	8.000.000	-
DON SINESIO S.R.L	420.000	-
GUSTAVO EMILIO LEDESMA CASTELLANO	18.500	-
ESTACION DE SERVICIO PETROPAR	200.000	-
CREDIPLUS S.A.	4.020.906	-

GESTION EMPRESARIAL	13.230.000	-
CAYO ALBERTO BUSTO COEFFIER	5.500.000	5.500.000
EMPRESA DE SERVICIOS SANITARIOS DEL PARAGUAY S.A.	135.613	-
UNIMER S.A.	2.410.000	-
PROCARD S.A.	22.095.452	-
CAUTION S.R.L.	33.788.700	54.200.250
ASOCIACION DE AMIGOS DE LA RADIO COMUNITARIA DE VILLA OLIVA	1.000.000	1.000.000
MATIAS DANIEL BERNARDINI CERDAN	6.500.000	-
LUIS ALBERTO ORUE BENITEZ	44.000	-
CAMARA PARAGUAYA DE CASAS DE CREDITO	2.000.000	-
CORPORACION HORIZONTE S.A	2.380.300	-
ESTUDIO JURIDICO GROSS BROWN S.A.	700.000	25.000.000
ALEJANDRO BENITEZ	480.000	-
BOLSA DE VALORES & PRODUCTOS DE ASUNCION S.A	22.685.735	-
JUMPING SA	62.000	-
YOICA S.A.	1.815.000	-
MAIRA DEYSI SUSANA CALONGA NUÑEZ	450.000	-
FREDY AGUIRRE TORRES	380.000	-
JORGE LUIS MALTESE R.	50.000	-
RICARDO DANIEL BOBADILLA DUARTE	25.000	-
ALICIA CABRERA PORTILLO	180.000	-
ELISA SILVA PENAYO	35.000	-
GUSTAVO ADOLFO RODRIGUEZ BENITEZ	95.000	-
CREDICENTRO	222.000	-
NINFA RAQUEL RECALDE PINEDA	940.000	-
AXION ENENRGY PARAGUAY S.R.L.	-	400.243
BALLOON S.R.L.	-	3.300.000
BAU S.A.	-	34.910.000
CALIXTA AQUINO DELVALLE	-	120.000
CARLOS HUGO TORRENTS GONZALEZ	-	27.500.000
CASA DE BOLSA S.A.	-	1.760.000
CESAR MANUEL ASTIGARRAGA	-	13.922.045
CIBAR H.LESME MEZA	-	6.000.000
COPACO S.A.	-	126.177
DARIO RAMON SANTACRUZ JARA	-	5.550.000
EDITORIAL AZETA S.A.	-	8.491.000
ESTACION BAHIA S.R.L.	-	11.000
FMVV S.A. IND.COM. AGRICOLA Y GANADERA	-	12.043.942
FUNDACION UNIDOS POR CRISTO	-	1.000.000
GENARO CANTERO ALMADA	-	550.000
GLORIA PALACIOS BARRIOCANAL	-	20.000
GRUPO GABANA ESTACIONES DE SERVICIOS	-	1.873.308
INSTON PARAGUAY S.A.	-	16.700
ISIDORO LOPEZ ROMAN	-	6.300.000
IT CONSULTORES S.A.	-	32.207.274
JAIME RAMON GONZALEZ ESPINOZA	-	30.000
JUAN DELIO DUARTE	-	12.000
LUIS ALBERTO CALCENA	-	373.000



EMPEZA  
HOY

MAPFRE PARAGUAY CIA. DE SEGUROS S.A.	-	20.755.000
MARCELO ADDARIO	-	1.446.000
MARIO LUIS DELVALLE GARCIA	-	1.158.789
MARTIN DANIEL URBIETA	-	8.500.000
MEGA OFFICE S.R.L.	-	380.000
MERCEDES NUÑEZ CESPEDES	-	11.649.046
METALURGICA VAZQUEZ S.R.L.	-	800.000
MINISTERIO DE OBRAS PUBLICAS Y COMUNICACIONES	-	25.000
NBG S.R.L.	-	100.000
PIRO'Y S.A.	-	130.026
PROSEGUR PARAGUAY S.A.	-	7.476.700
REGIMIENTO 8 S.A.	-	6.109.200
REGIONAL SEGUROS S.A.	-	12.901.214
RG INSTALACIONES ELECTRICAS	-	1.455.000
ROSA LIZ BRIZUELA	-	30.000
SABINO BRITOS RECALDE	-	62.000
SEGURITEC INGENIERIA S.A.	-	700.000
TODO BRILLO S.A.	-	1.785.000
VENICIO ADOLFO SANCHEZ G.	-	16.500.000
TOTAL GS	<u>460.321.907</u>	<u>438.739.682</u>

Descripción	31/03/2018	31/03/2017
	USD	USD
LONDON BUSINESS SERVICES LTD	-	125.500,00
PARAGUAY TRADE FAIRS S.A.	-	499,00
B.D.O. AUDITORES CONSULTORES	-	2.530,00
INFOMASTER INTERNACIONAL S.R.L.	578,00	-
DIVISERV S.A.	1.162,00	-
TEISA	11.468,00	-
J.FLEISCHMAN Y CIA	31.450,00	-
INDUSTRIA CERAMICA DEL MERCOSUR S.R.L.	15.312,24	-
IT CONSULTORES S.A.	3.428,00	-
BLUE TOWER VENTURES PARAGUAY SOCIEDAD ANONIMA.	446,88	-
MASTER PIECE S.A.	4.500,00	-
3S DEVELOPER S.A.	-	2.500,00
REGIONAL SEGUROS S.A.	-	33,15
TOTAL USD	<u>68.345,12</u>	<u>131.062,15</u>
TOTAL GS	<u>379.198.546</u>	<u>738.946.750</u>
TOTAL PROVEEDORES	<u>839.520.453</u>	<u>1.177.686.432</u>

**NOTA 14 – Deudas Fiscales.**

Los Saldos por deudas fiscales se componen de la siguiente manera;

Descripción.	31/03/2018	31/03/2017
	Gs.	Gs.
Impuesto a la renta a pagar	1.875.594.310	-
Retenciones a pagar	85.168.647	134.009.624
Dirección Gral. De Recaudaciones	444.290.189	369.079.787
<b>Totales</b>	<b>2.405.053.146</b>	<b>503.089.411</b>

**NOTA 15 – Préstamos de Accionistas.**

Los Saldos por Préstamos de Accionistas se componen de la siguiente manera;

No Corriente.	31/03/2018	31/03/2017
	Gs.	Gs.
FMVV S.A.I.C.A.G.	0	5.639.623.083
<b>Totales</b>	<b>0</b>	<b>5.639.623.083</b>

**NOTA 16 – Documentos a Pagar.**

El rubro Documentos a Pagar está compuesto por los siguientes;

Corriente.	31/03/2018	31/03/2017
	Gs.	Gs.
Intereses a Facturar Prest.s/Proforma Gs.	753.167.600	101.664.865
Intereses a Facturar Prest.s/Proforma Usd	101.836.200	283.820.247
Facturas a Pagar a Comercios	0	374.735.512
Retención Cuotas Prestamos - Salarios	0	2.481.660
Acreedores Credimas	0	10.622.200
IVA s/Com. a Comercios Ent.	0	133.658.835
Retención Cuotas Prestamos - Salarios	82.116.066	0
Garantía Alquiler Residentes	3.000.000	0
Varios a Pagar	18.332.073	0
Efectivo Aquí Pago - a Depositar	78.343.981	0
<b>Totales</b>	<b>958.451.939</b>	<b>906.983.319</b>



EMPEZÁ  
HOY

31/03/2017

No Corriente.

A Pagar a Crediplus

Totales

31/03/2018

Gs.

5.890.864.339

5.890.864.339

Gs.

-

-

**NOTA 17 - Saldos con partes relacionadas.**

Los saldos con partes relacionadas se componen de la siguiente manera:

**ACTIVOS CON PARTES RELACIONADAS**

**Cientes (Activo corriente)**

Victor Hugo Vázquez

FMVV S.A.I.C.A.G.

Don Miguel S.A.

Ricardo Miguel Fernández Olmedo

**Total Cientes (Activo corriente)**

31/03/2018

Gs.

372.811.522

39.856.830.762 (\*)

0

0

40.229.642.284

31/03/2017

Gs.

94.961.486

16.976.954.009

62.614.613

0

17.134.530.108

**Cientes (Activo no corriente)**

FMVV S.A.I.C.A.G.

Jorge Ignacio Gross Brown

Don Miguel S.A.

**Total Cientes (Activo no corriente)**

4.426.658.828 (\*)

1.686.025.462 (\*)

0

6.112.684.290

7.618.422.111

1.849.529.808

12.927.638.469

22.395.590.388

**Deudores varios (Activo no corriente)**

FMVV S.A.I.C.A.G.

**Total Deudores varios (Activo no corriente)**

**TOTAL ACTIVOS CON PARTES RELACIONADAS**

0

0

46.342.326.574

3.775.000.000

3.775.000.000

43.305.120.496

**PASIVOS CON PARTES RELACIONADAS**

**Deudas (Pasivo no corriente)**

FMVV S.A.I.C.A.G.

Crediplus S.A.

**Total Deudas (Pasivo no corriente)**

31/03/2018

Gs.

0

5.890.864.339

5.890.864.3398

31/03/2017

Gs.

5.639.623.083

0

5.639.623.083

(\*) Los saldos expuestos están garantizados en su totalidad con CDA e inmuebles.

**NOTA 18 - Capital social.**

Descripción	31/03/2018	31/03/2017
	Gs.	Gs.
Capital Social	150.000.000.000	85.000.000.000
(-) Capital a integrar	(27.347.000.000)	(5.937.000.000)
<b>Capital integrado (*)</b>	<b>122.653.000.000</b>	<b>79.063.000.000</b>

El capital social está compuesto de la siguiente manera:

(\*) Las acciones integradas están compuestas por los siguientes tipos de acciones:

Tipos de acciones	Al 31 de marzo de 2018		Al 31 de marzo de 2017	
	Cant. de acciones	Importe en Gs.	Cant. de acciones	Importe en Gs.
Preferidas – Clase A	5.000	5.000.000.000	5.000	5.000.000.000
Preferidas – Clase B	16.880	16.880.000.000	16.880	16.880.000.000
Preferidas – Clase C	3.106	3.106.000.000	3.105	3.105.000.000
Preferidas – Clase D	2.665	2.665.000.000	0	0
Preferidas – Clase E	5.745	5.745.000.000	0	0
Preferidas – Clase F	4.500	4.500.000.000	0	0
Preferidas – Clase G	16.892	16.892.000.000	0	0
Ordinarias de voto simple	35.117	35.117.000.000	34.078	34.078.000.000
Ordinarias de voto múltiple	32.748	32.748.000.000	20.000	20.000.000.000
<b>Totales</b>	<b>122.653</b>	<b>122.653.000.000</b>	<b>79.063</b>	<b>79.063.000.000</b>

**NOTA 19 – Estado de resultados.**

El esquema del estado de resultados conforme a la naturaleza de las operaciones de la Sociedad es como sigue:

Estado de resultados	31/03/2018	31/03/2017
	Gs.	Gs.
Ganancias financieras	13.886.211.720	16.629.226.168
Pérdidas financieras (Anexo H)	-6.326.363.018	-5.122.253.476
<b>Resultado financiero</b>	<b>7.559.848.702</b>	<b>11.506.972.692</b>
Perdidas por Servicios (Anexo H)	-1.752.503.742	-1.257.694.483
<b>Resultado bruto – Ganancia</b>	<b>5.807.344.960</b>	<b>10.249.278.209</b>
Otras ganancias operativas	7.744.892.175	5.194.903.791
Otras pérdidas operativas (Anexo H)	-5.613.988.894	-6.950.707.660
<b>Resultado operativo neto-Ganancia</b>	<b>7.938.248.241</b>	<b>3.298.570.549</b>
Ganancias extraordinarias	0	0
Pérdidas extraordinarias (Anexo H)	-4.079.137.446	-902.036.280
<b>Resultado antes del Impuesto a la Renta</b>	<b>3.859.110.795</b>	<b>2.396.534.269</b>
Impuesto a la Renta	0	0
<b>Utilidad del ejercicio</b>	<b>3.859.110.795</b>	<b>2.396.534.269</b>


**NOTA 20 - Contingencias y compromisos.**

Al 31 de marzo de 2018 no existen situaciones contingentes, ni reclamos en la generación de obligaciones para la Sociedad, adicionales a las que se presentan en estos estados financieros por valor de Gs 21.393.403.639 Compuestas como sigue:

<b>Tipos de Contingencias</b>	<b>Importe Gs.</b>
Contingencia sobre Líneas de Prestamos	21.109.559.500
Contingencia Emisores de Tarjetas	283.844.139
<b>Totales</b>	<b><u>21.393.403.639</u></b>

**NOTA 21 - Hechos posteriores.**

Entre la fecha de cierre del ejercicio y la fecha de preparación de estos estados financieros, no han ocurrido hechos significativos de carácter financiero o de otra índole que afecten la situación patrimonial y financiera o los resultados de las operaciones de la Sociedad al 31 de marzo 2018.



VICTOR VAZQUEZ  
REPRESENTANTE

**CREDICENTRO S.A.E.C.A.**  
RUC: 80011000-5



JORGE GROSS BROWN  
SINDICO



MIGUEL VILLANUEVA  
CONTADOR

CREDICENTRO S.A.E.C.A.  
 BALANCE GENERAL AL 31/03/2018  
 Por el trimestre finalizado al 31/03/2018  
 (Expresado en Guaraníes)

ANEXO A

PROPIEDAD, PLANTA Y EQUIPO

Cuentas	VALORES DE ORIGEN						AMORTIZACIONES					Neto resultante al 31/03/2018
	Saldos al inicio del Periodo	Altas y transf. Del periodo	Transferencias/ ajustes	Bajas del Periodo	Revalúo del periodo	Al cierre del periodo	Acumulado al inicio del periodo	Depreciación del Periodo	Transferencias/ ajustes	Bajas del Periodo	Acumulado al cierre del periodo	
INMUEBLES												
- EDIFICIOS	3.307.248.999	-	-	-	-	3.307.248.999	-387.311.702	-20.948.493	-	-	-408.260.195	2.898.988.804
- TERRENOS	2.259.090.020	-	-	-	-	2.259.090.020	-	-	-	-	-	2.259.090.020
MUEBLES, UTILES E INSTALACIONES	3.972.846.086	77.653.705	-	-	-	4.050.499.791	-1.788.606.502	-93.505.605	-	-	-1.882.112.107	2.168.387.684
EQUIPOS DE INFORMÁTICA	1.832.989.240	78.008.699	-	-	-	1.910.997.939	-1.288.707.757	-70.078.479	-	-	-1.358.786.236	552.211.703
RODADOS	1.274.602.528	-	-	-	-	1.274.602.528	-975.298.943	-22.801.401	-	-	-998.100.344	276.502.184
EQUIPOS DE SEGURIDAD	615.760.018	-	-	-	-	615.760.018	-256.691.321	-12.918.561	-	-	-269.609.882	346.150.136
MEJORAS EN PREDIO AJENO	5.263.020.340	9.630.589	-	-	-	5.272.650.929	-1.326.691.385	-111.507.492	-	-	-1.438.198.877	3.834.452.052
Totales ejercicio 31/03/2018	18.525.557.231	165.292.993	0	0	0	18.690.850.224	-6.023.307.610	-331.760.031	-	-	-6.355.067.641	12.335.782.583
Totales ejercicio 31/12/2017	16.506.963.611	1.740.868.052	0	243.935.340	521.660.908	18.525.557.231	-4.696.267.491	-1.327.040.119	-	-	-6.023.307.610	12.502.249.621

VICTOR VAZQUEZ  
 REPRESENTANTE

JORGE GROSS BROWN  
 SINDICO

MIGUEL VILLANUEVA  
 CONTADOR

CREDICENTRO S.A.E.C.A.  
 RUC: 80011000-5

CREDICENTRO S.A.E.C.A.  
 BALANCE GENERAL AL 31/03/2018  
 Por el trimestre finalizado el 31/03/2018  
 (Expresado en Guaraníes)

ANEXO B

ACTIVOS INTANGIBLES

Cuentas	VALORES DE ORIGEN				AMORTIZACIONES				Neto Resultante
	Al inicio del periodo	Aumentos	Disminución	Al cierre del periodo	Acumulados al inicio del periodo	Del periodo	Bajas	Acumulados al final del Periodo	
Software	2.043.511.711	49.563.335		2.093.075.046	1.169.595.843	124.320.075		1.293.915.918	799.159.128
Licencia Informatica	1.664.795.787	71.820.000		1.736.615.787	747.633.757	102.055.440		849.689.197	886.926.590
Proyecto de Desarrollo	6.027.014.836	271.778.400		6.298.793.236	1.010.477.453	364.978.370		1.375.455.823	4.923.337.413
<b>Totales ejercicio actual</b>	<b>9.735.322.334</b>	<b>393.161.735</b>	<b>0</b>	<b>10.128.484.069</b>	<b>2.927.707.053</b>	<b>591.353.885</b>	<b>0</b>	<b>3.519.060.938</b>	<b>6.609.423.131</b>
<b>Totales ejercicio Anterior</b>	<b>2.750.622.568</b>	<b>6.411.763.132</b>	<b>0</b>	<b>9.162.385.700</b>	<b>713.908.703</b>	<b>880.756.444</b>	<b>0</b>	<b>1.594.665.147</b>	<b>7.567.720.553</b>

VICTOR VAZQUEZ  
 REPRESENTANTE

JORGE GROSS BROWN  
 SINDICO

MIGUEL VILLANUEVA  
 CONTADOR

CREDICENTRO S.A.E.C.A.  
 RUC: 80011000-5

México N° 850 c/ F.R. Moreno y Manuel Domínguez - 021 416 8000  
 CREDICENTRO S.A.E.C.A. - RUC 80011000-5  
 www.credicentro.com.py



CREDICENTRO S.A.E.C.A.  
 BALANCE GENERAL AL 31/03/2018  
 Por el trimestre finalizado el 31/03/2018  
 (Expresado en Guaraníes)

ANEXO C

INVERSIONES, ACCIONES, DEBENTURES Y OTROS TITULOS EMITIDOS EN SERIE  
 PARTICIPACIÓN EN OTRAS SOCIEDADES

Denominación y características de los valores Emisor	Clase	Valor Nominal Unitario	Cantidad	Valor Nominal Total	Valor Patrim. Proporc.	Valor de Libros	Valor de Cotización	Información sobre el emisor				
								% de Particip.	Actividad Principal	Según Último Balance		
										Capital	Resultado	Patr. Neto
INVERSIONES PERMANENTES	ACCIONES CREDIFLUS S.A.	500.000	26.285	13.142.500.000	15.266.035.442	23.356.799.200	23.356.799.200	44,8%	CASA DE CREDITOS	29.330.000.000	3.038.312.326	34.069.075.102
INVERSIONES PERMANENTES	ACCIONES BIC S.A.	10.000.000	8	80.000.000	19.268.188	80.000.000	80.000.000	8,3%	CENTRAL DE RIESGOS	960.000.000	-728.781.749	231.218.251
<b>Totales ejercicio actual</b>						<b>23.436.799.200</b>						
<b>Totales ejercicio anterior</b>						<b>-</b>						

VICTOR VAZQUEZ  
 REPRESENTANTE  
**CREDICENTRO S.A.E.C.A.**  
 RUC: 80011000-5

JORGE GROSS BROWN  
 SINDICO

MIGUEL VILLANUEVA  
 CONTADOR

México N° 850 c/ F.R. Moreno y Manuel Domínguez - 021 416 8000  
 CREDICENTRO S.A.E.C.A. - RUC 80011000-5  
 www.credicentro.com.py



**CREDICENTRO S.A.E.C.A.**  
**BALANCE GENERAL AL 31/03/2018**  
 Por el trimestre finalizado el 31/03/2018  
 (Expresado en Guaraníes)

ANEXO D

OTRAS INVERSIONES

CUENTAS	Valor de Costo	Amortizac.	Valor de Cotización	Valor registrado año actual	Valor registrado año anterior
Inversiones					
Corrientes					
CDA - Banco Continental	10.000.000.000	0	10.000.000.000	10.280.273.974	0
CDA - Banco Bancop	3.051.559.500	0	3.051.559.500	3.060.254.337	0
<b>Totales ejercicio/actual</b>	<b>13.051.559.500</b>	<b>-</b>	<b>13.051.559.500</b>	<b>13.340.528.311</b>	<b>-</b>
<b>Totales ejercicio anterior</b>	<b>-</b>	<b>-</b>	<b>-</b>	<b>-</b>	<b>-</b>

VICTOR VAZQUEZ  
 REPRESENTANTE

JORGE GROSS BROWN  
 SINDICO

MIGUEL VILLANUEVA  
 CONTADOR

**CREDICENTRO S.A.E.C.A.**  
 RUC: 80011000-5

CREDICENTRO S.A.E.C.A.  
 BALANCE GENERAL AL 31/03/2018  
 Por el trimestre finalizado el 31/03/2018  
 (Expresado en Guaraníes)

ANEXO E

PREVISIONES

RUBROS	Saldos al inicio del periodo	Aumentos (*)	Disminuciones (*)	Saldos al cierre del periodo	Saldos al cierre del periodo anterior
Deducidos del Activo	-4.086.011.211	0	-	-4.086.011.211	-4.086.011.211
<b>TOTAL</b>	<b>-4.086.011.211</b>	<b>0</b>	<b>-</b>	<b>-4.086.011.211</b>	<b>-4.086.011.211</b>
Incluidas en el Pasivo	-	-	-	-	-
<b>TOTAL</b>	<b>-</b>	<b>-</b>	<b>-</b>	<b>-</b>	<b>-</b>

(\*) Art. 33º DE LAS PREVISIONES Y LOS CASTIGOS SOBRE MALOS CRÉDITOS A los efectos de la aplicabilidad del inc. g) del Art. 8º de la Ley, las provisiones se constituirán sobre la base del porcentaje promedio de créditos incobrables de los 3 (tres) últimos ejercicios, incluido el ejercicio que se liquida, con relación al monto de créditos existentes al final de cada ejercicio; es decir que será igual a la suma de los créditos incobrables reales de los 3 (tres) últimos años multiplicada por 100 (cien) y dividida por la suma de los saldos de créditos al final de cada uno de los 3 (tres) últimos ejercicios. La suma a deducir en cada ejercicio será el resultado de multiplicar dicho promedio por el saldo de créditos existente al finalizar el ejercicio. Cuando no exista un período anterior a 3 (tres) años por ser menor la fecha de inicio de actividades o por otra causa, el contribuyente deberá promediar los créditos incobrables reales del primer año con 2 (dos) años anteriores iguales a 0 (cero) y así sucesivamente hasta llegar al tiempo requerido para determinar las provisiones indicadas en el párrafo anterior. Si por el procedimiento indicado resultara un monto inferior a la previsión existente, la diferencia deberá añadirse a la utilidad imponible del ejercicio. Así también, se deberán cargar al resultado del ejercicio los castigos sobre créditos incobrables no cubiertos con la previsión realizada en el ejercicio anterior.

VICTOR VAZQUEZ  
 REPRESENTANTE

JORGE GROSS BROWN  
 SINDICO

MIGUEL VILLANUEVA  
 CONTADOR

**CREDICENTRO S.A.E.C.A.**  
 RUC: 80011000-5

**CREDICENTRO S.A.E.C.A.**  
**BALANCE GENERAL AL 31/03/2018**  
**Por el trimestre finalizado el 31/03/2018**  
**(Expresado en Guaraníes)**

ANEXO F

COSTO DE MERCADERIAS VENDIDAS O PRODUCTOS VENDIDOS O SERVICIOS PRESTADOS

Detalle	Periodo actual		Periodo anterior	
	31/03/2018		31/03/2017	
I. COSTO DE MERCADERIAS O PRODUCTOS VENDIDOS				
Existencias al comienzo del periodo / ejercicio				
Mercaderías de reventa				
Productos terminados				
Productos en proceso				
Materias primas y materiales				
Otros				
Compras y costos de producción del ejercicio				
a) Compras				
b) Costos de producción según Anexo H				
Existencia al cierre del periodo / ejercicio				
Mercaderías de reventa				
Productos terminados				
Productos en proceso				
Materias primas y materiales				
Otros				
COSTO DE SERVICIOS PRESTADOS				
COSTO DE MERCADERIAS VENDIDAS O PRODUCTOS VENDIDOS O SERVICIOS PRESTADOS				

**NO APLICABLE**

VICTOR VAZQUEZ  
REPRESENTANTE

JORGE GROSS BROWN  
SINDICO

MIGUEL VILLANUEVA  
CONTADOR

**CREDICENTRO S.A.E.C.A.**  
RUC: 80011000-5

**CREDICENTRO S.A.E.C.A.**  
**BALANCE GENERAL AL 31/03/2018**  
 Por el ejercicio finalizado al 31/03/2018  
 (Expresado en Guaranies)

ANEXO G

ACTIVOS Y PASIVOS EN MONEDA EXTRANJERA

DETALLE	Moneda Extranjera		Cambio Vigente	Moneda Local	
	Clase	Monto		Monto en G. ejercicio actual	Monto en G. ejercicio anterior
<b>ACTIVO</b>					
<b>ACTIVOS CORRIENTES</b>					
Disponibilidades	U\$s.	84.671	5.548	469.780.983	243.264.316
Créditos vigentes	U\$s.	6.194.654	5.548	34.369.738.895	39.534.758.365
Créditos diversos	U\$s.	348.990	5.548	1.936.299.447	680.328.501
Inversiones	U\$s.	551.567	5.548	3.060.254.336	-
Bienes de Uso	U\$s.	-		-	-
<b>SUB TOTALES</b>	U\$s.	<b>7.179.883</b>		<b>39.836.073.660</b>	<b>40.458.351.182</b>
<b>ACTIVOS NO CORRIENTES</b>					
Deudores varios	U\$s.	-	5.548	-	-
Cargos diferidos	U\$s.	876.634	5.548	4.863.818.213	5.144.680.010
<b>SUB TOTALES</b>		<b>876.634</b>		<b>4.863.818.213</b>	<b>5.144.680.010</b>
<b>TOTAL ACTIVO</b>	U\$s.	<b>8.056.517</b>		<b>44.699.891.874</b>	<b>45.603.031.192</b>
<b>PASIVO</b>					
<b>PASIVOS CORRIENTES</b>					
Documentos a pagar	U\$s.	2.426.511	5.548	13.462.988.159	39.700.545.080
Documentos a pagar diversos	U\$s.	86.700	5.548	481.034.746	1.022.582.066
<b>SUB TOTALES</b>	U\$s.	<b>2.513.211</b>		<b>13.944.022.904</b>	<b>40.723.127.146</b>
<b>PASIVOS NO CORRIENTES</b>					
<b>SUB TOTALES</b>	U\$s.				
<b>TOTAL PASIVO</b>	U\$s.	<b>2.513.211</b>		<b>13.944.022.904</b>	<b>40.723.127.146</b>

VICTOR VAZQUEZ  
 REPRESENTANTE

JORGE GROSS BROWN  
 SINDICO

MIGUEL VILLANUEVA  
 CONTADOR

**CREDICENTRO S.A.E.C.A.**  
 RUC: 80011000-5

**CREDICENTRO S.A.E.C.A.**  
**BALANCE GENERAL AL 31/03/2018**  
 Por el trimestre finalizado al 31/03/2018  
 (Expresado en Guaraníes)

ANEXO H

INFORMACION REQUERIDA SOBRE COSTOS Y GASTOS

Rubros	Gastos Financieros	Gastos Operativos	Gastos de Comercialización	Gastos Administrativos	Otros Gastos	Total	
						Periodo	Periodo
						31/03/2018	31/03/2017
GASTOS BANCARIOS	213.305.107	-	-	-	-	213.305.107	257.374.136
INT. PAGADOS SOBRE PRESTAMOS	6.113.057.911	-	-	-	-	6.113.057.911	4.864.879.340
HONORARIOS PROFESIONALES	-	675.969.620	-	-	-	675.969.620	97.177.412
GASTOS DE ESCRIBANIA	-	6.200.019	-	-	-	6.200.019	2.119.218
CAPACITACION	-	78.775.178	-	-	-	78.775.178	46.682.465
OTROS IMPUESTOS Y TASAS	-	216.551.011	-	-	-	216.551.011	102.932.242
ALQUILERES	-	11.010.412	-	-	-	11.010.412	37.518.577
SERVICIOS BASICOS	-	276.377.453	-	-	-	276.377.453	225.883.824
REPARACION Y MANTENIMIENTO	-	75.812.978	-	-	-	75.812.978	110.485.626
PAPELERIA Y UTILES DE ESC.	-	27.693.312	-	-	-	27.693.312	21.626.565
GASTOS POR MOVILIDAD	-	32.434.837	-	-	-	32.434.837	71.572.450
SERVICIO DE LIMPIEZA	-	26.687.620	-	-	-	26.687.620	24.325.359
SERVICIOS DE VIG.Y SEGURIDAD	-	111.334.356	-	-	-	111.334.356	174.140.300
GASTOS DIVERSOS	-	42.524.714	-	-	-	42.524.714	336.973.306
SERVICIO DE TV CABLE - GS.	-	245.454	-	-	-	245.454	1.849.501
ENSERES VARIOS	-	-	-	-	-	-	643.636
GASTOS DE ASESORIA	-	170.886.778	-	-	-	170.886.778	3.764.002
COMISIONES	-	-	156.364	-	-	156.364	355.417.273
BONIFICACIONES ASOCIACIONES	-	-	76.754.321	-	-	76.754.321	-
ALQUILERES PAGADOS	-	-	494.982.790	-	-	494.982.790	429.601.783
COMISIONES PAGADAS VARIOS	-	-	24.752.117	-	-	24.752.117	-
COMBUSTIBLE Y LUBRICANTES	-	-	41.642.318	-	-	41.642.318	48.650.068
REPRESENTACIONES Y VIAJES	-	-	13.721.043	-	-	13.721.043	7.245.454
PROPAGANDA Y PUBLICIDAD	-	-	186.655.621	-	-	186.655.621	140.648.545
GASTOS DE CAFETERIA	-	-	10.036.760	-	-	10.036.760	8.579.781
EGRESOS POR INF. CONFID.	-	-	291.462.713	-	-	291.462.713	123.453.243
REVERS. COBRO DE INTERESES	-	-	-	-	-	-	2.195.029
DES. CAPITAL CAMP. COBRANZA	-	-	-	-	-	-	220.001.387
GESTION DE COBRANZAS	-	-	7.249.355	-	-	7.249.355	741.186.981
SERVICIOS DE COURRIER (GS)	-	-	8.054.938	-	-	8.054.938	19.452.289
GASTOS TC	-	-	53.573.289	-	-	53.573.289	60.443.508
REM. DIRECTORES Y SINDICOS	-	-	-	587.130.908	-	587.130.908	405.767.270
SUELDOS ADMINISTRATIVOS	-	-	-	1.961.005.533	-	1.961.005.533	1.911.484.642
INDEMNIZACIONES	-	-	-	9.964.667	-	9.964.667	30.011.268
AGUINALDOS ADMINISTRATIVOS	-	-	-	164.518.350	-	164.518.350	174.614.065
VACACIONES PERSONAL ADM.	-	-	-	3.250.000	-	3.250.000	-
HONORARIOS PROFESIONALES	-	-	-	607.806.708	-	607.806.708	674.675.989
APORTE PATRONAL IPS	-	-	-	325.746.333	-	325.746.333	317.494.787
BONIFICACION FAMILIAR	-	-	-	12.757.000	-	12.757.000	6.286.400
FIESTAS Y EVENTOS AL PERSONAL	-	-	-	101.789.533	-	101.789.533	75.540.816
REMUNERACION POR SERVICIOS	-	-	-	69.953.154	-	69.953.154	63.395.457
OTROS GASTOS NO DEDUCIBLES	-	-	-	558.925.079	-	558.925.079	852.773.568
COMISION NACIONAL DE VALORES	-	-	-	2.100.000	-	2.100.000	30.872.050
SEGURO MEDICO	-	-	-	-	-	-	2.552.112
PERDIDA EXTRAORDINARIA/ INCOBRABLES	-	-	-	-	3.105.453.462	3.105.453.462	247.533.296
MULTAS, RECARGOS E INTERESES	-	-	-	-	-	-	830.599
SEGUROS	-	-	-	-	31.707.066	31.707.066	68.184.425
DEPRECIACION ACTIVO FIJO	-	-	-	-	331.760.031	331.760.031	260.069.415
AMORTIZACION INTANGIBLES	-	-	-	-	603.316.887	603.316.887	566.559.899
DONACIONES	-	-	-	-	6.900.000	6.900.000	7.200.000
PERDIDAS POR VALUACION	-	-	-	-	-	-	22.541
<b>Totales Trimestre 2018</b>	<b>6.326.363.018</b>	<b>1.752.503.742</b>	<b>1.209.041.629</b>	<b>4.404.947.265</b>	<b>4.079.137.446</b>	<b>17.771.993.100</b>	<b>14.232.691.899</b>
<b>Totales Trimestre 2017</b>	<b>5.122.253.476</b>	<b>1.257.694.483</b>	<b>2.156.875.341</b>	<b>4.793.832.319</b>	<b>902.036.280</b>	<b>14.232.691.899</b>	

VICTOR VAZQUEZ  
 REPRESENTANTE

JORGE GROSS BROWN  
 SINDICO

MIGUEL VILLANUEVA  
 CONTADOR

**CREDICENTRO S.A.E.C.A.**  
 RUC: 80011000-5

**CREDICENTRO S.A.E.C.A.**  
**BALANCE GENERAL AL 31/03/2018**  
 Por el trimestre finalizado al 31/03/2018  
 (Expresado en Guaraníes)

**ANEXO I**

DATOS ESTADISTICOS

INDICADORES OPERATIVOS	Acumulado al Fin del trimestre	
	Ejercicio Actual 2018	Ejercicio anterior 2017
<u>Volumen de Ventas</u>	21.631.103.895	16.629.226.168
Ventas Netas	21.631.103.895	16.629.226.168
Otros	0	0
<u>Cantidad de Empleados y Obreros</u>	210	147
Empleados	210	176
<u>Cantidad de Sucursales y Centros de atencion</u>	11	14
Sucursales	11	13
Centros de atencion	0	1

  
 VICTOR VAZQUEZ  
 REPRESENTANTE

  
 JORGE GROSS BROWN  
 SINDICO

  
 MIGUEL VILLANUEVA  
 CONTADOR

**CREDICENTRO S.A.E.C.A.**  
 RUC: 80011000-5

**CREDICENTRO S.A.E.C.A.**  
**BALANCE GENERAL AL 31/03/2018**  
 Por el trimestre finalizado al 31/03/2018  
 (Expresado en Guaranies)

ANEXO J

INDICES ECONOMICO - FINANCIEROS

INDICES	Acumulado al Fin del Periodo	
	Ejercicio Actual	Ejercicio anterior
Liquidez	1,79	1,58
Endeudamiento	1,46	1,44



VICTOR VAZQUEZ  
REPRESENTANTE



JORGE GROSS BROWN  
SINDICO



MIGUEL VILLANUEVA  
CONTADOR

**CREDICENTRO S.A.E.C.A.**  
RUC: 80011000-5

Asunción, 10 de mayo de 2018

Señores

**Accionistas de Credicentro S.A.E.C.A.**

Presente

Me dirijo a Ustedes en carácter de Síndico Titular de la Firma Credicentro S.A.E.C.A., en cumplimiento a las disposiciones legales vigentes, con el objeto de elevar mi informe sobre revisión de documentaciones que respaldan las operaciones que figuran en el Balance General y Cuadro de Resultados, Estado de Flujo de Efectivo y Estado de Variación del Patrimonio Neto correspondiente al ejercicio cerrado al 31 de marzo de 2018.

Considerando las revisiones de documentaciones existentes y las informaciones recibidas, mi opinión al respecto es la siguiente: que los Estados Financieros al 31 de marzo de 2018 están de acuerdo con las exigencias de las normas Internacionales de Contabilidad Emitidas por el Consejo de Contadores Públicos del Paraguay, la Ley del Comerciante y el Código Laboral como así también las exigencias por el Código Civil y la Ley del Comerciante para empresas de Sociedad Anónima y la Resolución N° 5 de la Comisión Nacional de Valores.

Por tal motivo recomiendo aprobar el Balance General, Estado de Resultados, Estado de Flujo de Efectivo y Estado de Variación del Patrimonio Neto cerrados al 31 de marzo de 2018.

Sin otro particular aprovecho la oportunidad para saludarles cordialmente.



Abog. Jorge Ignacio Gross Brown

Síndico Titular

**Acta N° 333**

En la ciudad de Asunción, siendo las 09:00 horas del día 16 de mayo de 2018 se reúnen los miembros del Directorio de la firma Credicentro S.A.E.C.A., en su local social de la calle México N° 850, con la asistencia de los siguientes:

Presidente: Víctor Hugo Vázquez

Vicepresidente: Federico Miguel Vázquez

Directoras Titulares: Gladys Lía Muniagurria, Verónica Vázquez, Pedro Servín.

**Orden del día:**

1. Lectura y consideración del Acta de la sesión anterior.
2. Aprobación de los EEFF al cierre de marzo 2018.

Existiendo el quórum requerido por los Estatutos Sociales se pasa a considerar los puntos contemplados en el Orden del Día.


- 1- Lectura y consideración del Acta de la sesión anterior


Leída el Acta de la sesión anterior, la misma es aprobada sin modificación alguna.


- 2- Aprobación de los EEFF al cierre de marzo de 2018.

Se realiza la presentación del Balance Formato Res. N° 5 al cierre del mes de marzo 2018. Resolución Se aprueba el Balance para su presentación a la CNV y BVPASA.

No habiendo otro punto que tratar, se levanta la sesión siendo las 09:30 Hs.

  
**VICTOR HUGO VAZQUEZ**  
Presidente

  
**FEDERICO MIGUEL VAZQUEZ**  
Vicepresidente

  
**GLADYS LIA MUNIAGURRIA**  
Directora Titular

  
**VERONICA VAZQUEZ**  
Directora Titular

  
**PEDRO SERVIN**  
Director Titular