



**BALANCE GENERAL AL 31 DE MARZO DE 2016**  
**Comparativo con cifras del mismo periodo anterior**  
**(Expresado en Guaraníes)**

ACTIVO	31/03/2016	31/03/2015	PASIVO	31/03/2016	31/03/2015
<b>ACTIVO CORRIENTE</b>			<b>PASIVO CORRIENTE</b>		
Disponibilidades (Nota 3)	3.211.276.093	1.719.720.186	Deudas Comerciales (Nota 9)	24.032.420.792	21.773.622.184
Inversiones (Anexo D) y (Nota 4)	450.000.000	90.000.000	Deudas por Bienes y Servicios (Nota 10)	6.312.958.717	2.218.696.651
Créditos (Nota 5)	125.386.240.044	93.401.470.351	Deudas Financieras (Nota 11)	50.601.539.854	18.830.767.511
Otros Créditos (Nota 6)	11.735.047.801	5.168.028.572	Deudas Fiscales (Nota 12)	841.505.467	2.437.689.548
Bienes de Cambio (Nota 7)	24.509.966.341	19.268.954.137	Deudas Sociales (Nota 13)	2.025.853.056	1.545.823.419
			Otros Pasivos (Nota 14)	2.562.861.246	333.941.485
<b>Total del Activo Corriente</b>	<b>165.292.530.279</b>	<b>119.648.173.246</b>	<b>Total del Pasivo Corriente</b>	<b>86.377.139.132</b>	<b>47.140.540.798</b>
<b>ACTIVO NO CORRIENTE</b>			<b>PASIVO NO CORRIENTE</b>		
Inversiones (Anexo D) y (Nota 4)	2.593.630.000	2.593.569.000	Deudas por Bienes y Servicios (Nota 10)	430.089.554	541.102.659
Créditos (Nota 5)	24.366.969.123	26.009.580.528	Deudas Financieras (Nota 11)	52.224.280.200	50.647.005.945
Bienes de Uso (Anexo A)	5.760.683.173	5.043.517.964	<b>Total del Pasivo No Corriente</b>	<b>52.654.369.754</b>	<b>51.188.108.604</b>
Activos Intangibles (Anexo B)	2.272.727	3.409.091	<b>Total del Pasivo</b>	<b>139.031.508.886</b>	<b>98.328.649.402</b>
Cargos Diferidos (Nota 8)	767.870.669	570.841.243			
			<b>PATRIMONIO NETO</b>		
			Capital Social	33.262.590.352	30.762.590.352
			Reserva Legal	2.554.725.911	1.877.795.402
			Reserva Facultativa	5.083.064.491	157.862.857
			Reserva Revalúo Ley 125/91	1.744.734.348	1.436.164.076
			Cobertura Cambiaria (Nota 17)	603.424.095	218.712.103
			Resultado de Ejercicios Anteriores	13.272.069.730	18.595.801.234
			Resultado del Actual	3.231.839.158	2.491.515.646
<b>Total del Activo No Cta.</b>	<b>33.491.425.692</b>	<b>34.220.917.826</b>	<b>Total del Patrimonio Neto</b>	<b>59.752.447.085</b>	<b>55.540.441.670</b>
<b>Total del ACTIVO</b>	<b>198.783.955.970</b>	<b>153.869.091.071</b>	<b>Total PASIVO y PATRIMONIO NETO</b>	<b>198.783.955.970</b>	<b>153.869.091.071</b>

CUENTAS DE ORDEN DEUDORAS	31/03/2015	31/03/2014	CUENTAS DE ORDEN ACREEDORAS	31/03/2015	31/03/2014
Fideicomiso de Garantía y Pago/ Banco Continental (Fiduciario)	8.934.296.008	10.930.887.375	Fideicomiso de Garantía y Pago/Electroban (Fideicomitente)	8.934.296.008	10.930.887.375
Codeudores s/Préstamos Bancarios	9.094.587.921	9.432.419.942	Banco- Acreedores por Codeudoría	9.094.587.921	9.432.419.942
<b>Total Cuentas De Orden Deudoras</b>	<b>18.028.883.929</b>	<b>20.363.307.317</b>	<b>Total Cuentas De Orden Acreedoras</b>	<b>18.028.883.929</b>	<b>20.363.307.317</b>


 <b>C.P. CRISTINA CORREA</b> Contador General Electroban S.A.E.	 <b>Lic. DIANA TREVISAN</b> Gerente Administrativo-Financiero Electroban S.A.E.	 <b>Lic. JAVIER DOMENEZ</b> Síndico Titular	 <b>DIEGO VARELA</b> Presidente Electroban S.A.E.	 <b>Ing. JORGE ACHON</b> Director Vicepresidente Electroban S.A.E.
--	--	---	--	---





**ESTADO DE RESULTADOS**  
**Correspondiente al período acumulado entre el 01 de enero de 2016**  
**al 31 de Marzo de 2016, comparativo con cifras del mismo período anterior**  
**(Expresado en Guaraníes)**

CONCEPTOS	31/03/2016	31/03/2015
<b>INGRESOS OPERATIVOS</b>		
Ventas de Mercaderías y Servicios	40.651.370.351	29.401.767.528
<b>Menos:</b>		
Costo de Mercaderías y Servicios	(17.970.389.283)	(12.712.356.787)
<b>Utilidad Operativa BRUTA</b>	<b>22.680.981.068</b>	<b>16.689.410.741</b>
<b>Mas:</b>		
<b>OTROS INGRESOS OPERATIVOS</b>	<b>3.924.172.599</b>	<b>3.111.270.176</b>
Otros Ingresos	3.924.172.599	3.111.270.176
<b>Menos:</b>		
<b>GASTOS OPERATIVOS - Anexo H</b>	<b>(17.668.706.374)</b>	<b>(12.455.213.351)</b>
Gastos de Ventas	(9.623.782.558)	(6.499.168.211)
Gastos de Administración	(5.405.955.340)	(4.313.100.121)
Gastos Financieros	(2.638.968.476)	(1.642.945.019)
<b>Utilidad Operativa NETA</b>	<b>8.936.447.293</b>	<b>7.345.467.566</b>
<b>Mas:</b>		
<b>INGRESOS NO OPERATIVOS</b>	<b>708.770.423</b>	<b>1.097.274.175</b>
Ingresos Varios	708.770.423	1.097.274.175
<b>Menos - Anexo H</b>	<b>(6.013.937.763)</b>	<b>(5.643.889.153)</b>
Gastos No Operativos	(5.355.966.687)	(5.225.976.632)
Gastos No Deducibles	(657.971.076)	(417.912.521)
<b>Utilidad antes del IMPUESTO</b>	<b>3.631.279.953</b>	<b>2.798.852.588</b>
<b>Menos:</b>		
Impuesto a la Renta	(399.440.795)	(307.336.942)
<b>UTILIDAD DEL EJERCICIO</b>	<b>3.231.839.158</b>	<b>2.491.515.646</b>




 C.P. CRISTINA CORREA Contador General Electroban S.A.E.	 Lic. DIANA TREVISAN Gerente Administrativo-Financiero Electroban S.A.E.	 Lic. JAVIER JIMENEZ Síndico Titular	 DIEGO VARELA Presidente Electroban S.A.E.	 Ing. JORGE ACHON Director Vicepresidente Electroban S.A.E.
---	---	--	---	--





### ESTADO DE ORIGEN Y APLICACION DE FONDOS

Por el período intermedio comprendido entre el 01 de Enero al 31 de Marzo de 2016  
Comparativo con cifras del período intermedio a la misma fecha del año anterior  
(Expresado en Guaraníes)

ORIGEN DE FONDOS	31/03/2016	31/03/2015
<b>Flujo de Efectivo por Actividades Operativas</b>		
Ventas Netas (Cobro Neto)	28.173.115.492	23.656.180.663
Costo de Ventas (Pago Neto)	(14.618.652.774)	(20.028.989.225)
Pago de Impuestos	(197.652.252)	(105.687.218)
Efectivo pagado a Empleados	(10.071.570.892)	(6.987.709.085)
Efectivo (usado) generado por otras actividades	(9.410.495.652)	(2.288.368.113)
<b>Total Efectivo de las actividades Operativas antes de cambios en los activos operacionales</b>	<b>(6.125.256.078)</b>	<b>(5.754.572.978)</b>
<b>Aumento (disminución) en los Activos de Operación</b>	<b>(19.685.040)</b>	<b>(246.202.576)</b>
Fondos colocados a Corto Plazo	0	0
Fondos Anticipados a Clientes	0	0
Cobro a Deudores	(19.685.040)	(246.202.576)
<b>Aumento (disminución) en Pasivos de Operación</b>	<b>0</b>	<b>0</b>
Pagos a Proveedores	0	0
<b>Efectivo Neto de Actividades de Operación antes de Impuestos</b>	<b>(104.963.175)</b>	<b>(297.217.276)</b>
Impuesto	(104.963.175)	(297.217.276)
<b>Efectivo Neto de Actividades de Operación (A)</b>	<b>(6.249.904.293)</b>	<b>(6.297.992.830)</b>
<b>Flujo de Efectivo por Actividades de Inversión</b>		
Inversiones en otras Empresas	50.971.671	104.092.545
Inversiones Temporarias		
Fondos con Destino Especial		
Compra de Propiedad, Planta y Equipo	(408.282.312)	(298.217.672)
<b>Efectivo Neto (usado) en Actividades de Inversión (B)</b>	<b>(357.310.641)</b>	<b>(194.125.127)</b>
<b>Flujo de Efectivo por Actividades de Financiamiento</b>		
Aportes de Capital	0	0
Préstamos	9.310.540.107	1.266.693.842
Sobregiros Bancarios		
Dividendos Pagados	0	41.982.783
Intereses y Comisiones Bancarios	(2.599.456.801)	(1.654.689.847)
<b>Efectivo Neto en Actividades de Financiamiento (C)</b>	<b>6.711.083.306</b>	<b>(346.013.222)</b>
Efecto de las ganancias o pérdidas de cambio en el efectivo y sus equivalentes	(69.018.320)	55.345.385
<b>Aumento (o disminución) neto de efectivos y sus equivalentes (A+B+C)</b>	<b>34.850.055</b>	<b>(6.782.785.793)</b>
<b>Efectivo y sus equivalentes al comienzo del período</b>	<b>3.176.426.038</b>	<b>8.502.505.979</b>
<b>Efectivo y su equivalente al cierre del período</b>	<b>3.211.276.093</b>	<b>1.719.720.186</b>



 C.P. CRISTINA CORREA Contador General Electroban S.A.E.	 Lic. DIANA TREVISAN Gerente Administrativo-Financiero Electroban S.A.E.	 Lic. JUAN CARLOS GIMENEZ Síndico Titular	 DIEGO VARELA Presidente Electroban S.A.E.	 Ing. JORGE ACHON Director Vicepresidente Electroban S.A.E.
--	---	---	--	---



**ESTADO DE VARIACION DEL PATRIMONIO NETO  
AL 31 DE MARZO DE 2016 Y 2015  
(Expresado en Guaraníes)**

RUBROS	APORTES DE LOS SOCIOS		TOTAL	GANANCIAS RESERVADAS		Ejercicio finalizado el:		31/03/2016	31/03/2015
	CAPITAL SOCIAL	APORTE CAPITAL		RESERVA LEGAL	OTRAS RESERVAS	TOTAL	RESULTADO DEL EJERCICIO	TOTAL DEL PATRIMONIO NETO	TOTAL DEL PATRIMONIO NETO
Saldos al inicio del ejercicio	33.262.590.352	0	33.262.590.352	2.654.725.911	7.500.241.254	10.054.967.165	13.272.068.730	56.589.626.247	53.228.669.256
Distribución de Dividendos									
* Reserva Legal									
* Otras Reservas					(69.018.320)	(69.018.320)		(69.018.320)	55.345.385
* Primas de Emisión									
* Dividendos									
Integración de Capital									
Suscripción de Capital									
Aporte para Capitalización									
Acciones Suscriptas a Integrar									
Revaluo (Anexo A)									
Afectación a reservas									(235.088.616)
Afectación a Reservas									
Ganancia del Ejercicio s/ el Estado de Resultados							3.231.839.158	3.231.839.158	2.491.515.646
<b>Saldos al cierre del ejercicio</b>	<b>33.262.590.352</b>	<b>0</b>	<b>33.262.590.352</b>	<b>2.654.725.911</b>	<b>7.431.222.934</b>	<b>9.985.948.845</b>	<b>16.503.907.888</b>	<b>59.752.447.085</b>	<b>56.540.441.670</b>
Saldos al cierre del ejercicio anterior	30.762.590.352		30.762.590.352	1.877.795.402	1.812.739.036	3.690.534.438	21.087.316.880	0	55.540.441.670

 <b>C. P. CRISTINA CORREA</b> Contador General Electroban S.A.E.	 <b>Lic. DIANA TREVISAN</b> Gerente Administrativo-Financiero Electroban S.A.E.	 <b>Lic. JAVIER GIMENEZ</b> Síndico Titular	 <b>DIEGO VARELA</b> Presidente Electroban S.A.E.	 <b>Ing. JORGE ACHON</b> Director Vicepresidente Electroban S.A.E.
---	--	---	--	---

Ruta Mcal. Estigarribia N° 1114 esq. Pitirubita  
 Tel.: 021 519 3000 (RA) Fax: 021 503 834  
 info@electroban.com.py - Fernando de la Mora, Paraguay



**NOTAS A LOS ESTADOS CONTABLES**  
CORRESPONDIENTE AL 31 DE MARZO 2016 Y 2015  
(EXPRESADAS EN GUARANÍES)



**NOTA 1: EL ENTE**

**Electroban Sociedad Anónima Emisora** es una sociedad creada en fecha 03 de setiembre de 2007, según Escritura Pública N° 44, Folio 111 y siguientes del Protocolo Comercial "A". Fue inscrita en la Dirección General de los Registros Públicos – Sección Personas Jurídicas y Asociaciones bajo el N° 1.247.y al Folio 5.030, de fecha 26 de setiembre de 2007.

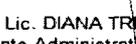
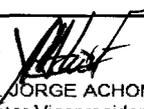
El capital social se fija en la suma de Gs. 510.000.000, y el objeto social será la de realizar, por cuenta propia o de terceros o asociada a terceros, las siguientes operaciones, dentro y fuera del país, sin que ello signifique limitación a sus actividades, no excluyéndose por lo tanto, cualquier otra actividad lícita que el Directorio considere conveniente a los intereses sociales: a) Comerciales; b) Inversiones, c) Inmobiliarias; d) Industriales y e) Agropecuarias.


La Sociedad tendrá una duración de noventa y nueve (99) años contados desde la fecha de inscripción de la escritura de constitución en el Registro de Personas Jurídicas y Asociaciones.

Aumentado el Capital Social a Gs.5.000.000.000, según Escritura Pública N° 63 de fecha 18 de agosto de 2008, inscrita en el Registro Público de Personas Jurídicas y Asociaciones bajo el N° 618, folio 5807 de fecha 08 de septiembre de 2008 e inscrita en el Registro Público de Comercio bajo el N° 557, Serie "F", folio 7229 de fecha 08 de septiembre de 2008.

El 29 de mayo de 2009, el capital social fue nuevamente aumentado a Gs.10.000.000.000, según Escritura Pública N° 38, a folios 84 y siguientes del Protocolo Civil "B". Inscripta en el Registro Público de Comercio N° 324, Serie "F", folio 2183 y Personas Jurídicas N° 381, folio 4521, Serie "E" ambos el 19 de junio de 2009.

Modificados sus Estatutos Sociales por Escritura Pública N° 66, del 10 de agosto del 2011, inscrita en el Registro Público de Comercio bajo el N° 12, folio 116 y sgtes., serie "C", sección Contratos, y en el Registro de Personas Jurídicas y Asociaciones bajo el N° 110, folio 1416 y sgtes., serie "A" en fecha 8 de febrero de 2012.

 C.P. CRISTINA CORREA Contador General Electroban S.A.E.	 Lic. DIANA TREVISAN Gerente Administrativo-Financiero Electroban S.A.E.	 Lic. JAVIER GIMENEZ Síndico Titular	 DIEGO VARELA Presidente Electroban S.A.E.	 Ing. JORGE ACHON Director Vicepresidente Electroban S.A.E.
--	--	---	---	---



**NOTAS A LOS ESTADOS CONTABLES**  
CORRESPONDIENTE AL 31 DE MARZO 2016 Y 2015  
(EXPRESADAS EN GUARANÍES)

**NOTA 2: PRINCIPALES POLÍTICAS Y PRÁCTICAS CONTABLES**

En la preparación y presentación de los estados contables fueron aplicadas las siguientes políticas de contabilidad:

**a. Moneda de Cuenta**

La moneda de cuenta utilizada para la elaboración de los estados contables es el guaraní, moneda oficial de la República del Paraguay.

**b. Efectos de la Inflación**

Los estados contables han sido preparados en base a cifras históricas, sin considerar el efecto que las variaciones en el poder adquisitivo de la moneda local pudieran tener sobre los rubros no monetarios que los componen, debido a que la corrección monetaria, no es un principio de contabilidad de aceptación generalizada ni una norma vigente en el Paraguay. Constituye una excepción al criterio descrito, el ajuste por diferencia de cambio y el revalúo obligatorio de los bienes del activo fijo en virtud a lo que establece la Ley 125/91.

**c. Valuación Moneda Extranjera**

Los activos y pasivos en moneda extranjera se encuentran valuados al tipo de cambio de compra y venta respectivamente, de conformidad con los principios de contabilidad generalmente aceptados.

Las diferencias netas de cambio devengadas por fluctuaciones en los tipos de cambio entre las fechas de concertación de las operaciones y su liquidación o valuación al cierre del periodo se imputan según criterio adoptado a la cuenta Patrimonial Cobertura Cambiaria según Nota 17.

**d. Disponibilidades.**


Caja y Bancos se presentan a su valor nominal.

**e. Cuentas por cobrar.**

Los créditos se presentan por su costo menos cualquier pérdida por provisiones.


**f. Previsión para Incobrables y Cobranzas**

La Sociedad constituye provisiones para deudores de dudoso cobro a los efectos de crear reservas para los casos en los que no se cobren las deudas o se incurran en gastos para las cobranzas basándose en el Art. 126 de la Ley 1284/98 del Mercado de Valores.

 C.P. CRISTINA CORREA Contador General Electroban S.A.E.	 Lic. DIANA TREVISAN Gerente Administrativo-Financiero Electroban S.A.E.	 Lic. JAVIER DOMÍNGUEZ Síndico Titular	 DIEGO VARELA Presidente Electroban S.A.E.	 Ing. JORGE ACHON Director Vicepresidente Electroban S.A.E.
--	--	---	---	---



**NOTAS A LOS ESTADOS CONTABLES**  
CORRESPONDIENTE AL 31 DE MARZO 2016 Y 2015  
(EXPRESADAS EN GUARANÍES)



**g. Valuación de Existencias**

Las existencias se valúan a su costo de adquisición y/o producción. El criterio de imputación de las unidades al costo es "precio promedio". El valor contable de las existencias no supera el valor probable de realización de las mismas.

Las importaciones en curso incluyen el importe facturado por el proveedor, más los gastos adicionales que se producen hasta que los bienes estén a disposición en el stock.

**h. Valuación de los Bienes de Uso**

Los bienes de uso están valorizados a su costo de adquisición, más los incrementos resultantes de revalúo hechos por mandato legal (Ley 125/91) y menos la depreciación acumulada. La depreciación es calculada siguiendo el método de línea recta, a tasas reguladas por las leyes tributarias y que se consideran adecuadas para extinguir el valor bruto de los bienes al fin de su vida útil. El costo de las renovaciones y mejoras es incorporado al activo, en tanto que el de mantenimiento y reparaciones es cargado a gastos. El costo, el revalúo y la depreciación acumulada de los bienes vendidos o retirados, son eliminados de la cuenta del activo y la ganancia o pérdida es aplicada a resultado.

**i. Cuentas por Pagar y Provisiones.**


Las cuentas comerciales, sociales y fiscales, se expresan a su costo amortizado.

**j. Capital Social**

El Capital Social de la empresa según Acta N° 16 de la Asamblea General Extraordinaria de fecha 24 de Noviembre del dos mil quince en la modificación del Art. 5° del Estatuto Social fija el capital social en la suma de G. 70.000.000.000.- (Guaraníes Setenta mil millones), representado por 140.000 (ciento cuarenta mil) acciones de Gs. 500.000 cada una.-

**k. Impuesto a la Renta.**

El impuesto a la renta se basa en la utilidad contable antes de este impuesto, ajustada por las partidas que la ley exige para obtener la renta neta imponible, a la que se le aplica la tasa impositiva vigente del 10%, para la determinación del impuesto.

 C.P. CRISTINA CORREA Contador General Electroban S.A.E.	 Lic. DIANA TREVISAN Gerente Administrativo-Financiero Electroban S.A.E.	 Lic. JAVIER GIMENEZ Síndico Titular	 DIEGO VARELA Presidente Electroban S.A.E.	 Ing. JORGE ACHON Director Vicepresidente Electroban S.A.E.
--	--	---	--	---



**NOTAS A LOS ESTADOS CONTABLES**  
CORRESPONDIENTE AL 31 DE MARZO 2016 Y 2015  
(EXPRESADAS EN GUARANÍES)



**l. Reconocimiento de Ingresos y Gastos**

Para el reconocimiento de las ganancias y pérdidas se ha aplicado el principio de lo devengado, excepto los intereses moratorios que, en algunos casos se contabilizan en el momento del cobro.

**m. Definición de fondos.**

Para la preparación del Estado de Flujos de Efectivo se definió como fondos a las disponibilidades.

**n. Estimaciones contables.**

La preparación de los estados financieros requiere por parte de la Administración de la sociedad la aplicación de estimaciones contables relevantes y la realización de juicios y supuestos en el proceso de aplicación de las políticas contables que afectan a los importes de activos y pasivos registrados, y los activos y pasivos contingentes revelados a la fecha de la emisión de los presentes estados financieros; así como también los ingresos y gastos registrados en el ejercicio. Los resultados reales pueden eventualmente diferir de las estimaciones realizadas.

Estas estimaciones realizadas por la Administración de la sociedad fueron efectuadas en función de la mejor información disponible al 31 de Marzo de 2016. Sin embargo, podrían ocurrir eventos que puedan tener lugar en el futuro, y que obliguen a su modificación en los ejercicios siguientes.


El efecto en los estados financieros de las modificaciones que, en su caso, se derivasen de los ajustes a efectuar en ejercicios siguientes, se reconoce en el ejercicio en que la estimación es modificada y en los ejercicios futuros afectados, o sea, se registra en forma prospectiva.

Sin embargo, no es de conocimiento de la Administración hechos que puedan modificar significativamente las condiciones actuales.

**NOTA 3: COMPOSICIÓN DE DISPONIBILIDADES**


Al 31 de Marzo de 2016 la disponibilidad está compuesta de:

CUENTAS	31/03/2016	31/03/2015
Recaudaciones a Depositar	588.445.372	681.854.076
Fondo Fijo	138.156.986	99.209.664
Bancos Cta. Cte.	2.484.673.734	938.656.446
<b>TOTALES</b>	<b>3.211.276.093</b>	<b>1.719.720.186</b>

 C.P. CRISTINA CORREA Contador General Electroban S.A.E.	 Lic. DIANA TREVISAN Gerente Administrativo-Financiero Electroban S.A.E.	 Lic. JAVIER GIMENEZ Síndico Titular	 DIEGO VARELA Presidente Electroban S.A.E.	 Ing. JORGE ACHON Director Vicepresidente Electroban S.A.E.
--	--	---	--	---



**NOTAS A LOS ESTADOS CONTABLES**  
CORRESPONDIENTE AL 31 DE MARZO 2016 Y 2015  
(EXPRESADAS EN GUARANÍES)



**NOTA 4: INVERSIONES**

Al 31 de Marzo de 2016 las Inversiones arrojaron la siguiente composición:

CUENTAS	31/03/2016	31/03/2015
Acciones en Otras Empresas - Compañía Administradora de Riesgos S.A.	2.197.112.000	2.197.051.000
Fondo para Futura Capitalización en Otras Empresas	396.518.000	396.518.000
Dividendos a Cobrar por Acciones Cte.	450.000.000	90.000.000
<b>TOTALES</b>	<b>3.043.630.000</b>	<b>2.683.569.000</b>

A - Activo Corriente	450.000.000	90.000.000
B - Activo No Corriente	2.593.630.000	2.593.569.000

**NOTA 5: CRÉDITOS**

Al 31 de Marzo de 2016 los Créditos arrojaron la siguiente composición:

CUENTAS	31/03/2016	31/03/2015
Documentos a Cobrar Cte.	118.095.952.087	92.840.985.489
Documentos a Cobrar No Cte.	23.762.679.677	14.873.954.805
(-) Previsión 1 M/N	(4.747.190.521)	(1.987.982.884)
Derechos en Fideicomiso	8.934.296.008	10.930.887.375
Otras cuentas a Cobrar Diversas	155.531.738	289.078.346
Otras cuentas a Cobrar Diversas M/E	9.270.938	0
Deudores por Cartera Cedida Cte.	2.938.379.794	2.259.389.400
Deudores por Cartera Cedida No Cte.	604.289.446	204.738.348
<b>TOTALES</b>	<b>149.753.209.167</b>	<b>119.411.050.879</b>

A - Activo Corriente	125.386.240.044	93.401.470.351
B - Activo No Corriente	24.366.969.123	26.009.580.528

Al 31 de Marzo de 2016 el Patrimonio Autónomo constituido el 14 de setiembre de 2012 arroja un saldo de Gs. 4.556.647.008.- y el Patrimonio Autónomo constituido el 17 de junio de 2013 arroja un saldo de Gs.4.377.649.000.- lo que totaliza a la fecha de cierre Gs. 8.934.296.008.

El fideicomiso constituido tiene por finalidad procurar garantizar el cumplimiento de la obligación contraída por el Fideicomitente con los tenedores de los bonos o títulos de Crédito dichos títulos, el cual no excederá cinco años. El último vencimiento de los títulos está establecido el día 17 de Marzo de 2017.

 C.P. CRISTINA CORREA Contador General Electroban S.A.E.	 Lic. DIANA TREVISAN Gerente Administrativo-Financiero Electroban S.A.E.	 Lic. JAVIER SIMONEZ Síndico Titular	 DIEGO VARELA Presidente Electroban S.A.E.	 Ing. JORGE ACHON Director Vicepresidente Electroban S.A.E.
---	---	--	---	--



**NOTAS A LOS ESTADOS CONTABLES**  
CORRESPONDIENTE AL 31 DE MARZO 2016 Y 2015  
(EXPRESADAS EN GUARANÍES)



**NOTA 6: OTROS CRÉDITOS**

Al 31 de Marzo de 2016 los Otros Créditos arrojaron la siguiente composición:


CUENTAS	31/03/2016	31/03/2015
Débitos a Regularizar	12.105.656	3.831.241
Faltantes de Caja a Regularizar	0	6.282.882
Anticipos por Servicios de Cobranzas	293.048.416	0
Cheques Diferidos a Depositar MN	67.994.204	0
Dinelco	130.000	0
Anticipos al Personal	6.694.600	5.502.500
Anticipos a Comisionistas	37.951.000	0
Garantía de Alquiler	254.694.524	235.831.190
Seguros a Vencer M/N	158.673.057	135.400.581
Tasas y Patentes Pagados por Adelantado	154.407.503	138.552.092
Alquileres Pagados por Adelantado	42.380.948	30.714.280
Gastos de GPS pagados por adelantado	51.666.671	51.750.000
Gtos.de Seguridad y Vigilancia pag.por Adelantado	0	8.549.996
IVA Crédito Fiscal	1.475.384	169.374.818
Anticipo Imppto. a la Renta	378.603.948	1.356.253.928
Retenciones de Imp. A la Renta a Favor	11.331.758	1.248.906
Anticipos Varios M/N	89.617.436	89.617.436
Anticipos a Rendir M/N	1.000.012	500.001
Anticipos a Rendir M/E	0	15.895.267
Pagos Emitidos	6.330.494.344	1.202.482.203
Anticipos a Proveedores M/N	0	8.097.300
Anticipos a Rendir Gastos de la Empresa	0	111.187.146
Reclamos a Terceros (Seguros)	0	695.000
Bancard M/C	0	103.130
Anticipo a Proveedores del Exterior	123.944.006	350.357.897
Deudores Varios	1.133.509.378	636.447.992
Cartera Adquirida - CP001	28.680.000	99.861.327
Cartera Adquirida - CP002	29.366.024	91.016.024
Cartera Adquirida - CARSA 001	0	507.085
Cartera Adquirida - CARSA 002	0	187.125.000
Cartera Adquirida - CARSA 003	0	230.843.350
Cartera Adquirida - CARSA 004	625.000.000	0
Cartera Adquirida - CARSA 005	1.871.840.459	0
Cartera Adquirida - Purupura	30.438.473	
<b>TOTALES</b>	<b>11.735.047.801</b>	<b>5.168.028.572</b>

A - Activo Corriente	11.735.047.801	5.168.028.572
B - Activo No Corriente	0	0

 C.P. CRISTINA CORREA Contador General Electroban S.A.E.	 Lic. DIANA TREVISAN Gerente Administrativo-Financiero Electroban S.A.E.	 Lic. JAVIER JIMENEZ Síndico Titular	 DIEGO VARELA Presidente Electroban S.A.E.	 Ing. JORGE ACHON Director Vicepresidente Electroban S.A.E.
---	---	--	---	--



**NOTAS A LOS ESTADOS CONTABLES**  
CORRESPONDIENTE AL 31 DE MARZO 2016 Y 2015  
(EXPRESADAS EN GUARANÍES)



**NOTA 7: BIENES DE CAMBIO**

Al 31 de Marzo de 2016 los Bienes de Cambio arrojaron la siguiente composición:

CUENTAS	31/03/2016	31/03/2015
Mercaderías	23.220.005.390	18.155.066.647
Mercaderías Usadas	561.684.628	566.562.669
Mercaderías en Tránsito	117.294.545	0
Mercaderías Dañadas - Utilizables	655.981.780	592.324.821
Previsiones p/Obsolescencia Como Técnica	(45.000.000)	(45.000.000)
<b>TOTALES</b>	<b>24.509.966.343</b>	<b>19.268.954.137</b>

**NOTA 8: CARGOS DIFERIDOS**

Al 31 de Marzo de 2016 los Cargos Diferidos arrojaron la siguiente composición:

CUENTAS	31/03/2016	31/03/2015
Gastos de Constitución Diferidos	4.165.345	4.165.345
Amortización Gastos de Constitución Diferidos	(4.165.345)	(4.165.345)
Gastos de Organización Diferidos - Suc	21.818.180	21.818.180
Amortización Acumulada Gastos de Organización	(21.818.180)	(17.454.544)
Gastos de Organización Sector Microempresas BID	240.249.986	236.311.969
(-) Amortización Acumulada Gtos. de Organiz. BID	(59.070.255)	(7.876.034)
Gastos de Colocación de Bonos y Emisiones	328.673.287	176.250.000
(-) Amortización Acumulada Gastos de Colocación de Bonos	(78.609.658)	(13.208.333)
Gastos de Implementación PAEX (FDC)	348.836.400	0
(-) Amortización Gastos de Implementación PAEX (FDC)	(87.209.100)	0
Gastos de RRHH a Diferir	300.000.000	300.000.000
Amortización Gastos de RRHH a Diferir	-224.999.991	(124.999.995)
<b>TOTALES</b>	<b>767.870.669</b>	<b>570.841.243</b>

A - Activo Corriente	0	0
B - Activo No Corriente	767.870.669	570.841.243

 C.P. CRISTINA CORREA Contador General Electroban S.A.E.	 Lic. DIANA TREVISAN Gerente Administrativo-Financiero Electroban S.A.E.	 Lic. JUAN CARLOS MENEZ Síndico Regular	 DIEGO VARELA Presidente Electroban S.A.E.	 Ing. JORGE ACHON Director Vicepresidente Electroban S.A.E.
---	---	---	---	--



**NOTAS A LOS ESTADOS CONTABLES**  
CORRESPONDIENTE AL 31 DE MARZO 2016 Y 2015  
(EXPRESADAS EN GUARANÍES)



**NOTA 9: DEUDAS COMERCIALES**

Al 31 de Marzo de 2016 las Deudas Comerciales arrojaron la siguiente composición:

CUENTAS	31/03/2016	31/03/2015
Proveedores Comerciales M/N Cte.	14.569.206.450	6.658.077.561
Descuentos a Proveedores a Rendir	15.092.910	0
Cheques Diferidos Banco Continental M/N	2.303.479	795.541.740
Cheques Diferidos Bco. Regional	5.003.428.390	12.803.532.759
Cheques Diferidos Bco. GNB	4.124.871.939	0
Proveedores Comerciales M/E Cte.	6.534.260	11.864.837
Cheques Diferidos Banco Continental M/E	0	400.018.920
Cheques Diferidos Bco. Regional - (M/E)	34.085.760	0
Proveedores del Exterior Cte./E	276.897.604	1.104.586.367
<b>TOTALES</b>	<b>24.032.420.792</b>	<b>21.773.622.184</b>

A - En Moneda Nacional	23.714.903.168	20.257.152.060
B - En Moneda Extranjera	317.517.624	1.516.470.124

**NOTA 10: DEUDAS POR BIENES Y SERVICIOS**

Al 31 de Marzo de 2016 las Deudas Por Bienes y Servicios arrojaron la siguiente composición:

CUENTAS	31/03/2016	31/03/2015
Proveedores de Bienes y Servicios M/N Cte.	5.309.251.085	1.883.230.436
Comisiones por Servicios Coofta a pagar	116.167.972	0
Proveedores de Bienes y Servicios M/E Cte.	692.325.657	335.466.215
(-) Fondos a Reponer	65.227.251	
Proveedores de Bienes y Servicios M/E No Cte.	430.089.554	541.102.659
Anticipo de Clientes	17.213.352	0
Proveedores del Exterior - Bienes y Servicios	112.773.400	0
<b>TOTALES</b>	<b>6.743.048.271</b>	<b>2.759.799.310</b>

A - Activo Corriente	6.312.958.717	2.218.696.651
B - Activo No Corriente	430.089.554	541.102.659

 C.P. CRISTINA CORREA Contador General Electroban S.A.E.	 Lic. DIANA TREVISAN Gerente Administrativo-Financiero Electroban S.A.E.	 Lic. JAVIER RAMIREZ Síndico Titular	 DIEGO VARELA Presidente Electroban S.A.E.	 Ing. JORGE ACHON Director Vicepresidente Electroban S.A.E.
---	---	--	---	--



**NOTAS A LOS ESTADOS CONTABLES**  
CORRESPONDIENTE AL 31 DE MARZO 2016 Y 2015  
(EXPRESADAS EN GUARANÍES)

**NOTA 11: DEUDAS FINANCIERAS**

Al 31 de Marzo de 2016 las Deudas Financieras arrojaron la siguiente composición:

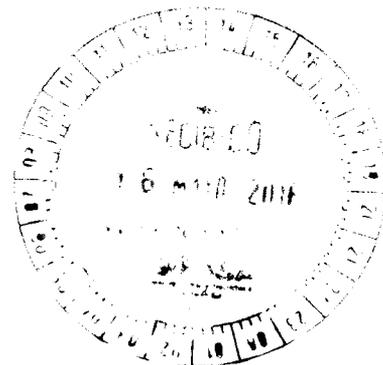
CUENTAS	31/03/2016	31/03/2015
Documentos a Pagar a Bcos. M/N Cte.	44.191.624.714	13.529.710.001
Documentos a Pagar Otros Financieros M/N Cte.	1.509.493.151	0
Intereses a Pagar a Bancos M/N Cte.	5.455.921.086	3.809.419.242
Intereses a Vencer M/N Cte.	(5.381.096.120)	(3.753.807.031)
Documentos a Pagar a Bcos. M/E Cte.	7.519.166.360	3.201.866.635
Intereses a Pagar a Bancos M/E Cte.	2.075.243.363	2.110.102.976
(-) Intereses a Vencer - BID M/E - CP	(1.610.092.179)	(1.375.171.316)
Banco Regional CDA M/E Cte.	(2.497.219.725)	(2.112.945.635)
Intereses a Cobrar por CDA Bco. Regional M/E Cte.	(381.659.212)	(130.738.449)
Intereses a Devengar por CDA M/E Cte. Bco. Regional	599.734.137	649.885.210
Banco Continental CDA M/E C/P	(3.745.829.587)	(1.598.249.985)
Intereses a Cobrar por CDA M/E C/P	(898.806.603)	(515.469.188)
(-) Intereses a Devengar por CDA M/E C/P	851.010.256	932.219.268
Bco. Familiar CDA M/E C/P	(1.248.604.244)	(532.749.467)
Intereses a Cobrar CDA Bco. Familiar M/E C/P	(190.616.487)	(54.386.850)
(-) Intereses a Dev. por CDA M/E C/P Familiar	283.668.212	310.738.158
Documentos a Pagar a Bcos. M/N No Cte.	35.330.466.196	39.043.774.238
Intereses a Pagar a Bancos M/N No Cte.	6.558.201.474	9.515.272.368
Intereses a Vencer M/N No Cte.	(6.203.667.417)	(9.147.543.765)
Documentos a Pagar a Bcos. M/E No Cte.	22.557.499.081	25.614.933.365
Intereses a Pagar a Bancos M/E No Cte.	2.897.043.259	4.235.200.533
Intereses a Vencer M/E No Cte.	(4.237.157.710)	(4.980.459.413)
Banco Continental C.D.A. M/E L/P	(11.237.488.762)	(12.785.987.214)
Intereses a Cobrar por C.D.A. M/E L/P	(1.285.002.282)	(2.235.964.536)
(-) Intereses a Devengar por C.D.A. M/E L/P	1.037.698.844	1.611.721.649
Bco. Familiar C.D.A. M/E L/P	(3.745.829.587)	(4.261.995.738)
Intereses a Cobrar por C.D.A. M/E L/P Familiar	(1.078.103.275)	(1.082.659.345)
(-) Intereses a Dev. C.D.A. Bco. Familiar M/E L/P	345.901.488	537.242.148
Banco Regional C.D.A. M/E L/P	(7.491.670.412)	(8.524.001.066)
Intereses a Cobrar C.D.A. M/E L/P Regional	(2.300.439.862)	(2.288.764.323)
(-) Intereses a Dev. C.D.A. M/E L/P Regional	743.473.000	1.146.223.346
Bonos a Pagar M/N	4.000.000.000	2.850.000.000
Intereses por Bonos a Pagar M/N Cte.	3.086.520.552	2.302.673.975
Intereses a Vencer por Bonos M/N Cte.	(3.016.917.820)	(2.266.306.854)
Tarjeta de Crédito-Bco. Continental Gs.	0	(1.148.863)
Bonos a Pagar M/N No Cte.	20.000.000.000	14.000.000.000
Intereses por Bonos a Pagar M/N No Cte.	6.710.000.008	5.713.986.314
Intereses a Vencer por Bonos M/N No Cte.	(6.376.643.843)	(5.463.972.616)
Banco Continental Cta. Cte. Sobregiro	0	252.910.702
Banco Regional Cta. Cte. Sobregiro	0	1.222.214.982
<b>TOTALES</b>	<b>102.825.820.054</b>	<b>69.477.773.456</b>

A - Deudas Financieras Cte.	50.601.539.854	18.830.767.511
B - Deudas Financieras No Cte.	52.224.280.200	50.647.005.945

 C.P. CRISTINA CORREA Contador General Electroban S.A.E.	 Lic. DIANA TREVISAN Gerente Administrativo-Financiero Electroban S.A.E.	 Lic. JAVIER JIMENEZ Síndico Titular	 DIEGO VARELA Presidente Electroban S.A.E.	 Ing. JORGE ACHON Director Vicepresidente Electroban S.A.E.
---	---	--	---	--



**NOTAS A LOS ESTADOS CONTABLES**  
CORRESPONDIENTE AL 31 DE MARZO 2016 Y 2015  
(EXPRESADAS EN GUARANÍES)



**NOTA 12: DEUDAS FISCALES**

Al 31 de Marzo de 2016 las Deudas Fiscales arrojaron la siguiente composición:

CUENTAS	31/03/2016	31/03/2015
Dirección Gral. Recaudaciones	399.440.795	1.965.806.524
IVA a Pagar	442.064.672	471.883.024
<b>TOTALES</b>	<b>841.505.467</b>	<b>2.437.689.548</b>

**NOTA 13: DEUDAS SOCIALES**

Al 31 de Marzo de 2016 las Deudas Sociales arrojaron la siguiente composición:

CUENTAS	31/03/2016	31/03/2015
Sueldos a Pagar	11.623.820	21.093.014
Comisiones a Pagar	629.235.384	518.190.079
Aguinaldo a Pagar	665.057.140	421.475.842
I.P.S. a Pagar	252.159.858	270.839.570
Indemnizaciones y Preavisos a Pagar	326.236.439	200.580.510
Descuentos a Funcionarios por Compras y Préstamos	141.540.415	113.644.404
<b>TOTALES</b>	<b>2.025.853.056</b>	<b>1.545.823.419</b>

**NOTA 14: OTROS PASIVOS**


Al 31 de Marzo de 2016 los Otros Pasivos arrojaron la siguiente composición:

CUENTAS	31/03/2016	31/03/2015
Fondos en Custodia	20.581.702	0
Préstamos de Directores M/E Cte.	0	74.179.246
Acreedores Varios	0	0
Anticipos de Clientes	0	1.434.000
Cobranzas de Terceros	765.064.085	0
Cobranzas de Terceros BNF	1.695.000	0
Deudas por Cartera Adquirida - CP001	28.680.000	119.453.759
Deudas por Cartera Adquirida - CARSA 003	0	138.874.480
Deudas por Cartera Adquirida - CARSA 004	0	0
Deudas por Cartera Adquirida - CARSA 005	1.746.840.459	0
<b>TOTALES</b>	<b>2.562.861.246</b>	<b>333.941.485</b>

 <b>C.P. CRISTINA CORREA</b> Contador General Electroban S.A.E.	 <b>Lic. DIANA TREVISAN</b> Gerente Administrativo-Financiero Electroban S.A.E.	 <b>Lic. JAVIER JIMENEZ</b> Síndico Titular	 <b>DIEGO VARELA</b> Presidente Electroban S.A.E.	 <b>Ing. JORGE ACHON</b> Director Vicepresidente Electroban S.A.E.
--	--	---	--	---



**NOTAS A LOS ESTADOS CONTABLES**  
CORRESPONDIENTE AL 31 DE MARZO 2016 Y 2015  
(EXPRESADAS EN GUARANÍES)



**NOTA 15: CUENTAS DE ORDEN DEUDORAS Y ACREEDORAS**

Al 31 de Marzo de 2016 las Cuentas de Orden que representaban el activo trasladado de "Documentos por Cobrar" de Electroban S.A.E. a un patrimonio autónomo y que tiene por finalidad procurar garantizar el cumplimiento de la obligación contraída por el Fideicomitente con los tenedores de los bonos o títulos de crédito emitidos en el mercado público de valores.

**NOTA 16: CODEUDORIA BANCARIA**



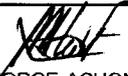
Electroban S.A.E. apoya a la empresa CREDIPLUS S.A. otorgando a favor de esta algunos y acotados avales bancarios que al 31 de Marzo de 2016 asciende a la suma de Gs 9.094.587.921 (Guaraníes novecientos noventa y cuatro millones quinientos ochenta y siete mil novecientos veintiuno) en los Bancos Amambay, GNB, Itaú, Bancop, Atlas, Interfisa, Finlatina con el objeto de desarrollar complementación y bases de clientes comunes con énfasis en el apoyo a microempresarios. A través de esta alianza estratégica entre ambas empresas Electroban S.A.E. obtendrá un alto beneficio por sinergia con clientes comunes sin generar un costo adicional a Electroban S.A.E.

**NOTA 17: COBERTURA CAMBIARIA**

La administración de la Sociedad ha adoptado como medida preventiva tendiente a reducir o anular el riesgo cambiario la realización de operaciones a través de instrumentos financieros, dado que las operaciones fueron concebidas y gestionadas para que tengan efecto compensatorio de los riesgos cambiarios, reconociendo directamente en el Patrimonio Neto el resultado de la Cobertura de riesgo de cambio que afectaran a los flujos de efectivo futuros.

En este sentido, se observa las coberturas realizadas en el Sistema Financiero Bancario a través de los Certificados de Depósito de Ahorro por U\$S 6.000.000.- (Dólares Americanos Seis millones) a 6 (seis) años de plazo específicamente para el desembolso del préstamo del Banco Interamericano de Desarrollo PR-L1073.

El saldo al 31 de Marzo de 2016 que se expone en el Patrimonio Neto es de Gs 603.424.095.


 C.P. CRISTINA CORREA Contador General Electroban S.A.E.	 Lic. DIANA TREVISAN Gerente Administrativo-Financiero Electroban S.A.E.	 Lic. JAVIER JIMENEZ Síndico Titular	 DIEGO VARELA Presidente Electroban S.A.E.	 Ing. JORGE ACHON Director Vicepresidente Electroban S.A.E.
--	--	---	--	---




**NOTAS A LOS ESTADOS CONTABLES**  
CORRESPONDIENTE AL 31 DE MARZO 2016 Y 2015  
(EXPRESADAS EN GUARANÍES)

**NOTA 18: HECHOS POSTERIORES AL CIERRE**

No existen otros hechos relevantes que deban informarse que tengan un impacto significativo sobre los Estados Financieros.



 C.P. CRISTINA CORREA Contador General Electroban S.A.E.	 Lic. DIANA TREVISAN Gerente Administrativo-Financiero Electroban S.A.E.	 Lic. JUAN CARLOS GIMENEZ Socio Titular	 DIEGO VARELA Presidente Electroban S.A.E.	 Ing. JORGE ACHON Director Vicepresidente Electroban S.A.E.
---	---	---	---	--



**BALANCE GENERAL**  
**AL 31 DE MARZO DE 2016 y 31 DE MARZO DE 2015**  
 (Expresado en Guaraníes)


**BIENES DE USO**

ANEXO A

Cuentas	VALORES DE ORIGEN					AMORTIZACIONES				NETO RESULTANTE
	INICIO DEL PERIODO	ALTAS DEL PERIODO	BAJAS DEL PERIODO	REVALUO DEL PERIODO	AL CIERRE DEL PERIODO	ACUMULADAS INICIO PERIOD.	ALTAS DEL PERIODO	BAJAS DEL PERIODO	ACUMULADAS CIERRE PERIODO	
MUEBLES Y UTILES	1.785.577.401	34.200.000	0	0	1.819.777.401	659.231.414	43.550.817	0	702.782.231	1.116.995.170
EQUIPOS DE OFICINA	185.875.463	0	0	0	185.875.463	132.067.916	7.989.166	0	140.057.082	45.818.381
RODADOS	5.454.596.514	0	0	0	5.454.596.514	3.393.989.793	213.236.391	0	3.607.226.184	1.847.370.330
INMUEBLES E INSTALACIONES	572.169.621	220.123.115	0	0	792.292.736	304.077.038	26.186.251	0	330.263.289	462.029.447
EQUIPOS DE INFORMATICA	3.370.969.386	112.888.288	0	0	3.483.857.674	2.121.101.093	146.615.124	0	2.267.716.217	1.216.141.457
CARTELES Y LETREROS	1.080.074.533	10.920.000	0	0	1.090.994.533	656.642.637	50.714.799	0	707.357.436	383.637.097
MEJORAS PROPIEDAD DE TERCEROS	1.474.534.707	30.150.909	0	0	1.504.685.616	837.347.598	70.707.452	0	908.055.050	596.630.566
LIBROS CONTABLES	145.691.361	0	0	0	145.691.361	80.097.435	0	0	80.097.435	65.593.926
SOFTWARE EN PROCESO	26.466.800	0	0	0	26.466.800	0	0	0	0	26.466.800
<b>TOTALES EJERC. ACTUAL</b>	<b>14.095.955.786</b>	<b>408.282.312</b>	<b>0</b>	<b>0</b>	<b>14.504.238.098</b>	<b>8.184.554.924</b>	<b>559.000.000</b>	<b>0</b>	<b>8.743.554.924</b>	<b>5.760.683.174</b>
<b>TOTALES EJERC. ANTERIOR</b>	<b>11.706.034.209</b>	<b>298.217.672</b>	<b>0</b>	<b>0</b>	<b>12.004.251.881</b>	<b>6.472.358.789</b>	<b>488.375.128</b>	<b>0</b>	<b>6.960.733.917</b>	<b>5.043.517.964</b>

 <b>C.P. CRISTINA CORREA</b> Contador General Electroban S.A.E.	 <b>Lic. DIANA TREVISAN</b> Gerente Administrativo-Financiero Electroban S.A.E.	 <b>Lic. JAVIER GIMENEZ</b> Síndico Titular	 <b>DIEGO VARELA</b> Presidente Electroban S.A.E.	 <b>Ing. JORGE ACHON</b> Director Vicepresidente Electroban S.A.E.
--	--	---	--	---

Ruta Mecl. Estigarribia N° 1114 esq. Pílarbata  
 Tel.: 021 519 3000 (RA) Fax: 021 503 834  
 info@electroban.com.py - Fernando de la Mora, Paraguay



BALANCE GENERAL AL 31 MARZO DE 2016 Y 2015



ACTIVOS INTANGIBLES  
(Expresado en Guaraníes)

ANEXO B

CUENTAS	VALORES DE ORIGEN				AMORTIZACIONES			NETO RESULTANTE	
	AL INICIO DEL PERIODO	AUMENTOS	DISMINUCION	AL CIERRE DEL PERIODO	ACUMULADOS AL INICIO DEL PERIODO	ALTAS DEL PERIODO	BAJAS		ACUMULADOS AL CIERRE DEL PERIODO
1- Registro de Marca	4.000.000	0	0	4.000.000	4.000.000	0	0	4.000.000	0
2- Llave de Negocio	3.409.091	0	0	3.409.091	1.136.364	0	0	1.136.364	2.272.727
<b>TOTALES EJERCICIO ACTUAL</b>	<b>7.409.091</b>	<b>0</b>	<b>-</b>	<b>7.409.091</b>	<b>5.136.364</b>	<b>0</b>	<b>0</b>	<b>5.136.364</b>	<b>2.272.727</b>
<b>TOTALES EJERCICIO ANTERIOR</b>	<b>7.409.091</b>	<b>-</b>	<b>0</b>	<b>7.409.091</b>	<b>4.000.000</b>	<b>-</b>	<b>0</b>	<b>4.000.000</b>	<b>3.409.091</b>

 <b>C.P. CRISTINA CORREA</b> Contador General Electroban S.A.E.	 <b>Lic. DIANA TREVISAN</b> Gerente Administrativo-Financiero Electroban S.A.E.	 <b>Lic. JAVIER JIMENEZ</b> Síndico Titular	 <b>DIEGO VARELA</b> Presidente Electroban S.A.E.	 <b>Ing. JORGE ACHON</b> Director Vicepresidente Electroban S.A.E.
--	--	---	--	---





**BALANCE GENERAL  
AL 31 DE MARZO DE 2016  
INVERSIONES, ACCIONES, DEBENTURES Y OTROS TITULOS EMITIDOS EN SERIE  
PARTICIPACION EN OTRAS SOCIEDADES  
(En guaraníes)**

ANEXO C

DENOMINACION Y CARACTERISTICA VALORES	DE LOS EMISOR	CLASE	VALOR NOMINAL UNITARIO	CANT.	VALOR NOMINAL TOTAL	VALOR PATRIMONIAL PROPORC.	VALOR DE LIBROS	VALOR DE COTIZACION	INFORMACION SOBRE EL EMISOR					
									% DE PARTICIPAC.	ACTIVIDAD PRINCIPAL	CAPITAL	S/ULTIMO BALANCE		
												RTADO.	PAT. NETO	
INVERSIONES TEMPORARIAS (DETALLAR)														
TOTAL EJERCICIO ACTUAL														
TOTAL EJERCICIO ANTERIOR														
CARSA		PREF.	1.000	604.220	604.220.000		604.220.000	604.220.000	2%	COBRANZAS	33.604.320.000	7.501.218.642	43.583.648.972	
CARSA		ORD	1.000	1.592.892	1.592.892.000		1.592.892.000	1.592.892.000	5%	COBRANZAS	33.604.000.620	7.501.218.642	43.583.648.972	
TOTAL EJERCICIO ACTUAL					2.197.112.000		2.197.112.000	2.197.112.000						
TOTAL EJERCICIO ANTERIOR					2.137.917.000		2.137.917.000	2.197.051.000						

 <b>C.P. CRISTINA CORREA</b> Contador General Electroban S.A.E.	 <b>Lic. DIANA TREVISAN</b> Gerente Administrativo-Financiero Electroban S.A.E.	 <b>Lic. JAVIER GIMENEZ</b> Síndico Titular	 <b>DIEGO VARELA</b> Presidente Electroban S.A.E.	 <b>Ing. JORGE ACHON</b> Director Vicepresidente Electroban S.A.E.
--	--	---	--	---

Ruta Mecl. Estigarribia N° 1114 esq. Pílanhuta  
 Tel.: 021 519 3000 (RA) Fax: 021 503 834  
 info@electroban.com.py - Fernando de la Mora, Paraguay



**BALANCE GENERAL**  
AL 31 DE MARZO DE 2016 y AL 31 DE MARZO DE 2015

(Expresado en Guaraníes)

ANEXO D

CUENTAS	VALOR DE COSTO	AMORTIZAC.	VALOR DE COTIZACION	VALOR REGISTRADO AÑO ACTUAL	VALOR REGISTRADO AÑO ANTERIOR
<b>INVERSIONES CORRIENTES</b>	<b>450.000.000</b>		<b>450.000.000</b>	<b>450.000.000</b>	<b>90.000.000</b>
Dividendos a Cobrar por Acciones - Compañía Administradora de Riesgos S.A	450.000.000	0	450.000.000	450.000.000	90.000.000
<b>INVERSIONES NO CORRIENTES</b>	<b>2.593.630.000</b>		<b>2.593.630.000</b>	<b>2.593.630.000</b>	<b>2.593.569.000</b>
Fondo para Futura Capitalización -CARSA	396.518.000		396.518.000	396.518.000	396.518.000
Acciones en Otras Empresas - Compañía Administradora de Riesgos	2.197.112.000		2.197.112.000	2.197.112.000	2.197.051.000
<b>TOTALES EJERCICIO</b>	<b>3.043.630.000</b>	<b>0</b>	<b>3.043.630.000</b>	<b>3.043.630.000</b>	<b>2.683.569.000</b>

 <b>C.P. CRISTINA CORREA</b> Contador General Electroban S.A.E.	 <b>Lic. DIANA TREVISAN</b> Gerente Administrativo-Financiero Electroban S.A.E.	 <b>Lic. JAVIERO SIMONEZ</b> Síndico Titular	 <b>DIEGO VARELA</b> Presidente Electroban S.A.E.	 <b>Ing. JORGE ACHON</b> Director Vicepresidente Electroban S.A.E.
--	--	--	--	---






**BALANCE GENERAL  
AL 31 DE MARZO DE 2016 Y 31 DE MARZO DE 2015  
PREVISIONES  
(Expresado en guaraníes)**

ANEXO E

RUBROS	SALDOS AL INICIO DEL EJERCICIO	AUMENTOS (*)	BAJAS (*)	SALDOS CIERRE AL 31/03/2016	SALDOS CIERRE AL 31/03/2015
DEDUCIDAS DEL ACTIVO (*)					
Previsiones (Nota 5)	0	4.747.190.521	0	4.747.190.521	1.987.982.884
<b>TOTAL</b>	<b>0</b>	<b>4.747.190.521</b>	<b>0</b>	<b>4.747.190.521</b>	<b>1.987.982.884</b>

 <b>C.P. CRISTINA CORREA</b> Contador General Electroban S.A.E.	<b>Lic. DIANA TREVISAN</b> Gerente Administrativo-Financiero Electroban S.A.E.	 <b>Lic. JAVIER RAMIREZ</b> Síndico Titular	 <b>DIÉGO VARELA</b> Presidente Electroban S.A.E.	 <b>Ing. JORGE ACHON</b> Director Vicepresidente Electroban S.A.E.
--	--	---	--	---





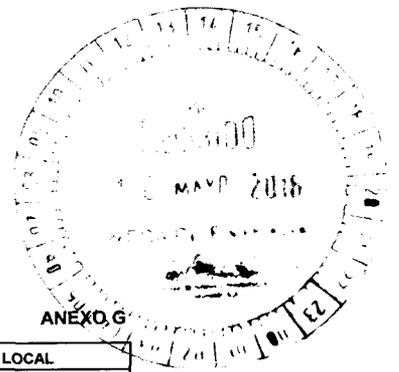
**BALANCE GENERAL**  
**AL 31 DE MARZO DE 2016 Y 31 DE MARZO DE 2015**  
**COSTO DE MERCADERIAS VENDIDAS Y SERVICIOS PRESTADOS**  
 (Expresado en Guaraníes)

ANEXO F

DETALLE	EJERCICIO		EJERCICIO	
	31/03/2016		31/03/2015	
<b>I. COSTO DE MERCADERIAS VENDIDAS</b>		<b>17.970.389.283</b>		<b>12.712.356.787</b>
Existencias al Comienzo del Período				
Mercaderías de reventa	27.169.409.906		19.059.891.648	
Compras y Costos de Producción del Ejercicio				
a) Compras	15.310.945.717		12.966.419.276	
Existencia al cierre del ejercicio				
Mercaderías de reventa	24.509.966.340		19.313.954.137	
<b>II. COSTO DE SERVICIOS PRESTADOS</b>		<b>0</b>		<b>0</b>
<b>COSTO DE MERCADERIAS VENDIDAS Y SERVICIOS PRESTADOS</b>		<b>17.970.389.283</b>		<b>12.712.356.787</b>

 C.P. CRISTINA CORREA Contador General Electroban S.A.E.	 Lic. DIANA TREVISAN Gerente Administrativo-Financiero Electroban S.A.E.	 Lic. DIEGO VARELA Síndico Titular Electroban S.A.E.	 DIEGO VARELA Presidente Electroban S.A.E.	 Ing. JORGE ACHÓN Director Vicepresidente Electroban S.A.E.
---	---	---	---	--





**BALANCE GENERAL**  
**AL 31 DE MARZO DE 2016 Y 2015**  
**ACTIVOS Y PASIVOS EN MONEDA EXTRANJERA**  
**(Expresado en Dólares y Guaranes)**

ANEXO G

DETALLE	MON.EXTRANJERA		CAMBIO VIGENTE	MONEDA LOCAL	
	CLASE	MONTO		31/03/2016	31/03/2015
<b>ACTIVO</b>		<b>30.438,04</b>		<b>171.023.738</b>	<b>460.455.808</b>
<b>ACTIVO CORRIENTE</b>					
<b>DISPONIBILIDADES (Nota 3)</b>		<b>6.729,04</b>		<b>37.808.794</b>	<b>94.202.644</b>
Bancos Cta. Cte. M/E	US\$	4.571,04	5.619	25.683.531	94.202.644
Caja USD	US\$	2.158,00	5.619	12.125.263	0
<b>CREDITOS (Nota 5)</b>		<b>23.709,00</b>		<b>133.214.944,00</b>	<b>350.357.897,00</b>
Anticipos a proveedores del exterior M/E	US\$	22.059,00	5.619	123.944.006	350.357.897
Otras Cuentas por cobrar Diversas	US\$	1.650,00	5.619	9.270.938	0
<b>OTROS CREDITOS (Nota 6)</b>		<b>0,00</b>		<b>0</b>	<b>15.895.267</b>
Anticipos a Rendir M/E	US\$	0,00	5.619	0	15.895.267
<b>Total del Activo Corriente</b>		<b>30.438</b>		<b>171.023.738</b>	<b>460.455.808</b>
<b>ACTIVO NO CORRIENTE</b>				<b>0</b>	<b>0</b>
<b>Total del Activo No Corriente</b>		<b>0</b>		<b>0</b>	<b>0</b>
<b>PASIVO</b>		<b>(301.206,89)</b>		<b>(1.577.567,386)</b>	<b>599.285.905</b>
<b>PASIVO CORRIENTE</b>					
<b>Deudas Comerciales (Nota 9)</b>		<b>55.151,90</b>		<b>317.517.624</b>	<b>1.516.470.124</b>
Proveedores Comerciales M/E	US\$	1.158,83	5.639	6.534.260	11.864.837
Cheques Diferidos Banco Continental M/E	US\$	0,00	5.639	0	400.018.920
Proveedores del Exterior M/E	US\$	49.106,90	5.639	276.897.604	1.104.586.367
Cheques Diferidos Bco. Regional - (M/E)	US\$	6.045,00	5.639	34.085.760	0
<b>Deudas de Bienes y Servicios (Nota 10)</b>		<b>122.781,73</b>		<b>692.325.657</b>	<b>335.466.215</b>
Proveedores de Bienes y Servicios M/E	US\$	122.781,73	5.639	692.325.657	335.466.215
Proveedores Varios de Bienes y Servicios M/E	US\$	20.000,00	5.639	112.773.400	0
<b>Deudas Financieras (Nota 11)</b>		<b>129.528,40</b>		<b>755.994.292</b>	<b>1.146.578.254</b>
Prestamos Bancarios US\$ BID - Cte.	US\$	1.333.499,98	5.639	7.519.166.360	3.201.866.635
Intereses Pagar s/ Prestamos US\$ BID - Cte.	US\$	368.037,74	5.639	2.075.243.363	2.110.102.976
(-) Intereses a vencer s/Prestamos US\$ BID - Cte.	US\$	(285.544,67)	5.639	(1.610.092.179)	(1.375.171.316)
Banco Regional CDA M/E Cte.	US\$	(444.444,00)	5.619	(2.497.219.725)	(2.112.945.635)
Banco Continental CDA M/E Cte.	US\$	(666.666,00)	5.619	(3.745.829.587)	(1.598.249.985)
Banco Familiar CDA M/E Cte.	US\$	(222.221,00)	5.619	(1.248.604.244)	(532.749.467)
Intereses a Cobrar C.D.A. Bco. Regional M/E	US\$	(67.926,00)	5.619	(381.659.212)	130.738.449
Intereses a Cobrar C.D.A. M/E Bco. Continental	US\$	(159.965,58)	5.619	(898.806.603)	(515.469.188)
Intereses a Cobrar C.D.A. M/E Bco. Familiar	US\$	(33.925,07)	5.619	(190.616.487)	(54.386.850)
(-) Intereses a Devengar por CDA M/E C/P Bco. Familiar	US\$	50.486,00	5.619	283.668.212	310.738.158
(-) Intereses a Devengar por CDA M/E C/P Bco. Regional	US\$	106.738,00	5.619	599.734.137	649.885.210
(-) Intereses a Devengar por CDA M/E C/P Bco. Continental	US\$	151.459,00	5.619	851.010.256	932.219.268
<b>Otros Pasivos (Nota 14)</b>		<b>3.650,10</b>		<b>20.581.702</b>	<b>74.179.246</b>
Prestamos de Directores M/E	US\$	0	5.639	0	74.179.246
Fondos en Custodia	US\$	3.650	5.639	20.581.702	0
<b>Total del Pasivo Corriente</b>		<b>311.112,13</b>		<b>1.786.419.276</b>	<b>3.072.693.839</b>
<b>PASIVO NO CORRIENTE</b>					
<b>Deudas de Bienes y Servicios (Nota 10)</b>		<b>76.275,00</b>		<b>430.089.555</b>	<b>541.102.659</b>
Proveedores de Bienes y Servicios M/E	US\$	76.275,00	5.639	430.089.555	541.102.659
<b>Deudas Financieras (Nota 11)</b>		<b>(688.593,00)</b>		<b>(3.794.076.216)</b>	<b>(3.014.510.593)</b>
Prestamos Bancarios US\$ BID - Cte.	US\$	4.000.499,95	5.639	22.557.499.081	25.614.933.365
Intereses Pagar s/ Prestamos US\$ BID - Cte.	US\$	513.781,31	5.639	2.897.043.259	4.235.200.533
(-) Intereses a vencer s/Prestamos US\$ BID - Cte.	US\$	(751.446,30)	5.639	(4.237.157.710)	(4.980.459.413)
Banco Continental CDA M/E No Cte.	US\$	(1.999.998,00)	5.619	(11.237.488.762)	(12.785.987.214)
Intereses por Cobrar C.D.A. M/E Bco. Continental No Cte.	US\$	(228.698,96)	5.619	(1.285.002.282)	(2.235.964.536)
(-) Intereses a Devengar por CDA M/E C/P Bco. Continental No Cte.	US\$	184.685,00	5.619	1.037.698.844	1.611.721.649
Banco Familiar CDA M/E No Cte.	US\$	(666.666,00)	5.619	(3.745.829.587)	(4.261.995.738)
Intereses por Cobrar C.D.A. M/E No Cte. Bco. Familiar	US\$	(191.876,00)	5.619	(1.078.103.275)	(1.082.659.345)
(-) Intereses a Devengar por CDA M/E No Cte. Bco. Familiar	US\$	61.562,00	5.619	345.901.488	537.242.148
Banco Regional CDA M/E No Cte.	US\$	(1.333.334,00)	5.619	(7.491.670.412)	(8.524.001.066)
Intereses por Cobrar C.D.A. M/E No Cte. Bco. Regional	US\$	(409.422,00)	5.619	(2.300.439.862)	(2.288.764.323)
(-) Intereses a Devengar por CDA M/E C/P Bco. Regional	US\$	132.320,00	5.619	743.473.000	1.146.223.346
<b>Total del Pasivo No Corriente</b>		<b>(612.318)</b>		<b>(3.363.986.661)</b>	<b>(2.473.407.934)</b>

 C.P. CRISTINA CORREA Contador General Electroban S.A.E.	 Lic. DIANA TREVISAN Gerente Administrativo-Financiero Electroban S.A.E.	 Lic. JUAN CARLOS RIVERA Síndico Titular	 DIEGO VARELA Presidente Electroban S.A.E.	 Ing. JORGE ACHON Director Vicepresidente Electroban S.A.E.
---	---	--	---	--



**BALANCE GENERAL INTERMEDIO**  
**AL 31 DE MARZO 2016 Y 31 DE MARZO 2015**  
**INFORMACION REQUERIDA SOBRE COSTOS Y GASTOS**  
**(Expresado en Guaraníes)**

ANEXO H

RUBROS	COSTOS DE			GASTOS DE			TOTAL	
	BIENES DE CAMBIO	BIENES DE USO	OTROS ACTIVOS	ADMINISTRACIÓN	COMERCIALIZACIÓN	OTROS GASTOS	31/03/2016	31/03/2015
Remuneraciones de Administradores, Directores, Síndicos y Consejo de Vigilancia.				154.374.999	207.853.746	0	362.228.745	301.125.556
Honorarios y Remuneraciones por Servicios				423.569.735	5.169.899.632	0	5.593.469.367	4.006.360.015
Beneficios al Personal				93.204.147	77.615.145	0	170.819.292	109.013.909
Sueldos y Jomales				1.706.984.749	1.807.712.841	0	3.514.697.590	2.631.868.205
Contribuciones Sociales				212.870.939	299.453.695	0	512.324.634	422.485.618
Gastos de Publicidad y Propaganda				3.015.000	38.377.957	0	41.392.957	93.795.640
Intereses, Multas y Recargos Impositivos				1.847.841	2.176.953	0	4.024.794	640.926
Impuestos, Tasas y Contribuciones Impuesto a la Renta				70.664.492	0	399.440.795	470.105.287	356.857.993
Intereses a Bancos e Instituciones Financieras				0	0	2.638.968.476	2.638.968.476	1.642.945.019
Diferencia de Cambio				0	0	0	0	0
Amortización de Bienes de Uso				0	0	559.000.000	559.000.000	488.375.128
Previsiones				0	0	4.792.190.521	4.792.190.521	4.737.601.504
Otros Gastos				2.739.423.438	2.020.692.589	662.747.243	5.422.863.269	3.615.369.933
<b>TOTALES EJERCICIO ACTUAL</b>	<b>0</b>	<b>0</b>	<b>0</b>	<b>5.405.955.340</b>	<b>9.623.782.558</b>	<b>9.052.347.035</b>	<b>24.082.084.932</b>	<b>0</b>
<b>TOTALES EJERCICIO ANTERIOR</b>	<b>0</b>	<b>0</b>	<b>0</b>	<b>4.313.000.132</b>	<b>6.499.168.211</b>	<b>7.594.171.114</b>	<b>0</b>	<b>18.406.439.446</b>

 <b>C.P. CRISTINA CORREA</b> Contador General Electroban S.A.E.	 <b>Lic. DIANA TREVISAN</b> Gerente Administrativo-Financiero Electroban S.A.E.	 <b>Lic. JAVIER GIMENEZ</b> Síndico Titular	 <b>DIEGO VARELA</b> Presidente Electroban S.A.E.	 <b>Ing. JORGE ACHON</b> Director Vicepresidente Electroban S.A.E.
--	--	---	--	---






**BALANCE GENERAL**  
**AL 31 DE MARZO DE 2016 y AL 31 DE MARZO DE 2015**  
**DATOS ESTADISTICOS**  
**(Expresado en Guaraníes)**

ANEXO I

INDICADORES ACTIVOS	ACUMULADO AL FIN DEL PERIODO	
	EJERCICIO ACTUAL	EJERCICIO ANTERIOR
Volumen de Ventas (En unidades)	36.346	42.190
Volumen de Ventas (En guaraníes)	40.651.370.351	29.401.767.528
Cantidad de Empleados y Obreros	1.164	855
Cantidad de Sucursales	42	40

<i>Const</i> C.P. CRISTINA CORREA Contador General Electroban S.A.E.	Lic. DIANA TREVISAN Gerente Administrativo-Financiero Electroban S.A.E.	Lic. JAVIER GOMEZ Sindicato de la Industria	DIEGO VARELA Presidente Electroban S.A.E.	Ing. JORGE ACHON Director Vicepresidente Electroban S.A.E.
---	---	--	---	--





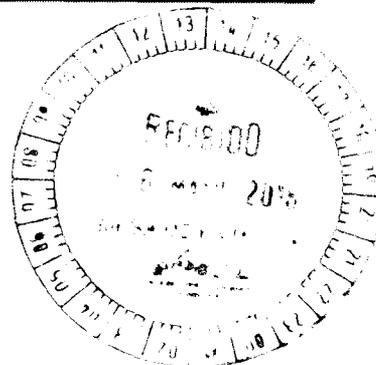
**BALANCE GENERAL**  
**AL 31 DE MARZO DE 2016 y AL 31 DE MARZO 2015**

**INDICES ECONOMICOS - FINANCIEROS**

**ANEXO J**

INDICES	31/03/2016	31/03/2015
LIQUIDEZ (1)	<b>1,91</b>	<b>1,22</b>
ENDEUDAMIENTO (2)	<b>2,33</b>	<b>1,77</b>
RENTABILIDAD (3) (Se calcula al final del ejercicio)	<b>N/A</b>	<b>N/A</b>
$\frac{(1) \text{ Activo Corriente}}{\text{Pasivo Corriente}}$	$\frac{(2) \text{ Total del Pasivo}}{\text{Patrimonio Neto}}$	$\frac{\text{Resultado antes del}}{(3) \text{ Impuesto. a la Renta}} \\ \text{Patrimonio Neto} \\ \text{Excluido el Resultado} \\ \text{del Periodo}$

 <b>C.P. CRISTINA CORREA</b> Contador General Electroban S.A.E.	 <b>Lic. DIANA TREVISAN</b> Gerente Administrativo-Financiero Electroban S.A.E.	 <b>Lic. JAVIER GOMEZ</b> Síndico Titular	 <b>DIEGO VARELA</b> Presidente Electroban S.A.E.	 <b>Ing. JORGE ACHON</b> Director Vicepresidente Electroban S.A.E.
--	--	---	--	---





## INFORME DEL SÍNDICO CORRESPONDIENTE A LOS ESTADOS CONTABLES AL 31/03/2016

Al Presidente, Directores y Accionistas de ELECTROBAN S.A.E.:

En mi carácter de Síndico Titular, fiscalicé la dirección y administración de ELECTROBAN S.A.E. durante el periodo comprendido entre el 01/01/2016 al 31/03/2016.

A tal efecto analicé conceptualmente el Balance General, el Estado de Resultados y Anexos.

Según lo expuesto precedentemente, en mi opinión, la actuación del Directorio se ajustó a la Ley y al Estatuto Social, y los mencionados Estados Contables exponen razonablemente las principales acciones y logros de la gestión de ELECTROBAN S.A.E. durante el periodo comprendido entre el 01/01/2016 al 31/03/2016.

  
**LIC. JAVIER GIMENEZ**  
**SINDICO TITULAR**




## Acta de Directorio N° 321

En la ciudad de Fernando de la Mora, República del Paraguay, a los 13 días del mes de Mayo del 2016, siendo las 10:00 (catorce horas), en su local sito en Ruta Mcal. Estigarribia N° 1114, se reúne el Directorio de ELECTROBAN S.A., compuesto por los Señores Directores: Diego Varela, Jorge Achón, y José Rivarola, a fin de tratar el siguiente orden del día:

\* Presentación del Balance General, Cuadro de Resultados y Anexos por el periodo comprendido entre el 01 de enero de 2016 al 31 de Marzo de 2016.

Se presenta el Balance General, el Cuadro de Resultados y los Anexos por el periodo comprendido entre el 01 de enero de 2016 al 31 de Marzo del 2016, el mismo es analizado y debatido por el Directorio, quien finalmente lo aprueba.

Sin otro comentario sobre el tema tratado se da por terminada la sesión siendo las 11:00 del mismo día y lugar.



ES COPIA FIEL DEL ORIGINAL  
QUE TENGO A LA VISTA CONSTE  
ELIZABETH TORRES MORENO  
NOTARIA PUBLICA  
Registro N° 88 - Talafax: 503 307  
Comisaría 126 - Cdb. de la Mora

